

# '19



Sendai  
City  
Fire  
Bureau

平成31年(令和元年)版  
仙台市消防概況

仙台市消防局



# 目 次

## 仙台市消防のあらまし

仙台市の地勢, 気象, 人口	1
仙台市消防局・消防署所等の配置	3
組織及び主な事務分掌	4
消防署所別面積, 人口及び世帯数	5
消防局及び消防署所等の所在地一覧	6

## 業務概要

消防予算	7
令和元年度当初予算の概要	7
主な事務事業の概要	8
過去4年間の歳出決算額	8
消防職員	9
職員の配置状況	9
職員研修の状況	9
広 報	10
主な広報活動	10
マスコットキャラクター	10
消防音楽隊	11
消防音楽隊の活動	11
警 防	13
警防業務の実施体制	13
消防隊の出場状況	13
消防隊の訓練実施状況	14
緊急消防援助隊	14
救 助	15
救助業務の実施体制	15
事故種別救助隊出場件数及び活動の状況	15
救助隊の訓練実施状況	15
国際消防救助隊 (IRT)	15
航空消防	16
航空消防業務の実施体制	16
消防ヘリコプターの災害種別出場状況	16
航空消防活動訓練の実施	16
救 急	17
救急業務の実施体制	17
救急出場件数及び搬送人員の状況	17
事故種別傷病程度別搬送人員	17

救急隊員に対する教育訓練	18
メディカルコントロールシステム整備	18
市民に対する応急手当の普及啓発	18
仙台市救急ステーション	19
PA連携(消防ポンプ車(Pumper)と救急車 (Ambulance)の連携)運用	20
応急手当協力事業所表示制度 (杜の都ハートエイド)	20
全国消防長会救急委員会	20
指 令	21
総合消防情報システム	21
通信設備	22
有線系統図	23
無線系統図	24
映像系システム系統図	25
火災予防	26
住宅防火対策	26
防火意識の普及啓発	26
火災調査	27
出火の状況及び火災による損害額	27
出火原因	27
主な出火原因	28
火災種別出火件数	28
防火管理・消防用設備等の規制	29
防火対象物の実態	29
立入検査	31
防火管理者	31
統括防火・防災管理者	31
防火対象物定期点検報告制度	33
ホテル・旅館等に係る表示制度	33
防災管理	34
防災管理の状況	34
防火管理講習等	35
防火管理に関する講習	35
防災管理及び自衛消防業務に関する講習	35
消防同意	36
消防同意の状況	36

危険物規制	38
危険物施設	38
石油コンビナート等特別防災区域の現況	38
火薬類取締	39
火薬類施設	39
立入検査	39
高圧ガス規制	40
高圧ガス事業所	40
立入検査	40
住民等の自主防災活動	41
地域の自主防災活動	41
仙台市地域防災リーダー	41
家庭を中心とした自主防災活動	41
少年・少女を中心とした自主防災活動	41
消防団	42
消防団の組織	42
消防団員の定員・現員	42
危機管理・防災	43
防災計画	43
危機対応組織	43
防災行政用無線	44
コミュニティ防災センター及び 簡易型防災資機材倉庫の整備	44
避難所・避難場所の整備	44
災害救助物資の備蓄	45
津波避難施設の整備	45
消防相互応援協定等	47
消防相互応援協定等の締結状況	47
防災に関する応援協定等	51
防災に関する応援協定等締結状況	51

## 統計資料

沿革	63
消防力の推移	70
消防職員	71
階級別・年齢別消防職員数	71
職員勤続年数構成表	72
職員の公務災害発生状況	73
職員の表彰	73
職員の資格取得状況	73
保有車両の配置状況	74
消防水利の状況	76

資機材の状況	77
泡消火薬剤等の備蓄状況	77
林野火災資機材の配置状況	78
消防資機材の配置状況	80
水防資機材及び水防工具類の配置状況	84
火災の発生状況	86
四季別出火件数	86
月別出火件数	86
曜日別出火件数	86
署所別火災件数	87
建物火災火元用途別出火件数	88
住宅火災の出火箇所別件数	89
中高層建築物の出火階数別出火件数	89
覚知方法別出火件数	89
初期消火器具等の使用状況	89
出火原因	90
放火火災の種別出火件数・損害状況	90
建物火災の用途別・出火原因別件数	90
車両火災の出火原因別件数	91
その他火災の出火原因別件数	91
火災防御活動状況	91
月別活動状況	91
放水火災の平均活動状況	91
救助活動の状況	92
各区・地区別活動状況	92
事故種別出場人員・活動人員	92
気象警報等及び非常配備の発令状況	93
月別気象警報等発表状況	93
月別津波警報等発表状況	93
月別非常配備発令状況	93
消防ヘリコプター及び離着陸場等の概要	94
消防ヘリコプターの諸元	94
主な装備	94
ヘリコプター離着陸場一覧	94
災害種別・出場状況	96
昭和23年以降の火災の状況	97
昭和23年以降の火災件数及び損害状況	97
昭和23年以降の原因別火災発生状況	98
救急隊数の推移	99
救急医療体制	99
初期救急医療機関	99
二次救急医療機関	99

三次救急医療機関	99	各区のコミュニティ防災センター及び 簡易型防災資機材倉庫一覧	120
救急告示医療機関数	99	風水害による主な被害状況	124
<b>救急活動状況</b>	<b>100</b>	<b>仙台市総合防災訓練参加状況</b>	<b>125</b>
事故種別出場件数及び搬送人員	100	参加状況一覧表 (自主防災・発災対応型訓練, 避難所運営訓練)	125
行政区別出場件数及び搬送人員	100	津波避難訓練 参加者数集計表	126
曜日別事故種別出場件数	100	<b>消 防 団</b>	<b>127</b>
時間帯別事故種別出場件数	101	年令及び階級別消防団員数	127
年令区分別事故種別搬送人員	101	消防団員の表彰	128
発生場所別搬送人員	101	消防団員の入退団状況	129
居住地別事故種別搬送人員	101	消防団員の勤続年数	129
医療機関別搬送人員	102	消防団員報酬額	129
東北自動車道における救急応援実施状況	102	消防分団別人員及び装備等の配置状況	130
救急隊別活動状況	103	<b>防災都市宣言</b>	
<b>搬送者に対する応急処置実施状況</b>	<b>104</b>	<b>東日本大震災への対応状況</b>	
全救急隊員による応急処置実施状況	104		
救急Ⅱ課程修了者による拡大応急処置実施状況	104		
救急救命士による救急救命処置実施状況	104		
<b>指令業務の状況</b>	<b>105</b>		
119番等月別受付状況	105		
各種出場指令	105		
<b>発足(昭和36年)以降の救急発生状況</b>	<b>106</b>		
<b>政令防火対象物の状況</b>	<b>107</b>		
中高層建築物の状況	107		
消防用設備等設置状況	108		
<b>予防関係事務処理状況</b>	<b>109</b>		
各種届出等事務処理状況	109		
消防用設備等着工届出等処理状況	109		
<b>危険物施設の状況</b>	<b>110</b>		
危険物保安監督者選任状況	110		
予防規程認可状況	110		
<b>危険物関係事務処理状況</b>	<b>111</b>		
危険物関係申請・届出状況	111		
<b>火薬類取締関係事務処理状況</b>	<b>112</b>		
火薬類取締関係申請・届出状況	112		
公安委員会通報・意見聴取状況	112		
<b>高圧ガス・液石ガス法関係事務処理状況</b>	<b>113</b>		
高圧ガス法関係申請・届出状況	113		
液石ガス法関係申請・届出状況	114		
ガス事業法届出状況	114		
<b>避難所・避難場所の概要</b>	<b>115</b>		
各区の指定避難所一覧	115		
<b>コミュニティ防災センターの概要</b>	<b>120</b>		



仙台市消防のあらまし

## →→→→→→→→→→ 仙台市の地勢, 気象, 人口 →→→→→→→→→→

### (1) 地 勢

仙台市は明治22年の市制施行以来、7回にわたって周辺市町村を編入し、現在の面積は786.30km<sup>2</sup>で、政令指定都市の中では浜松市・静岡市・札幌市・広島市・京都市・岡山市に次いで第7位の広さとなっています。

位置は宮城県のほぼ中央にあり、東は太平洋に面し、北は東から西に沿って、七ヶ浜町、多賀城市、利府町、富谷町、大和町、色麻町の各市町に境し、西は山形県に接し、南は東から西に向かって、名取市、村田町、川崎町に隣接しています。

市域の北端から西端にかけては、東北の脊梁と言われる奥羽山脈が走り、市域の最高地点を一角にもつ船形山（標高1,500m）をはじめ、標高1,000m級の山並が連なっています。その東には広い丘陵地が続き、その間を、七北田川、広瀬川、名取川が東流して太平洋に注ぎ、これら3河川の堆積によって形成された平野が、丘陵地の東側に広がっています。中流域には河岸台地や段丘が発達し、これらと丘陵地の一部は主として市街地、西部の山地と丘陵地は山林、東部の低地は主に農耕地となっています。

方 位	経 緯 度	地 名	距 離
東 端	141° 2' 48"	宮城野区港5丁目	東西 50.58km
西 端	140° 28' 10"	太白区秋保町馬場字岳山	
南 端	38° 10' 26"	若林区藤塚字須賀	南北 31.20km
北 端	38° 27' 18"	青葉区大倉字横川岳	

### (2) 気 象

太平洋に面した海洋性気候のために寒暖の差が少なく、また、冬に奥羽山脈を越して吹き付ける北西の風が乾いているために積雪が少ないのが特徴です。平年値で見ると、平均気温は12.4℃、月最高が8月の24.2℃、月最低が1月の1.6℃となっています。また、年間降水量は1,254.1mmで、5月から10月までの半年間で年間の約7割を占めています。

平成30年の年間平均気温は13.6℃で、年間降水量は1082.0mmでした。

### (3) 総人口

仙台市は、明治22年の市制施行以来、周辺市町村を編入しながら、戦時中などの一時的な減少を除けば、ほぼ一貫して人口を増加させてきました。とりわけ、東北の中核都市として確固たる地位を占めるに至った昭和40年代には著しい増加を示し、その後も着実に増加を続けて現在に至っています。

平成27年国勢調査における人口は1,053,717人で、前回調査（平成22年）と比較して7,731人、率にして0.7%の伸びとなっています。

また、仙台市の近年の人口動向の特徴として、自然増加数はゆるやかに下降しているものの、社会増加数が増加傾向となっており、その要因の1つとして東京圏や仙台都市圏への転出者数の大幅な減少があげられます。

#### (4) 年齢構造

人口年齢構造を、年齢（5歳階級）別の人口ピラミッド（平成27年10月1日現在、国勢調査結果による）で見ると、全体的には張り出しが少なく、30代後半と60代前半のピークが2つあるひょうたん型をしています。

また、10年前の平成17年の人口ピラミッドとの比較によって年齢構造の変化を見ると、近年における高齢社会を反映し、高齢人口が大幅に増加する傾向を見せています。

つぎに、年齢3区分別にみると、15歳未満の年少人口は13万4,906人、15～64歳の生産年齢人口は67万8,908人、65歳以上の老年人口は23万9,903人で、総人口に占める割合はそれぞれ12.8%、64.4%、22.8%となっています。前回調査に対する増減率を

みると、年少人口が5.7%の増加、生産年齢人口が3.5%の減少、老年人口が19.5%の増加となっています。

#### (5) 世帯

平成27年国勢調査における世帯数は499,668世帯で、前回調査と比較して34,408世帯、率にして7.4%増加しています。

また、1世帯当たりの人員は2.17人で、単身者世帯の増加などによって、年々世帯規模の縮小が進んでいます。

→→→→→→→→→→→→→→→→ 仙台市消防局・消防署所等の配置 →→→→→→→→→→→→→→→→

	消防局	1
	消防署	6
	分署	3
	出張所	17
	救急ステーション	
—	区・署境界線	
.....	署境界線	



※ 消防航空隊は仙台空港隣接地で業務を行っています。

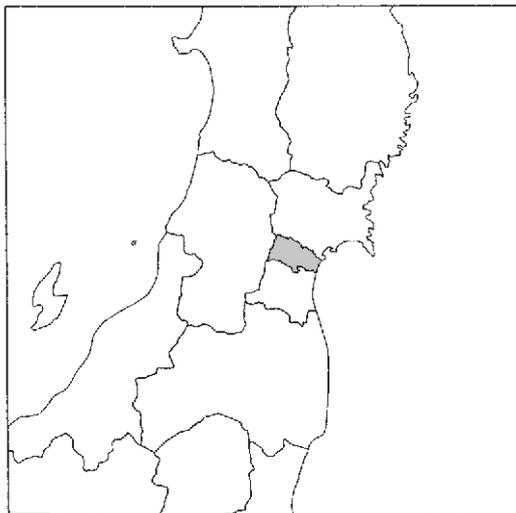


図-1 仙台市消防局・消防署所等の配置

(平成31年4月1日現在)

## 組織及び主な事務分掌

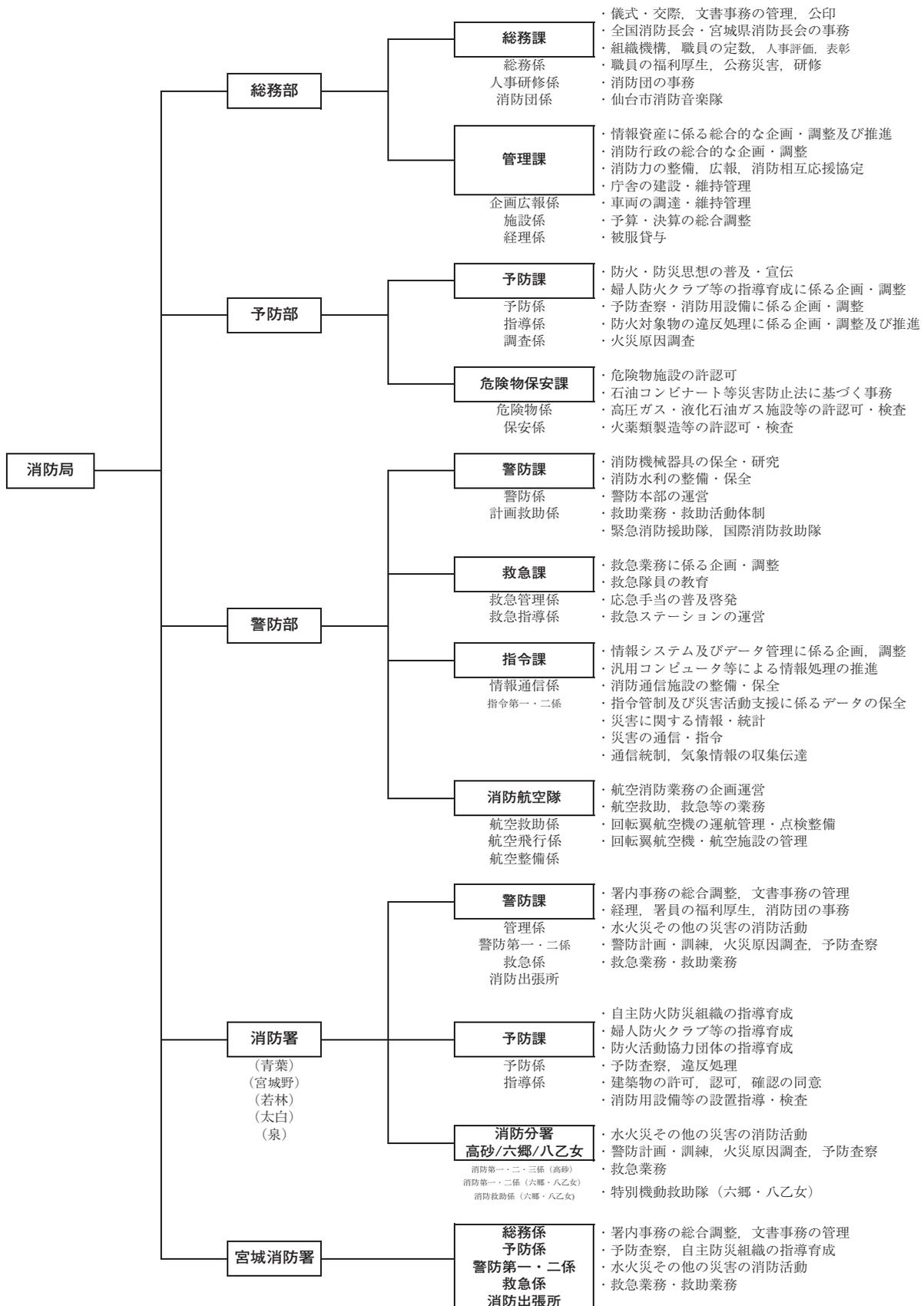


図-2 組織及び主な事務分掌

(平成31年4月1日現在)

消防署所別面積，人口及び世帯数

表－１ 消防署所別面積、人口及び世帯数 (平成31年4月1日現在)

区 分	面 積 (km <sup>2</sup> )	人 口 (人)	世帯数 (世帯)	人口密度 (人/km <sup>2</sup> )
青葉消防署合計	40	217,165	119,748	5,429
本 署	4	40,671	23,484	10,168
国 見	8	42,668	23,516	5,334
片 平	14	31,520	18,543	2,251
小 松 島	6	47,945	26,989	7,991
荒 巻	8	54,361	27,216	6,795
宮城野消防署合計	58	189,304	93,196	3,264
本 署	8	32,753	16,837	4,094
高 砂	28	51,503	23,960	1,839
岩 切	12	24,584	10,616	2,049
鶴 谷	6	43,773	21,448	7,296
原 町	4	36,691	20,335	9,173
若林消防署合計	51	135,722	66,407	2,661
本 署	25	66,748	31,652	2,670
六 郷	21	41,701	23,361	1,986
河 原 町	5	27,273	11,394	5,455
太白消防署合計	228	229,157	105,952	1,005
本 署	16	66,653	30,690	4,166
長 町	9	61,275	28,442	6,808
中 田	11	57,585	24,697	5,235
八 木 山	7	26,187	14,178	3,741
秋 保	144	4,100	1,935	28
茂 庭	41	13,357	6,010	326
泉消防署合計	147	213,180	95,062	1,450
本 署	13	57,182	26,696	4,399
八 乙 女	14	66,467	31,472	4,748
松 陵	7	26,828	12,064	3,833
高 森	14	28,100	11,228	2,007
根 白 石	99	34,603	13,602	350
宮城消防署合計	262	74,161	30,888	283
本 署	76	70,244	29,081	924
熊ヶ根	186	3,917	1,807	21
消 防 局 合 計	786	1,058,689	511,253	1,347

※署所面積は概数です。また、小数点以下を省略したため市域面積と一致しません。  
人口及び世帯数は平成31年4月1日現在の住民基本台帳に基づき算定しました。

→→→→→→→→→→→→ 消防局及び消防署所等の所在地一覧 →→→→→→→→→→→→

表-2 消防局及び消防署所等の所在地一覧 (平成31年4月1日現在)

区分	所在地	構造	建築年	面積 (㎡)		
				敷地	延べ	
消防局	青葉区堤通雨宮町2番15号	SRC,RC造8/1	S56	3,545.65	8,836.71	
						本署
青 葉	国見	青葉区国見三丁目11番19号	RC造一部S造2/0	H 8	1,336.59	788.14
	片平	青葉区片平一丁目5番13号	RC造一部S造2/0	S63	1,086.18	851.40
	小松島	青葉区小松島四丁目7番1号	RC造2/0	S55	4,704.80	466.64
	荒巻	青葉区川平三丁目3番48号	RC造一部S造2/0	H22	1,571.04	599.94
	本署	宮城野区苦竹三丁目6番1号	RC造一部S造3/0	S58	5,086.74	3,078.98
宮 城 野	高砂	宮城野区高砂一丁目30番地の15	RC造一部S造2/0	H11	3,068.11	1,574.03
	岩切	宮城野区岩切字三所南1番地の4	S造2/0	H27	1,465.07	752.28
	鶴谷	宮城野区鶴ヶ谷八丁目19番地の6	RC造2/0	H20	1,422.51	796.11
	原町	宮城野区原町一丁目3番54号	RC造3/0	H 6	898.00	743.71
	本署	若林区遠見塚二丁目25番20号	RC造4/0	H 4	2,929.22	3,066.58
若 林	六郷	若林区今泉字久保田東32番地の65	RC造4/0	H29	2,999.78	1,976.51
	河原町	若林区河原町一丁目2番1号	S造3/0	H21	881.48	1,246.56
	本署	太白区山田北前町15番1号	RC造一部S造4/0	H 1	4,155.42	2,845.75
太 白	長町	太白区大野田五丁目5番地の1	RC造一部S造2/0	H14	1,499.00	992.94
	中田	太白区中田四丁目14番5号	RC造2/0	H 7	1,316.83	796.74
	八木山	太白区八木山香澄町25番20号	RC造2/0	H25	1,459.65	749.91
	秋保	太白区秋保町湯向29番地の7	RC造2/0	H 5	2,573.60	559.38
	茂庭	太白区茂庭台四丁目1番34号	RC造一部S造2/0	H 6	1,011.01	486.07
	本署	泉区将監四丁目4番1号	RC造一部S造4/0	H12	12,018.31	3,949.17
泉	八乙女	泉区八乙女中央三丁目7番60号	RC造2/0	H22	1,539.02	1,430.46
	松陵	泉区松陵五丁目20番地の3	RC造一部S造1/0	H 3	1,400.81	400.30
	高森	泉区高森四丁目2番地の616	RC造一部S造2/0	H 5	2,335.30	513.98
	根白石	泉区小角字館前12番地の1	RC造一部S造2/0	H17	1,353.05	765.35
	本署	青葉区落合二丁目15番1号	RC造3/0	H 9	3,495.88	2,159.70
宮 城	熊ヶ根	青葉区熊ヶ根字町一番の五1番地の7	RC造一部S造2/0	H 4	1,500.00	520.57
救急 ステーション	太白区あすと長町一丁目1番1号	RC造2/0	H26	653.66	754.40	
消防航空隊	岩沼市空港西一丁目7番地	S造3/0	H30	4,299.65	2,258.73	

# 業務概要

## 消防予算

### (1) 令和元年度当初予算の概要

消防局の令和元年度当初予算額は142億2,142万円  
で、仙台市一般会計予算5,563億4,200万円に占める  
割合は2.6%となっています。

消防費の科目別内訳は、人件費、庁舎維持管理費、  
総合消防情報システム運用に要する経費等の消防費  
として118億89万円、団員報酬等、退職報償金、消  
防団施設等整備費の消防団費として5億9,314万円、

消防車両整備費、消防水利整備費、庁舎施設・設備  
整備費等の消防施設費として18億2,042万円、災害  
弱者の家具転倒防止事業費の防災対策費として590  
万円、水防用資機材整備費の水防費として106万円  
です。

また、消防費の性質別内訳は、人件費107億6,302  
万円、事業費34億5,840万円となっています。

表-3 年度当初予算の比較

区 分		30年度当初予算 (千円)	元年度当初予算 (千円)	対前年度比	
				金額 (千円)	割合 (%)
予算総額 (企業会計を除く)		840,067,383	873,318,698	33,251,315	104.0
一 般 会 計 総 額		539,032,000	556,342,000	17,310,000	103.2
消 防 費		15,912,267	14,221,427	△ 1,690,840	89.4
(対一般会計構成比)		3.0%	2.6%		
内 訳	消 防 費	11,763,635	11,800,896	37,261	100.3
	消 防 団 費	494,443	593,148	98,705	120.0
	消防施設費	3,647,327	1,820,420	△ 1,826,907	49.9
	防災対策費	5,813	5,902	89	101.5
	水 防 費	1,049	1,061	12	101.1

## (2) 主な事務事業の概要

令和元年度は、消防技術・知識の高度化と継承、救急需要対策の推進、火災被害の軽減に向けた更なる取り組み、消防団の充実強化に係るものを重点的に取り組むべきものとし、「躍動する杜の都・仙台市」

の安全・安心な魅力あるまちづくりに尽力するため、消防局運営の基本方針に掲げる「消防活動体制の充実」「救急業務実施体制の充実」「火災予防対策等の推進」「大規模災害等への対応」「業務執行体制の充実」の各種事業について、総合的に取り組みます。

表－４ 主な事務事業の概要

事業名	概要	事業費（千円）
消防活動体制の充実	署所整備・改修や車両更新による総合的な消防力の整備、複雑多様化する災害に対応するための指揮・安全管理体制の充実や活動能力の向上、円滑な通信・指令体制の確立、航空消防活動体制における能力の向上や円滑な運用、計画的な消防団の充実強化を推進し、迅速かつ効果的・効率的な消防活動を実施する。	2,279,597
救急業務実施体制の充実	救急隊増隊等の救急需要対策、専任救急隊員の感染防止、救急救命士の養成及び生涯教育の実施等によるメディカルコントロール体制の充実、医療機関との連携体制の構築等による救急搬送体制の整備、医師等による救急現場活動体制の充実、市民等への応急手当の普及啓発等を推進し、傷病者の救命率の向上を図る。また、全国救急隊員シンポジウム仙台大会を開催する。	199,114
火災予防対策等の推進	火災件数の更なる減少及び死傷者の低減に向け、市民協働の取り組みを推進するため、総合的な火災予防対策の充実強化に取り組む。また、危険物施設等からの重大事故防止に向け事業所等と連携した安全確保対策の取り組みを推進する。	78,353
大規模災害等への対応	東日本大震災の経験を踏まえ、大規模地震災害への災害対応力の充実を図る。また、風水害、土砂崩れ等による大規模な自然災害や大規模林野火災への対策に的確に対応できる体制の充実を図る。	275,672
業務執行体制の充実	より効果的・効率的な業務運営を図るとともに、消防職員として必要な知識及び技能のレベルアップと活力ある職場づくりを推進する。	53,669

## (3) 過去４年間の歳出決算額

表－５ 消防局歳出決算額（一般会計との比較）

年度別	一般会計（千円）	消防費（千円）	対一般会計構成比（％）
26	543,925,266	14,261,223	2.6
27	523,994,459	15,066,714	2.9
28	476,367,141	13,989,521	2.9
29	507,812,741	14,856,233	2.9

# 消防職員

## (1) 職員の配置状況

平成31年4月1日現在の消防職員数は、1,111人（消防学校入校中及び派遣等の職員57人を含む）となっており、配置状況は、消防局に212人、消防署に899人となっています。

勤務形態別配置状況は、交代制勤務者（警防部救急課、指令課及び消防航空隊、並びに消防署警防課及び消防分署）が871人、毎日勤務者が240人となっ

ております。

## (2) 職員研修の状況

消防職員の学校教育機関として、消防大学校（国）、消防学校（県）があります。

平成30年度は、消防大学校に9人、消防学校に88人の計97人の職員をそれぞれの教育目的に応じた研修科目に派遣し、知識・技術の向上を図りました。

表－6 職員の配置状況

（平成31年4月1日現在）

区分	計	消防局	青葉	宮城野	若林	太白	泉	宮城
消防司監	1	1						
消防正監	4	3	1					
消防監	9	3	1	1	1	1	1	1
消防司令長	72	25	9	9	8	10	6	5
消防司令	118	41	10	16	15	9	20	7
消防司令補	332	63	55	46	42	50	51	25
消防士長	284	29	53	46	35	58	40	23
消防副士長	5			2		1	1	1
消防士	276	38	52	48	32	44	39	23
その他の職員	10	9			1			
小計	1,111	212	181	168	134	173	158	85
再任用職員	45	7	7	7	6	6	6	6
合計	1,156	219	188	175	140	179	164	91

表－7 職員研修の状況

（平成30年度中）

区分	研修種別	対象者・資格等	日数	受講者数	
学校研修	消防大学校	幹部科（第55期）	消防司令	33日	1
		新任消防長・学校長科（第25期）	新任の消防長	9日	1
		救助科（第78期）	消防司令補以上で指導的立場の者等	35日	1
		予防科（第105期）	消防司令補以上で指導的立場の者等	36日	1
		緊急消防援助隊教育科 指揮隊長コース（第20回）	緊急消防援助隊の指揮支援部隊長等	9日	1
		緊急消防援助隊教育科 航空隊長コース（第18回）	消防司令補以上で管理指導的な者等	10日	1
		緊急消防援助隊教育科 高度救助・特別高度救助コース（第8回）	特別機動救助隊長等	10日	1
	宮城県消防学校	緊急消防援助隊教育科 NBCコース（第8回）	NBC災害担当者又は特別機動救助隊長等	15日	1
		女性活躍推進コース（第3回）	消防司令補又は消防士長の階級にある女性消防吏員	7日	1
		初任総合教育（第22期）	新たに消防職員に任命された者	180日	39
		救助科	初任総合教育の一環として訓練が必要な者	21日	1
		警防科（第7期）	消防司令補又は消防士長の階級にあり、警防業務に従事している者	10日	6
		予防査察科（第7期）	消防司令補又は消防士長の階級にあり、予防査察業務に従事している者	10日	5
		火災調査科（第9期）	消防司令補又は消防士長の階級にあり、火災調査業務に従事している者	10日	6
派遣研修	資格取得研修	危険物科（第5期）	消防司令補又は消防士長の階級にあり、予防業務に従事している者（警防隊含む）	5日	6
		初級幹部科（第34期）	消防司令補又は部隊等の管理を職務とする消防士長の階級にある者	10日	6
		救助隊員再教育	救助隊員として、1～5年間従事している者	10日	6
		救急救命士処置拡大講習（前期）	薬剤投与実施に係る認定を受けている救急救命士	5日	4
		救急救命士処置拡大講習（後期）	薬剤投与実施に係る認定を受けている救急救命士	5日	4
		救急救命士再教育講習	救急救命士の資格を有する者	4日	5
		2級小型船舶操縦士	関係職にある者	3日	6
		特殊小型船舶操縦士	〃	2日	1
		衛生管理者	〃	1日	6
		小型移動式クレーン	〃	3日	8
		クレーン玉掛け	〃	3日	8
		第1級陸上特殊無線技士	〃	9日	3
		潜水士	〃	1日	1
大型自動車免許	〃	34日	19		
中型自動車免許	〃	19日	18		
特別管理産業廃棄物管理責任者	〃	1日	2		
救急救命士	救急救命士養成研修	救急救命東京研修所等での研修に派遣を命ぜられた者	126日	7	
	救急救命士就業前病院実習	救急救命士の国家試験合格者で救急救命士の業務運用がされていない者	30日	9	
	救急救命士定期研修	救急救命士	2日	137	
	救急ステーション実習	〃	365日	74	

# →→→→→→→→→→ 廣 報 →→→→→→→→→→

## (1) 主な広報活動

市民との協働による消防防災行政を推進するため、市民の皆さんが知りたい情報、暮らしの安全に役立つ情報を提供して、消防防災行政への理解と協力が得られるよう、広報活動を実施しています。

主な広報活動としては、各種事業や行事等について市政記者クラブ等に対する資料の提供、ポスター、チラシ等の作成・配布、テレビ・ラジオ・インターネット等を通じた防火防災情報の発信などを行っています。

表-8 主な広報活動

(平成30年度中)

広報活動	件数
市政記者クラブ資料提供	31
取材等協力	50
市政だより（全市版）	13
フェイスブックによる情報発信	193

## (2) マスコットキャラクター



「火消しまさむね君」



「レスキューまさむね君」



「QQまさむね君」



「防災まさむね君」

※ 各まさむね君は「伊達家<sup>かはく</sup>伯記念會」の協力を得ております。

# 消防音楽隊

## 消防音楽隊の活動

仙台市消防音楽隊は、平成31年4月1日現在、隊長以下31名の隊員で編成されており、消防関係行事をはじめ各区民まつりなど仙台市の行事や、七夕まつりなどの伝統的行事にも出場しています。

また、カラーガード隊「グリーン・ジュエルズ SENDAI」による華やかな演技を取り入れた効果的な市政広報を行っております。

※平成31年4月1日現員数：隊長以下31名  
(音楽隊24名・カラーガード隊7名)

図-3 音楽隊構成図

(平成31年4月1日現在)

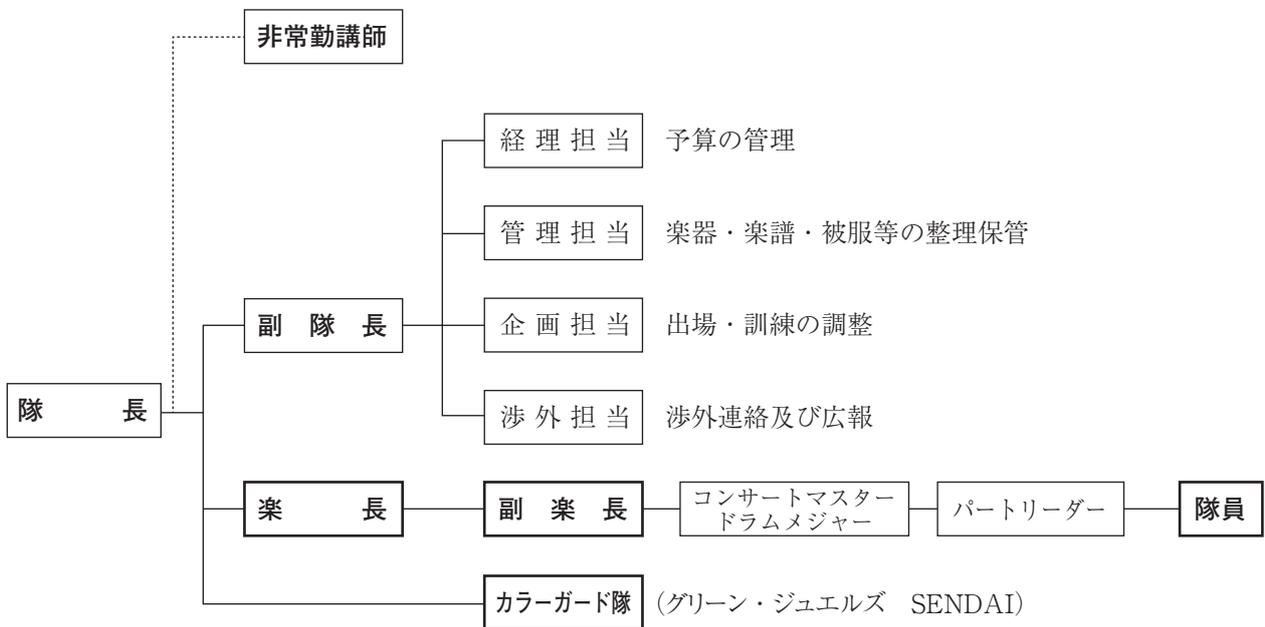
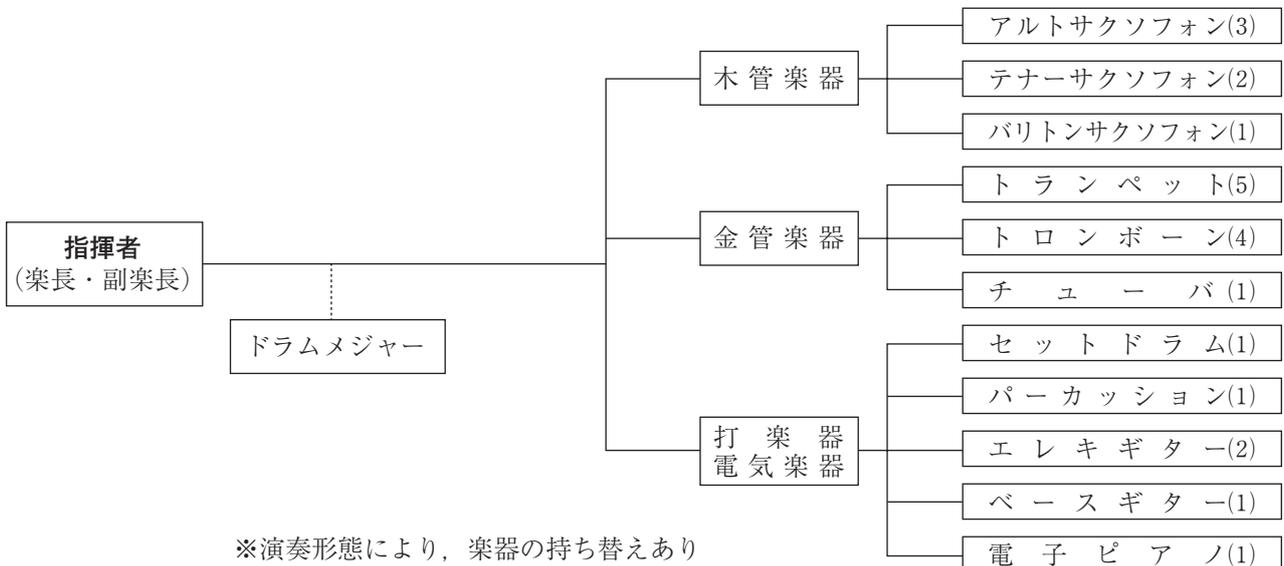


図-4 楽器編成図



※演奏形態により、楽器の持ち替えあり

表-9 出場状況及び訓練回数（過去5年間）

区 分	平成30年度	平成29年度	平成28年度	平成27年度	平成26年度
出 場 件 数	34 (14)	32 (22)	33 (20)	34 (15)	36 (14)
消防関係行事	19 (3)	14 (6)	14 (4)	18 (5)	20 (5)
市 関 係 行 事	14 (10)	18 (16)	18 (15)	15 (9)	15 (8)
その他の行事	1 (1)	0	1 (1)	1 (1)	1 (1)
訓 練 回 数	108 (115)	104 (133)	98 (114)	98 (89)	104 (86)
啓 発 対 象 者 数	214,053	114,789	100,299	133,910	180,460

※（ ）内の数字はカラーガード隊の出場・訓練回数。

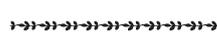
※平成26・30年度は、仙台市出身スポーツ選手の凱旋パレードへの出場を含み、啓発対象者が増大している。

表-10 楽器保有数

(平成31年4月1日現在)

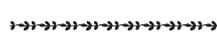
区 分	楽 器 名 称 (木管楽器・金管楽器)														
	ピ ッ コ ロ	フ ル ー ト	オ ー ボ エ	ク ラ リ ネ ット	バ ス ク ラ リ ネ ット	ソ プ ラ ノ サ ツ ク ス	ア ル ト サ ツ ク ス	テ ナ ー サ ツ ク ス	バ リ ト ン サ ツ ク ス	ト ラ ン ペ ット	コ ル ネ ット	ホ ル ン	ユ ー ホ ニ ユ ー ム	ト ロ ン ボ ー ン	チ ュ ー バ
演 奏 用	3	4	1	6	1	1	5	3	1	7	1	4	2	5	2
マーチング用												4	2		3

区 分	楽 器 名 称 (パーカッション)														
	シ ン バ ル	ド ラ ム セ ット	バ ス ド ラ ム	ス ネ ア ド ラ ム	テ ナ ー ク ォ ー ド	テ イ ン パ ニ	シ ロ フ ォ ン	ビ ブ ラ フ ォ ン	グ ロ ッ ケ ン	コ ン ガ	ボ ン ゴ	テ イ ン バ レ ス	エ レ キ ギ タ ー	エ レ キ ベ ー ス	電 子 ピ ア ノ
演 奏 用	2	1	1			1	1	1	2	1	1	1	2	1	1
マーチング用			4	2	2		1								



# 警

# 防



## (1) 警防業務の実施体制

本市の消防は、昭和23年11月に自治体消防として発足以来、火災を中心とした各種災害の教訓を活かしながら、施設、装備などのハード面から消防力の整備を図るとともに、それらを有効に活用するための訓練等により、的確な災害対応を実施することで安全・安心な市民生活の確保に努めてまいりました。

しかしながら、都市構造の変化や少子高齢化に代表される社会環境等の変化に伴い、災害事象も複雑多様化・大規模化しており、警防業務の広がりに加え、従来にも増して迅速的確な災害対応が求められております。

こうした背景の下、本市においては平成31年4月1日現在、各消防署（6署）に指揮隊及び警防隊を配置するとともに、各消防分署（3分署）及び消防出張所（17出張所）に警防隊を配置し、昼夜を問わず各種災害対応を実施しています。

## (2) 消防隊の出場状況

平成30年中における消防隊の出場件数は3,538件で、出場延人員は41,994人でした。その内訳は、火災出場（管外出場含む）が260件（出場人員6,667人）、火災以外の災害出場が3,278件（出場人員35,327人）となります。

表-11 災害種別の出場状況

(平成30年中)

区 分		出場件数	出場台数	出場人員	一件あたりの 出 場 台 数	一件あたりの 出 場 人 員
合 計		3,538	10,562	41,994	3.0	11.9
火 災	放 水	95	584	2,853	6.1	30.0
	非 放 水	159	759	3,706	4.8	23.3
	管 外	6	27	108	4.5	18.0
火 災 以 外	自 然 災 害	215	272	847	1.3	3.9
	救 助	408	2,115	7,260	5.2	17.8
	危 険 物 漏 洩	238	546	2,184	2.3	9.2
	ガ ス 漏 れ	25	205	820	8.2	32.8
	誤 報	144	1,117	4,468	7.8	31.0
	偽 報	30	95	380	3.2	12.7
	非 火 災 報	427	645	2,580	1.5	6.0
	P A 連 携	1,270	3,006	12,024	2.4	9.5
そ の 他	521	1,191	4,764	2.3	9.1	

表-12 消防隊の訓練実施状況

(単位：回) (平成30年度中)

区 分	指揮技術 訓 練	活動技術 訓 練	機器操作 訓 練	林野火災 訓 練	水防訓練	消防訓練	集団災害 訓 練	災害対応 訓 練	効果確認
合 計	318	6,732	7,592	23	32	197	36	419	97
青 葉	21	916	1,545	1	3	30	10	27	29
宮 城 野	64	855	1,106	2	3	5	5	21	24
若 林	58	1,158	1,110	4	3	12	-	44	9
太 白	98	1,647	1,961	9	3	27	3	103	19
泉	23	1,276	1,149	3	16	108	15	184	5
宮 城	39	660	603	1	4	13	3	30	11
消防航空隊	15	220	118	3	-	2	-	10	-

### (3) 消防隊の訓練実施状況

消防を取り巻く社会情勢の変化に伴い、火災はもとより、集団災害や特殊災害など、災害も複雑多様化し、従来の消防活動に加えて、新たな知識や資機材、消防戦術が必要とされています。このような変化に適切確実に対応し、災害による被害を軽減するため、社会情勢に即応した訓練を実施しています。

### (4) 緊急消防援助隊

緊急消防援助隊は、阪神・淡路大震災の教訓を踏まえて、国内で発生した地震等の大規模災害時における人命救助活動をより効果的かつ充実したものとするため、平成7年6月に発足しました。本市のこれまでの出動実績は、11件となっています。

平成23年3月11日に発生した東日本大震災では、全国の緊急消防援助隊が被災地に応援のために出動し、仙台市は、札幌市消防局、東京消防庁、北九州市消防局の航空隊と、神奈川県、三重県、島根県、熊本県の陸上隊の応援を受け、消火、救助、救急及び危険物排除等の災害に対応いただきました。

表-13 本市緊急消防援助隊の出場実績

件数	年	活動期間	災害の内容
1	10	H10. 9. 4 (1日)	岩手県内陸北部地震
2	12	H12. 4. 3~H12. 4.19 (17日)	北海道有珠山火山災害
3	15	H15. 9.26 (1日)	十勝沖地震
4		H15. 9.28~H15.10.11 (14日)	出光興産北海道製油所貯蔵タンク火災
5	16	H16. 7.14~H16. 7.15 (2日)	新潟・福島豪雨
6		H16.10.23~H16.10.28 (6日)	新潟県中越地震
7	19	H19. 7.16~H19. 7.23 (8日)	新潟県中越沖地震
8	20	H20. 6.14~H20. 6.18 (5日)	岩手・宮城内陸地震
9		H20. 7.24~H20. 7.24 (1日)	岩手県沿岸北部地震
10	28	H28. 8.31~H28. 9. 9 (10日)	平成28年台風第10号災害
11	30	H30. 9. 6~H30. 9.10 (5日)	北海道胆振東部地震

表-14 本市緊急消防援助隊の登録状況

(平成31年4月1日現在)

区分	登録隊数	登録人数
合計	51 (48)	212 (198)
指揮支援隊	3	15
宮城県大隊指揮隊	1	4
宮城県統合機動部隊指揮隊		
消火小隊	13	65
救助小隊	3	15
救急小隊	6	24
後方支援小隊	8	18
通信支援小隊	1	3
特殊災害小隊	7 (5)	28 (18)
特殊装備小隊	6	24
航空小隊	2	12

※1 ( )内は重複を除いた数

※2 宮城県統合機動部隊指揮隊は宮城県大隊指揮隊を兼ねる

# 救 助

## (1) 救助業務の実施体制

近年発生している多種多様な救助事案に的確に対応するため、平成19年4月に消防活動体制を再編し、人命の救助に関する専門的かつ高度な知識を持った特別機動救助隊（スーパーレスキュー仙台、2隊32名・特殊災害対応車（NBC車）1台・救助工作車Ⅲ型2台・特別高度工作車1台・水難救助車1台を運用）を青葉消防署と若林消防署に配置しました。その後、若林消防署配置隊を平成21年4月1日から若林消防署河原町分署へ、平成29年4月1日から若林消防署六郷分署へ配置替えしています。また、青葉消防署配置隊を平成22年11月1日から泉消防署八乙女分署へ配置替えしています。更に、各消防署（6署）に救助隊と消火隊の機能を併せ持つ特別消防隊（ファイヤーレスキュー、6隊96名・ポンプ付救助工作車6台・はしご自動車6台、大型水槽車6台を運用）を配置して、救助業務を実施しています。

## (2) 事故種別救助隊出場件数及び活動の状況

平成30年中における救助活動実施状況は、救助出場件数718件（対前年87件増）、救助活動件数384件（同26件増）、救助人員321人（同38人増）となっています。

## (3) 救助隊の訓練実施状況

各救助隊は人命の救助に関する専門的な教育を受けた隊員により、複雑多様化する火災・交通事故・水難事故・自然災害等のあらゆる災害現場において迅速かつ確実な人命救助活動及び消火活動を行うため、各種訓練を実施しています。

## (4) 国際消防救助隊（IRT）

仙台市は、昭和62年に国際消防救助隊協力都市となり、職員11名が国際消防救助隊員に登録されています。出動体制は協力都市で日付毎グループ化しており、本市の場合、毎月17日から20日までの間に消防庁長官から要請があったときに出動する体制となっています。

本市では、平成11年9月21日に発生した台湾地震へ4名、平成15年6月22日に発生したアルジェリア北部地震へ2名、平成29年9月20日に発生したメキシコ地震へ3名の隊員を日本救助チームの一員として派遣し、人命救助活動にあたりました。

表-16 救助隊の訓練実施状況

（平成30年中）

訓練内容	回数
体力練成訓練	1,837
ロープ基本・応用訓練	1,072
検索・救助訓練	1,996
各種救助器具取扱訓練	1,151
各種救助事象想定訓練	216
その他の訓練	1
合計	6,273

表-15 事故種別救助隊出場件数及び活動状況

（過去3年）

災害種別	出場件数			活動件数			救助人員			
	30年	29年	28年	30年	29年	28年	30年	29年	28年	
合計	718	631	566	384	358	334	321	283	247	
火災	建物	99	88	81	52	62	61	8	16	8
	建物以外	19	27	14	3	3	3	1		1
交通事故	112	125	97	68	75	65	74	82	71	
水難事故	22	15	17	18	11	16	20	11	13	
自然災害事故	1	4	2	1	3	2	1	5	2	
機械による事故	7	5	4	4	4	4	7	4	6	
建物等による事故	190	176	135	161	147	109	144	120	90	
ガス及び酸欠事故	24	12	22	8	3	8	4	2	3	
破裂事故										
その他の事故	244	179	194	69	50	66	62	43	247	



# 救 急

## (1) 救急業務の実施体制

救急業務は、昭和38年に法制化されて以来、年々その体制が整備され、現在では市民の生命、身体を守るうえで必要不可欠な行政サービスとして市民の生活に深く定着しています。

また、平成3年以降、救急救命士法の制定や高規格救急車の整備により救急業務の高度化が図られました。平成15年4月からは、市内4医療機関との連携によりメディカルコントロールシステムを導入しています。

平成31年4月1日現在、6署3分署13出張所1救急ステーションに26隊の救急隊（うち1隊は高度処置救急隊（ドクターカー））を設置しており、専任救急隊員214人（兼任救急隊員490人）と34台の高規格救急車（予備車8台を含む）で救急業務を実施しています。

## (2) 救急出場件数及び搬送人員の状況

平成30年中における救急業務の実施状況は、救急出場件数52,538件（対前年2,722件増、対前年比5.5%増）、搬送人員46,591人（対前年2,468人増、対前年比5.6%増）となっています。

これは、1日あたり約143.9件、約10.0分に1回の割合で救急隊が出場し、市民の約23.3人に1人が救急隊によって搬送されたこととなります。

## (3) 事故種別傷病程度別搬送人員

平成30年中の搬送人員46,591人の傷病程度別の状況をみると、死亡、重症、中等症が全体の62.4%、軽症の割合は37.6%となっています。

表-20 救急隊の配置状況 （平成31年4月1日現在）

署名称	救急隊数	救急隊設置署所
消防局	2隊	救急ステーション（うち1隊は高度処置救急隊）
青葉消防署	6隊	本署2隊、国見出張所、片平出張所2隊、荒巻出張所
宮城野消防署	5隊	本署、高砂分署、岩切出張所、鶴谷出張所、原町出張所
若林消防署	3隊	本署、六郷分署、河原町出張所
太白消防署	5隊	本署、長町出張所、中田出張所、八木山出張所、秋保出張所
泉消防署	3隊	本署、八乙女分署、根白石出張所
宮城消防署	2隊	本署、熊ヶ根出張所
合計	26隊	

表-21 救急隊員数等 （平成31年4月1日現在）

救急隊員数	専任救急隊員	214
	兼任救急隊員	490
	計（人）	704
救急隊員有資格者の内訳	救急科（250時間）修了者	543
	救急科救急標準課程（250時間）修了者	282
	救急Ⅰ課程（135時間）及び救急Ⅱ課程（115時間）修了者	44
	救急Ⅰ課程（135時間）のみ修了者	9
	計（人）	878
救急救命士配置状況	救急救命士有資格者（就業前実習未修了者除く）（人）	166
	各救急隊	119
	指令課	7
	救急課（救急ステーション救急隊を除く）	8
	その他（研修所派遣、各署日勤等）	32
計（人）	166	
救急車配置状況	各救急隊	25
	高度処置救急隊（ドクターカー）	1
	予備車（本署、救急ステーション及び管理課に各1台配置）	8
	計（台）	34

#### (4) 救急隊員に対する教育訓練

救急救命士が技術の維持と新しい知識の習得を図るため、医師による講義、シミュレーション実習、救急車同乗実習や病院実習などの生涯教育を平常勤務と切り離れた教育システムの中で毎年組織的に実施しています。

また、救急救命士が行える処置範囲は、飛躍的に拡大しており、①気管内チューブによる気道確保（気管挿管）、②アドレナリン（強心剤）の投与、③自己注射が可能なアドレナリン製剤の条件付き投与の他、平成26年には、④心肺機能停止前の重度傷病者に対する静脈路確保及び輸液、⑤血糖測定とブドウ糖溶液の投与の2処置が更に追加され、これらの拡大処置を実施できる認定救命士を早期に養成するための特別教育を受講させるなど救急業務の高度化に対応するための取り組みも実施しています。

その他、救急救命士の業務との連携を図るため、救急救命士以外の救急隊員にも定期的な教育訓練を実施しています。

#### (5) メディカルコントロールシステム整備

平成15年4月から、市内4医療機関と連携し、メディカルコントロールシステムを運用しています。

#### (6) 市民に対する応急手当の普及啓発

市民の救命率向上を図るためには、救急隊が現場に到着するまでの間に、心肺機能停止（C P A）状態で倒れた人に対して、その場に居合わせた市民が心肺蘇生法を施すこと（バイスタンダーC P R）が極めて重要です。

仙台市では、平成16年度を初年度として市民20万人（5人に1人）の受講を目標とし、平成19年度に達成したところですが、その後もこれまでの取り組みを継承し、引続き毎年度2万人以上の受講を目標として、胸骨圧迫、人工呼吸及び自動体外式除細動器（A E D）の取扱いを主とした救命講習会を開催し、市民に対する応急手当の普及啓発を積極的に進めています。

平成24年度から、より気軽に応急手当が学べる「救命入門コース（90分）」、平成29年度には、主に小学校上学年を対象とした「救命入門コース（45分）」を設けています。

表-22 救急出場件数及び搬送人員の推移

区分	仙 台 市				全 国			
	出場件数	指数	搬送人員数	指数	出場件数	指数	搬送人員数	指数
平成17	39,193	100	35,706	100	5,280,428	100	4,958,363	100
平成18	38,787	99	35,003	98	5,240,478	99	4,895,328	99
平成19	39,464	101	35,548	100	5,293,403	100	4,905,585	99
平成20	37,512	96	33,415	94	5,100,370	97	4,681,447	94
平成21	37,863	97	33,140	93	5,125,936	97	4,686,045	95
平成22	42,052	107	36,312	102	5,467,620	104	4,982,512	100
平成23	46,394	118	40,086	112	5,711,102	108	5,185,313	105
平成24	45,226	115	38,688	108	5,805,701	110	5,252,827	106
平成25	45,671	117	39,511	111	5,918,939	112	5,348,623	108
平成26	47,184	120	40,813	114	5,988,377	113	5,408,635	109
平成27	48,065	123	41,371	116	6,054,815	115	5,478,370	110
平成28	48,363	123	42,701	120	6,210,082	118	5,620,889	113
平成29	49,816	127	44,123	124	6,342,096	120	5,735,915	116
平成30	52,538	134	46,591	130	6,605,166	125	5,960,202	120

※ 平成30年の全国値は速報値

また、応急手当について学べるホームページの開設や緊急時にも使えるスマートフォン用のアプリケーション「救命ナビ」（平成29年4月に病気やけがの緊急度を自ら判定できる機能「救急受診ガイド」を追加したほか、宮城県の#7119運用開始に伴い平成30年3月には「救急電話相談」を追加した）を公開するなど、応急手当の裾野の拡大に取り組んでいます。

## (7) 仙台市救急ステーション

仙台市救急ステーションは、①ドクターカー運用の拠点としての機能、②間接的メディカルコントロール（事後検証、救急隊員教育、症例検討会）の拠点施設としての機能、③救急業務の高度化に適確に対応するため、救急業務全般を統括的に指導する救急課直轄の救急隊の活動拠点としての機能、これら3つの機能を併せ持つ施設です。

表-23 事故種別傷病程度別搬送人員

(平成30年中)

区分	計	死亡	重症	中等症	軽症	その他
急病	30,638	379	2,584	16,373	11,302	
転院搬送	5,666	1	1,179	4,165	321	
一般負傷	6,008	19	483	2,307	3,197	2
交通	3,143	7	93	881	2,162	
その他	1,136	30	73	517	516	
計	46,591	436	4,412	24,243	17,498	2



表-24 救急隊員に対する教育訓練の実績

(平成30年中)

教育訓練項目	人員(回数)
救急救命士養成(養成研修派遣)	7
宮城県消防学校救急救命士再教育講習派遣	6
宮城県消防学校救急科派遣	0
宮城県消防学校初任総合教育(救急科)	39
救急救命士継続教育プログラム(生涯教育)	137(2回)
救急ステーション実習(生涯教育・1ヵ月)	74
救急救命士就業前病院実習	9
東北救急医学会救急隊員部会(山形市)	20
日本臨床救急医学会(名古屋市)	4
全国救急隊員シンポジウム(高松市)	12
宮城県救急医療研究会(大河原町)	23
救急隊員研修会(活動研究会)	48
救急技術訓練	853(32回)
気管挿管病院実習	9
薬剤投与病院実習	9
宮城県消防学校救急救命士処置拡大講習	8

表-25 メディカルコントロールシステム整備

医療機関名	業務内容
東北大学病院	①指示, 指導・助言 ②事後検証(メディカルディレクター)
仙台市立病院	①指示, 指導・助言 ②病院実習 ③事後検証(メディカルコントロール・メイン)
仙台医療センター	①指示, 指導・助言 ②事後検証(メディカルコントロール・サブ)
仙台オープン病院	①指示, 指導・助言 ②事後検証(メディカルコントロール・サブ)

### (8) PA連携（消防ポンプ車（Pumper）と救急車（Ambulance）の連携）運用

平成18年6月から、心肺機能停止傷病者が発生した場合に、救急車に加え最寄の消防署所から自動体外式除細動器（AED）などの救急資器材を積載した消防車等も出場させるPA連携を運用しています。

消防隊員等が早期に救命処置を行い、到着した救急隊の救急救命士が処置を引き継ぐことにより、救命率の一層の向上が期待されます。

### (9) 応急手当協力事業所表示制度（杜の都ハートエイド）

平成21年9月9日の「救急の日」から、自動体外式除細動器（AED）を設置するとともに、応急手当を行うことができる人を配置し、応急手当に協力する意向を有する事業所等に対して「応急手当協力事業所」である旨の証票及びステッカーを交付し、広く市民に周知しています。

平成31年4月1日現在の登録事業所施設数は、1,191施設となっています。

### (10) 全国消防長会救急委員会

平成29年4月から仙台市消防局長が全国53都市の消防長等で構成される全国消防長会救急委員会の委員長に委嘱されました。救急委員会では、救急関係法制事案の措置推進に関することや救急業務の制度及び体制の調査研究に関することなど、救急業務の諸問題の解決に向けた審議等を行っています。

表-26 救命講習の実施状況

（単位：人）

区分	平成6~平成20	平成21年	平成22年	平成23年	平成24年	平成25年	平成26年	平成27年	平成28年	平成29年	平成30年	累計
普通救命講習	214,928	22,038	20,151	15,283	20,651	18,864	21,698	20,858	21,188	21,446	21,543	418,648
上級救命講習	10,131	507	625	540	639	583	603	697	648	616	681	16,270
応急手当普及員講習	3,254	251	185	195	227	189	188	227	213	209	207	5,345
救命入門コース	-	-	-	-	1,647	3,947	4,482	3,972	4,947	4,285	4,601	27,881
合計	228,313	22,796	20,961	16,018	23,164	23,583	26,971	25,754	26,996	26,556	27,032	468,144

※「救命入門コース」は平成24年から

# →→→→→→→→→→→→→→→→ 指 令 →→→→→→→→→→→→→→→→

## (1) 総合消防情報システム

仙台市では災害情報を収集伝達し処理する能力を高め、災害による被害の軽減を図るため、先端技術

を用いた「仙台市総合消防情報システム」を整備しています。

表-27 総合消防情報システムの構成

(平成31年4月1日現在)

区分	システム名称		機 能
指令系	指令管制システム	指令サブシステム	119番の受信から出場指令に至る一連の業務を支援する。
		A V M サブシステム	車両に搭載し、現場までのナビゲーション、動態管理、各種支援情報の閲覧等、出場車両の活動を支援する。
		署隊本部支援サブシステム	署隊本部運用・署落とし運用における、各消防署の指令業務を支援する。
		関係機関連絡サブシステム	出場指令に基づく、消防団、その他関係機関への事案情報の連絡を支援する。
業務系	警防・救急システム	警防サブシステム	警防活動に係る活動報告、統計資料作成等の業務を支援する。
		救急サブシステム	救急活動に係る活動報告、統計資料作成等の業務を支援する。
		警防活動支援サブシステム	警防活動における出場先での各種台帳情報の参照、活動報告の入力等を支援する。
		救急活動支援サブシステム	救急活動における出場先での各種台帳情報の参照、活動報告の入力等を支援する。
	予防システム	予防サブシステム	査察結果の入力、各種統計資料作成等の業務を支援する。
		危険物保安サブシステム	危険物に係る査察結果の入力、各種統計資料作成等の業務を支援する。
	総務・管理システム	総務サブシステム	職員の勤怠管理、消防団の管理業務を支援する。
		管理サブシステム	被服管理、車両管理等の業務を支援する。
	消防GISシステム	地図管理サブシステム	仙台市が管理する消防地図をベースとして、各種台帳情報との連携を支援する。
		地図解析サブシステム	仙台市が管理する消防地図と各種台帳情報に基づく、解析・作図等を支援する。
	共通システム		利用者管理、帳票管理、メール送信、ウイルス対策等、各システムにおいて共通して利用する基盤的機能を提供する。
映像系	高所監視カメラ設備	高所監視カメラに係る設備	
	ヘリコプターTV電送設備	ヘリコプターテレビ電送に係る設備	
ネットワーク	消防救急無線設備	消防救急無線に係る設備	
	多重無線設備	多重無線に係る設備	
	衛星地球局設備	衛星地球局に係る設備	

## (2) 通信設備

表-28 通信設備の構成

(平成31年4月1日現在)

津波情報伝達システム	防災行政用無線操作卓		1式	
	防災行政用無線親局設備		1式	
	地図表示盤		1式	
	屋外拡声装置		79基	
無線電話設備	固定局 (多重マイクロ)	消防系	7.5GHz	10局
	基地局	消防系	150MHz10W・5W	1局
			260MHz	12局
	携帯基地局	ヘリテレ系	400MHz10W	(1局)
	携帯局	消防系	150MHz1W	2局
			400MHz1W	271局
		ヘリテレ系	15GHz 5W	2局
			400MHz5W・1W	(6局)
	陸上移動局	消防系	150MHz5W	16局
			260MHz	488局
			400MHz1W	208局
	航空局	航空系	130MHz25W (固定型)	1局
130MHz1.5W (携帯型)			3局	
130MHz10W (携帯型)			2局	
航空機局	航空系	130MHz25W	2局	
光伝送設備	光伝送路終端装置		1式	
	光画像伝送装置		1式	
	光ファイバーケーブル線路		1区間	
気象・地震観測設備	気象観測設備		3式	
	気象テレメータ設備		3式	
	雨量計		15式	
その他のシステム	災害現場画像情報送信システム		2式	
	河川・流域総合情報システム端末装置		1式	
	気象情報受信用端末(～気象台)		2式	
	総合防災情報システム端末装置(～総務省消防庁)		2式	
	災害情報提供システム(杜の都防災メール)		1式	
主要回線等の数	INS119番回線		20回線40チャンネル	
	音声指令回線		47回線	
	データ指令回線		29回線	
	メール119用回線		1回線	
	病院専用回線		16回線	
	自動応答装置(火災等の問い合わせ用)		20回線	

図-5 有線系統図

(平成31年4月1日現在)

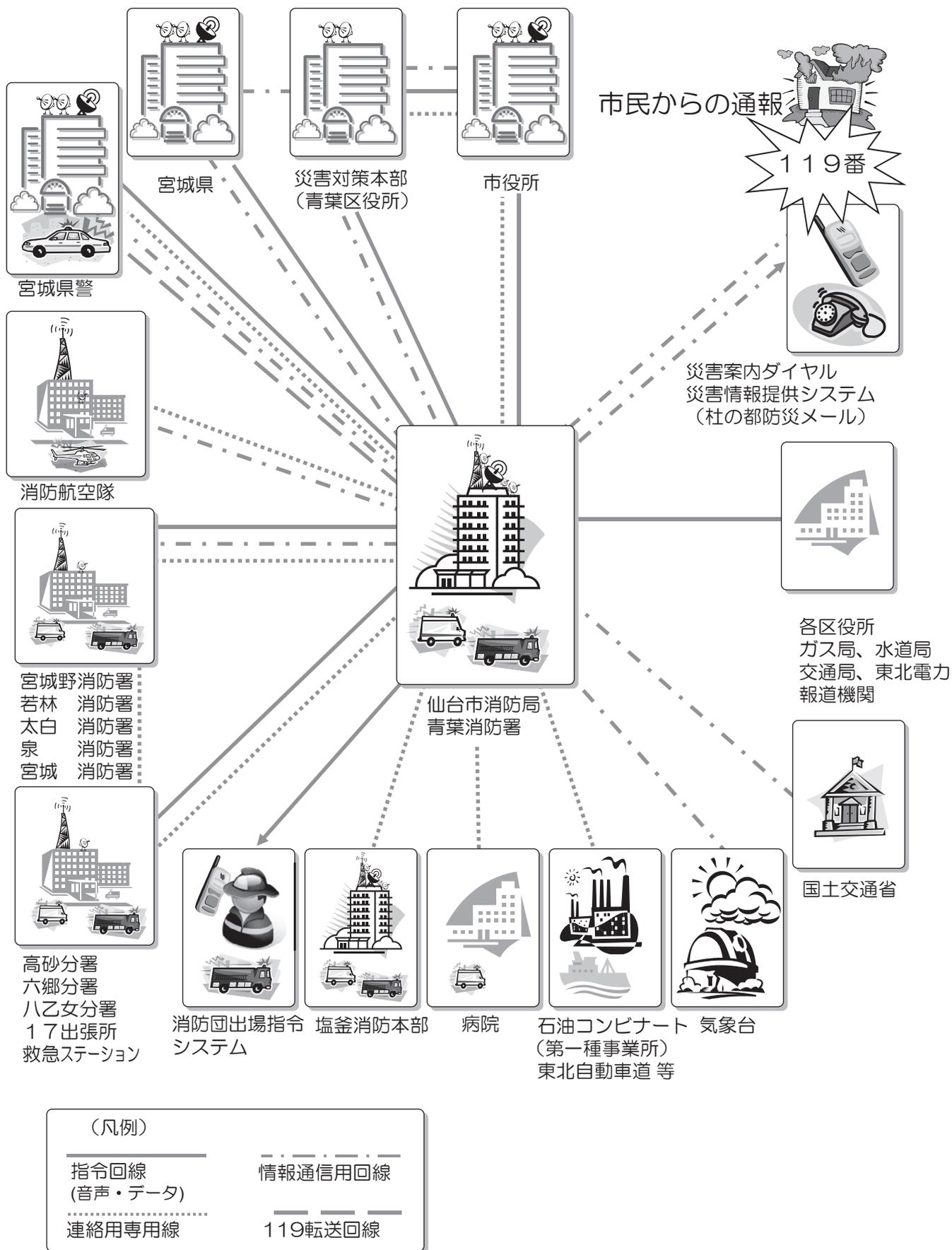


図-6 無線系統図

(平成31年4月1日現在)

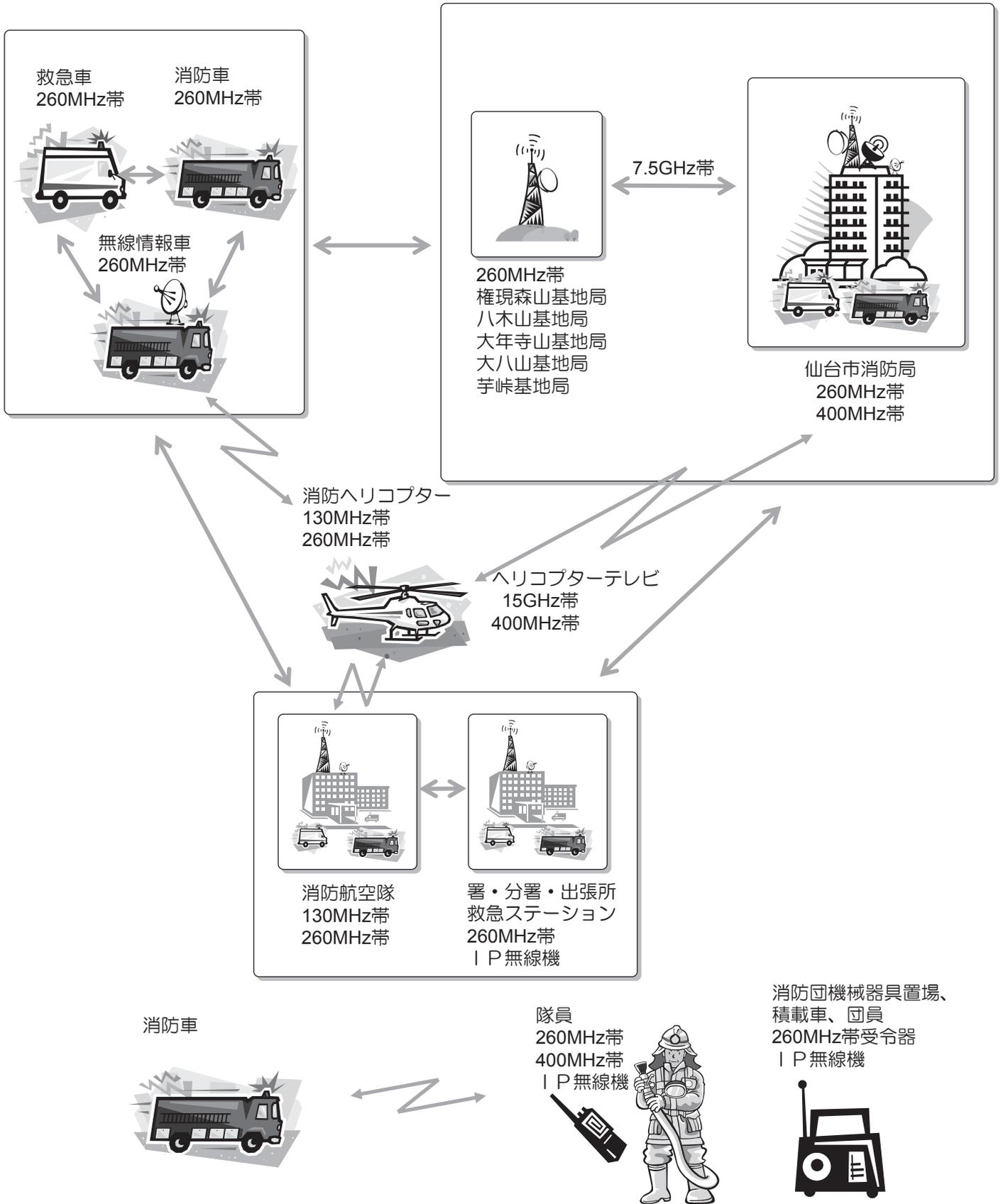
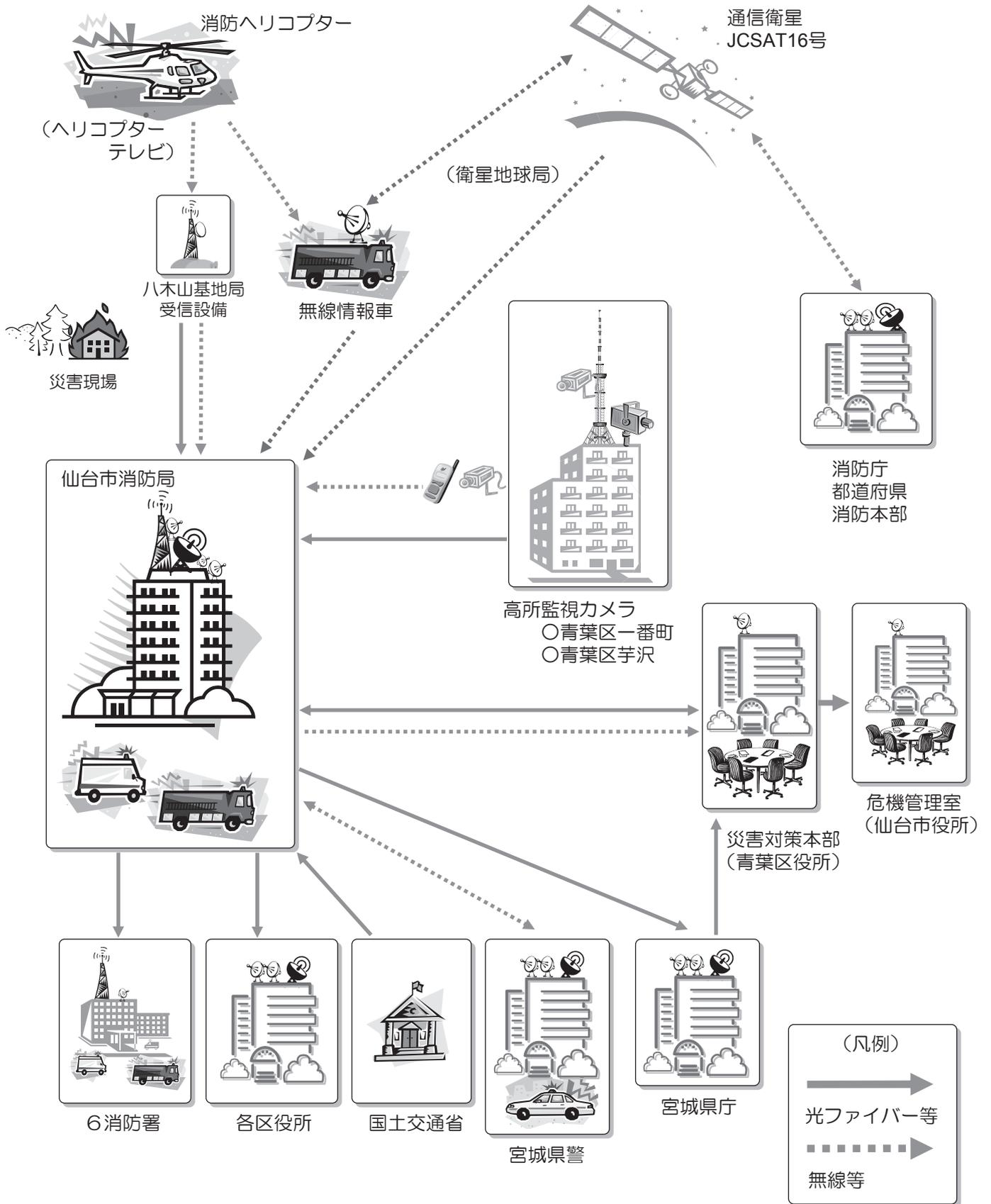


図-7 映像系システム系統図

(平成31年4月1日現在)



## 火災予防

### (1) 住宅防火対策

仙台市の住宅用火災警報器設置状況は、平成30年6月現在、91.2%で、政令市の中でも高い設置率となっており、全国平均81.6%に比較して9.6ポイントほど高い設置率となっています。

また、条例化から10年が経過し、電池切れや本体の交換が懸念されることから、火災予防運動などのイベント時の啓発に加えマスコミ等を活用した重点的な啓発を行っています。



地下鉄車内の網棚上広告



動物園との共催イベント

### (2) 防火意識の普及啓発

各局と連携したイベントの開催また火災予防運動期間を中心に、各消防署では地域の特色を生かした火災予防啓発を展開しております。また、マスコミ等を活用した啓発など多種多様な啓発により、市民への防火意識の啓発を行っています。

また、年間を通じ行っているひとり暮らし等の高齢者世帯への防火訪問においても、防火指導とともに

に住宅用火災警報器や住宅用消火器などの普及啓発チラシを直接配布、説明するなど住宅火災や高齢者の死傷者の低減に向けた取組みを行っています。

若年世代に向けた啓発として、市内の小学生を対象とした防火ポスターコンクールや夏休み消防体験等を通じた防火意識の啓発、地域の少年消防クラブによる山火事防止標語板の取付け、更には全国交流会での他都市との意見交換などを通じた防火意識の醸成など若年世代への啓発を行っています。



# →→→→→→→→→→→→ 火災調査 →→→→→→→→→→→→

## (1) 出火の状況及び火災による損害額

平成30年中の出火件数は254件で、前年（280件）に比べ26件減少しています。また、火災による死者は11人（前年10人）、負傷者は64人（前年38人）となっています。

損害額は2億9,745万9千円で、前年に比べ9,960万4千円増加しています。過去10年間の平均と比べても1億2,296万2千円減少しています。

1万人あたりの出火件数（出火率）は、2.3件となっています。

## (2) 出火原因

平成30年中の出火件数254件のうち、失火による火災が206件（81.1%）で、前年より8.6ポイント増加しています。次いで、放火・放火の疑いが40件（15.7%）で前年より8.2ポイント減少しています。

表-29 火災の状況

区 分		単 位	平 成 30 年		平 成 29 年		
出火件数	建物火災	件	ほ	116	162	ほ	112
			や	27		や	19
			部	5		部	6
			分	14		分	12
			焼	0		焼	0
	車両火災	件	両	24	92	両	34
			火	0		火	0
			災	0		災	5
災			68	災		92	
焼損棟数	棟	ほ	127		127		
		や	39		30		
		部	7		7		
		分	17		15		
り災世帯	世帯	半	104		101		
		損	3		4		
		損	18		13		
り	災	人	252		259		
焼損面積	建 物	（ 床 面 積 ）	㎡ 2,982		㎡ 2,050		
	建 物	（ 表 面 積 ）	㎡ 68		㎡ 139		
	林	野	a 0		a 55		
損害額	建 物	建 物	194,654		137,669		
		収 容 物	79,027		49,554		
	車	両	23,216		7,356		
	船	舶	0		0		
	林	野	0		4		
	そ の	他	562		3,272		
	爆	発	0		0		
合	計	297,459		197,855			
死	者	人	11		10		
負	傷	者	64		38		
放	水	火	98		107		
出	火	率	件/万人	2.3	2.6		

### (3) 主な出火原因

平成30年中の出火件数254件のうち、放火・放火の疑いと電灯・電話線等の配線を出火原因とする火災が40件あり、同数で1位となっています。放火・放火の疑いによる火災は、昭和59年以降39年連続出火原因の1位となっています。

### (4) 火災種別出火件数

出火件数を火災種別にみると、建物火災が162件(63.8%)、その他の火災68件(26.8%)、車両火災が24件(9.4%)となっています。

※その他の火災とは、空地、土手、河川敷等の枯草、ごみ集積所等の火災をいう。

表-30 出火原因別出火件数と構成比率

区 分	平成30年		平成29年	
	出火件数	割合(%)	出火件数	割合(%)
失 火	206	81.1%	203	72.5%
放火(疑い含む)	40	15.7%	67	23.9%
自然発火・再燃等	2	0.8%	3	1.1%
不 明	6	2.4%	7	2.5%
合 計	254	100.0%	280	100.0%

表-31 主な出火原因別の出火件数

(平成30年中)

順 位	出 火 原 因	件数
1 位	放火(疑い含む)	40
1 位	電灯・電話等の配線	40
3 位	こんろ(内天ぷら油14件)	29
4 位	たばこ	26
5 位	ストーブ	16
6 位	電気機器	13
7 位	電気装置	7
8 位	マッチ・ライター	5
8 位	排気管	5

表-32 火災種別出火件数と構成比率

区 分	平成30年		平成29年	
	出火件数	割合(%)	出火件数	割合(%)
建 物 火 災	162	63.8	149	53.2
そ の 他 の 火 災	68	26.8	92	32.9
車 両 火 災	24	9.4	34	12.1
林 野 火 災	0	0.0	5	1.8
船 舶 火 災	0	0.0	0	0.0
合 計	254	100.0	280	100.0

防火管理・消防用設備等の規制

(1) 防火対象物の実態

平成31年4月1日現在、政令で定める防火対象物数は39,659件で、そのうち、青葉消防署管内の防火対象物は10,507件（全市の防火対象物の26%）、宮

城野消防署8,968件（23%）、若林消防署6,177件（16%）、太白消防署6,861件（17%）、泉消防署5,462件（14%）、宮城消防署1,684件（4%）となっています。

表-33 防火対象物数 (平成31年4月1日現在)

区 分		政令防火 対象物数	青 葉 消防署	宮城野 消防署	若 林 消防署	太 白 消防署	泉 消防署	宮 城 消防署
合 計		39,659	10,507	8,968	6,177	6,861	5,462	1,684
(1)	イ 劇 場 等	39	7	12	3	6	10	1
	ロ 公 会 堂 等	261	48	46	32	56	59	20
(2)	イ キャバレー等	3	2	0	0	1	0	0
	ロ 遊 技 場 等	71	13	17	8	11	16	6
	ハ 性 風 俗 店 等	0	0	0	0	0	0	0
	ニ 個 室 ビ デ オ 店 等	18	3	3	3	3	4	2
(3)	イ 待 合 等	4	1	0	0	3	0	0
	ロ 飲 食 店	638	176	94	72	118	131	47
(4)	百 貨 店 等	1,299	189	233	227	254	301	95
(5)	イ 旅 館 等	250	81	33	8	84	29	15
	ロ 共 同 住 宅 等	20,432	5,790	4,265	2,758	4,133	2,781	705
(6)	イ(1) 難病者のための 介護施設	118	80	20	6	6	5	1
	イ(2) 難病者のための 介護施設	13	2	3	0	2	6	0
	イ(3) (1)を床診療所、(2)を 産科	65	13	17	5	11	13	6
	イ(4) 無床診療所、無床 助産所	396	51	48	60	93	106	38
	ロ(1) 老人福祉施設等	358	37	66	37	96	81	41
	ロ(2) 救 護 施 設	3	2	0	0	1	0	0
	ロ(3) 乳 児 院	1	1	0	0	0	0	0
	ロ(4) 障害児入所施設	7	1	0	0	0	5	1
	ロ(5) 障害者支援施設	47	5	4	7	8	17	6
	ハ(1) デイサービスセンター等	181	48	25	19	47	36	6
	ハ(2) 更 生 施 設	2	2	0	0	0	0	0
	ハ(3) 助産施設 保育所等	235	36	46	35	47	50	21
	ハ(4) 児童発達支援センター等	16	1	7	1	5	2	0
	ハ(5) 身体障害者福祉センター等	188	32	17	12	66	38	23
	ニ 幼 稚 園 等	157	29	33	20	29	40	6
	(7)	小 中 高 学 校 等	1,013	455	113	61	168	162
(8)	図 書 館 等	24	9	0	3	7	3	2
(9)	イ 蒸 気 浴 場 等	9	3	0	0	2	4	0
	ロ イ 以 外 の も の	4	2	0	1	1	0	0
(10)	停 車 場 等	48	19	9	8	8	4	0
(11)	神 社 等	357	113	48	77	49	42	28
(12)	イ 工 場 等	1,608	66	740	423	130	159	90
	ロ テレビスタジオ	1	1	0	0	0	0	0
(13)	イ 車 庫 等	1,102	452	225	136	122	135	32
	ロ 格 納 庫	4	0	1	3	0	0	0
(14)	倉 庫	2,427	63	1,047	843	152	195	127
(15)	前 各 号 以 外	3,205	740	874	536	450	448	157
(16)	イ 複 合 ( 特 定 )	2,982	1,261	483	385	403	355	95
	ロ 複 合 ( 非 特 定 )	2,030	650	436	382	285	222	55
(17)	文 化 財 等	32	12	3	6	4	3	4
(18)	ア ー ケ ー ド	11	11	0	0	0	0	0

表-34-1 立入検査実施状況及び防火管理者選任状況

(平成31年4月1日現在)

区 分			防 火 対象物数	平成30年度 立入検査件数	甲種防火 対象物数	乙種防火 対象物数	防火管理者届出済対象物数	
							甲 種	乙 種
合 計			39,659	9,191	13,184	1,075	12,585	908
(1)	イ	劇 場 等	39	12	39	1	38	1
	ロ	公 会 堂 等	261	78	234	24	231	23
(2)	イ	キャバレー等	3	0	2	1	2	0
	ロ	遊 技 場 等	71	28	67	3	67	3
	ハ	性 風 俗 店 等	0	0	0	0	0	0
	ニ	個室ビデオ店等	18	7	18	0	18	0
(3)	イ	待 合 等	4	0	3	0	3	0
	ロ	飲 食 店	638	177	338	272	305	247
(4)	百 貨 店 等		1,299	635	830	227	789	190
(5)	イ	旅 館 等	250	67	202	21	202	21
	ロ	共 同 住 宅 等	20,432	5,159	3,411	63	3,233	20
(6)	イ(1)	避難のために患者の院 介助が必要な	118	29	50	0	50	0
	イ(2)	避難のために患者の介 助が必要な床診の療所	13	6	12	0	12	0
	イ(3)	(1)を除く病院、(2)を除く 有床診療所、有床助産所	65	21	50	0	48	0
	イ(4)	無床診療所、無床助産所	396	80	86	6	83	4
	ロ(1)	老人福祉施設等	358	127	343	8	338	8
	ロ(2)	救 護 施 設	3	1	3	0	3	0
	ロ(3)	乳 児 院	1	0	1	0	1	0
	ロ(4)	障害児入所施設	7	3	7	0	6	0
	ロ(5)	障害者支援施設	47	20	26	0	24	0
	ハ(1)	デイサービスセンター等	181	60	114	17	114	16
	ハ(2)	更 生 施 設	2	1	2	0	2	0
	ハ(3)	助産施設 保育所等	235	106	195	21	191	20
	ハ(4)	児童発達支援センター等	16	8	8	0	8	0
	ハ(5)	身体障害者福祉センター等	188	29	64	7	64	7
	ニ	幼 稚 園 等	157	56	151	4	150	4
(7)	小 中 高 学 校 等		1,013	157	979	11	968	8
(8)	図 書 館 等		24	7	20	2	19	2
(9)	イ	蒸 気 浴 場 等	9	0	8	1	8	1
	ロ	イ以外のもの	4	0	0	1	0	1
(10)	停 車 場 等		48	6	13	0	13	0
(11)	神 社 等		357	83	248	63	227	52
(12)	イ	工 場 等	1,608	264	358	7	346	6
	ロ	テレビスタジオ	1	0	0	0	0	0
(13)	イ	車 庫 等	1,102	134	872	11	826	9
	ロ	格 納 庫	4	1	1	0	1	0
(14)	倉 庫		2,427	385	474	8	452	5
(15)	前 各 号 以 外		3,205	529	1,313	83	1,271	72
(16)	イ	複 合 ( 特 定 )	2,982	679	2,091	186	1,960	165
	ロ	複 合 ( 非 特 定 )	2,030	215	535	23	496	19
(17)	文 化 財 等		32	21	16	4	16	4
(18)	ア ー ケ ー ド		11	0	0	0	0	0

## (2) 立入検査

仙台市では、人命の安全と財産の保護を目的に、消防職員が消防法第4条及び第16条の5の規定により防火対象物や危険物施設等に立ち入って、防火対象物、危険物施設等の位置、構造、設備及び管理、貯蔵・取扱いの状況について、火災予防上必要な検査や防火指導を行っています。

平成31年4月1日現在の防火対象物及び危険物施設等の数は46,383件であり、平成30年度に行った立入検査件数は11,083件です。(防火対象物・危険物施設等の数及び立入検査件数は表-38-1、表-38-2の合計数です)

## (3) 防火管理者

消防法では、多数の人を収容する防火対象物の管理について権原を有する者に対して、自主防火管理体制の中核となる防火管理者を選任して、消防計画の作成や消火、通報及び避難の訓練の実施等防火管理上必要な業務を行わせることを義務付けています。

平成31年4月1日現在において、防火管理者を選任しなければならない防火対象物は14,259件あり、そのうち94.6%に当たる13,493件が防火管理者を選任し、その旨を消防署長に届け出ています。

表-34-2 危険物・少量危険物・指定可燃物の立入検査実施状況

(平成31年4月1日現在)

区 分	危険物施設等の数	平成30年度立入検査件数
合 計	6,724	1,892
危険物製造所等	2,096	1,031
少量危険物貯蔵取扱所	4,136	760
指定可燃物貯蔵取扱所	492	101

## (4) 統括防火・防災管理者

消防法では、高層建築物（高さ31mを超える建築物）や一定規模以上の防火対象物で、その管理について権原が分かれているものについては、協議して防火対象物全体について防火管理上必要な業務を統括する統括防火管理者を、大規模建築物で管理につ

いて権原が分かれているものについては、統括防災管理者を定めることを義務付けており、全体についての消防計画の作成や消火、通報及び避難の訓練の実施等を行わせることを管理について権原を有する者に対して義務付けています。

表35-1 統括防火管理を必要とする防火対象物数及び全体についての消防計画届出数

(平成31年4月1日現在)

区 分			防火対象物数		統括防火管理者選任届出数		全体についての消防計画届出数	
				高層建築物		高層建築物		高層建築物
合 計			2,305	811	1,832	652	1,789	639
(1)	イ	劇 場 等	3	0	3	0	3	0
	ロ	公 会 堂 等	6	0	6	0	6	0
(2)	イ	キ ャ バ レ ー 等	2	0	2	0	2	0
	ロ	遊 技 場 等	3	0	3	0	3	0
	ハ	性 風 俗 店 等	0	0	0	0	0	0
	ニ	個 室 ビ デ オ 店 等	0	0	0	0	0	0
(3)	イ	待 合 等	0	0	0	0	0	0
	ロ	飲 食 店	66	2	54	2	54	2
(4)	百 貨 店 等		15	0	12	0	12	0
(5)	イ	旅 館 等	13	4	13	4	13	3
	ロ	共 同 住 宅 等	512	512	411	411	404	404
(6)	イ(1)	避 難 の た め に 患 者 の 院 介 助 が 必 要 な 有 床 診 療 所	0	0	0	0	0	0
	イ(2)	避 難 の た め に 患 者 の 介 助 が 必 要 な 有 床 診 療 所	0	0	0	0	0	0
	イ(3)	(1)を 除 く 病 院、(2)を 除 く 有 床 診 療 所、有 床 助 産 所	3	0	3	0	3	0
	イ(4)	無 床 診 療 所、無 床 助 産 所	2	1	2	1	2	1
	ロ(1)	老 人 福 祉 施 設 等	0	0	0	0	0	0
	ロ(2)	救 護 施 設	0	0	0	0	0	0
	ロ(3)	乳 児 院	0	0	0	0	0	0
	ロ(4)	障 害 児 入 所 施 設	0	0	0	0	0	0
	ロ(5)	障 害 者 支 援 施 設	1	0	1	0	1	0
	ハ(1)	デ イ サ ー ビ ス セ ン タ ー 等	1	0	1	0	1	0
	ハ(2)	更 生 施 設	0	0	0	0	0	0
	ハ(3)	助 産 施 設 保 育 所 等	0	0	0	0	0	0
	ハ(4)	児 童 発 達 支 援 セ ン タ ー 等	0	0	0	0	0	0
	ハ(5)	身 体 障 害 者 福 祉 セ ン タ ー 等	0	0	0	0	0	0
	ニ	幼 稚 園 等	0	0	0	0	0	0
	(9)	イ	蒸 気 浴 場 等	0	0	0	0	0
(15)	そ の 他 の 事 業 所 等		82	82	65	65	61	61
(16)	イ	複 合 ( 特 定 )	1,327	151	1,071	132	1,050	132
	ロ	複 合 ( 非 特 定 )	269	59	185	37	174	36

表35-2 統括防災管理を必要とする防火対象物数及び全体についての防災管理に係る消防計画届出数

(平成31年4月1日現在)

区分	対象物数	統括防災管理者選任届出数	全体についての消防計画届出数
合 計	68	68	68
11階以上 10,000㎡以上	45	45	45
5階以上10階以下 20,000㎡以上	23	23	23
4階以下 50,000㎡以上	0	0	0

(5) 防火対象物定期点検報告制度

消防法では、多人数を収容する一定の用途、構造の防火対象物の管理について権原を有する者に対して、火災の予防に関する知識を有する者（防火対象物点検資格者）に建物の防火に関する基準の適合状況について点検を行わせ、その結果を報告することを義務付けています。

また、点検の結果が良好な防火対象物には、標識（防火基準点検済証・防火優良認定証）を掲げるこ

とができます。

(6) ホテル・旅館等に係る表示制度

ホテル・旅館等の関係者からの申請に基づき、消防機関が審査し、消防法令のほか防火安全上重要な構造等の基準に適合する場合に交付される「表示マーク」を掲げることにより、利用者に建物の情報を提供します。

表-36 防火対象物定期点検報告を必要とする防火対象物 (平成31年4月1日現在)

区 分	合計		青葉消防署		宮城野消防署		若林消防署		太白消防署		泉消防署		宮城消防署		
	収容人員300人以上	特定1階段階対象物	収容人員300人以上	特定1階段階対象物	収容人員300人以上	特定1階段階対象物	収容人員300人以上	特定1階段階対象物	収容人員300人以上	特定1階段階対象物	収容人員300人以上	特定1階段階対象物	収容人員300人以上	特定1階段階対象物	
合計	911	369	353	312	134	25	85	7	146	15	134	6	59	4	
(1) イ	劇場等	23	0	6	0	4	0	2	0	5	0	5	0	1	0
ロ	公会堂等	142	1	30	1	28	0	16	0	33	0	25	0	10	0
(2) イ	キャバレー等	1	1	1	1	0	0	0	0	0	0	0	0	0	0
ロ	遊技場等	55	1	11	1	14	0	6	0	7	0	12	0	5	0
ハ	性風俗店等	0	0	0	0	0	0	0	0	0	0	0	0	0	0
ニ	個室ビデオ店等	4	1	2	1	0	0	0	0	2	0	0	0	0	0
(3) イ	待合等	0	0	0	0	0	0	0	0	0	0	0	0	0	0
ロ	飲食店	25	63	21	58	1	3	0	0	2	0	1	1	0	1
(4)	百貨店等	189	40	14	37	32	1	28	1	42	0	53	1	20	0
(5) イ	旅館等	42	27	16	18	4	3	2	0	13	5	4	0	3	1
(6)	イ(1)	避難のために患者の介助が必要な病院	15	8	7	6	0	2	0	4	0	3	0	1	0
	イ(2)	避難のために患者の介助が必要な有床診療所	0	1	0	0	0	0	0	0	1	0	0	0	0
	イ(3)	(1)を除く病院、(2)を除く有床診療所、有床助産所	14	6	3	3	4	0	2	0	3	1	0	1	2
	イ(4)	無床診療所、無床助産所	1	7	0	2	0	1	1	0	0	3	0	0	1
	ロ(1)	老人福祉施設等	10	4	1	2	1	1	1	0	0	1	3	0	4
	ロ(2)	救護施設	0	0	0	0	0	0	0	0	0	0	0	0	0
	ロ(3)	乳児院	0	0	0	0	0	0	0	0	0	0	0	0	0
	ロ(4)	障害児入所施設	1	0	0	0	0	0	0	0	0	0	0	0	1
	ロ(5)	障害者支援施設	0	0	0	0	0	0	0	0	0	0	0	0	0
	ハ(1)	デイサービスセンター等	1	1	0	1	0	0	0	0	0	1	0	0	0
	ハ(2)	更生施設	0	0	0	0	0	0	0	0	0	0	0	0	0
	ハ(3)	助産施設 保育所等	0	1	0	0	0	1	0	0	0	0	0	0	0
	ハ(4)	児童発達支援センター等	0	0	0	0	0	0	0	0	0	0	0	0	0
	ハ(5)	身体障害者福祉センター等	0	3	0	0	0	0	0	2	0	1	0	0	0
	ニ	幼稚園等	12	1	4	0	0	0	0	0	4	1	2	0	2
(9) イ	蒸気浴場等	2	3	0	3	0	0	0	0	0	0	2	0	0	
(16) イ	複合(特定)	374	200	237	178	46	13	27	4	31	2	23	3	10	

表-37 ホテル・旅館等に係る防火対象物適合表示制度 表示マーク交付数

(平成31年4月1日現在)

区 分	合計	青葉消防署	宮城野消防署	若林消防署	太白消防署	泉消防署	宮城消防署
合計	52	29	8	2	9	2	2

## →→→→→→→→→→→→ 防 災 管 理 →→→→→→→→→→→→

### 防災管理の状況

消防法では、大規模地震の発生等に係る被害の軽減を目的として、平成21年6月1日から大規模・高層の建築物等に防災管理の実施及び自衛消防組織の設置を義務付けています。

平成31年4月1日現在、防災管理を必要とするものは140件あり、全ての建築物について防災管理者を選任し、そのうち99.3%に当たる139件が法令上の届出を行っています。

**表-38 防災管理状況** (平成31年4月1日現在)

区 分	防災管理対象物数	防災管理者届出済対象物数	防災管理に係る消防計画届出済対象物数	統括防災管理を必要とする防火対象物数		自衛消防組織設置届出済対象物数	
				全体についての防災管理に係る消防計画届出済対象物数			
合 計	140	140	140	68	68	139	
(1) イ 劇場等	0	0	0	0	0	0	
ロ 公会堂等	0	0	0	0	0	0	
(2) イ キャバレー等	0	0	0	0	0	0	
	ロ 遊技場等	1	1	1	0	1	
	ハ 性風俗店等	0	0	0	0	0	
(3) ニ 個室ビデオ店等	0	0	0	0	0	0	
	イ 待合等	0	0	0	0	0	
ロ 飲食店	0	0	0	0	0	0	
(4) 百貨店等	3	3	3	2	2	3	
(5) イ 旅館等	9	9	9	0	0	9	
(6) イ(1) <small>避難のために患者の 介護が必要な病院内</small>	5	5	5	0	0	5	
	イ(2) <small>避難のために患者の 介護が必要な有床診療所</small>	0	0	0	0	0	
	イ(3) <small>(1)を除く病院、(2)を除く 有床診療所、有床助産所</small>	3	3	3	0	0	3
	イ(4) 無床診療所、無床助産所	0	0	0	0	0	0
	ロ(1) 老人福祉施設等	2	2	2	0	0	2
	ロ(2) 救護施設	0	0	0	0	0	0
	ロ(3) 乳児院	0	0	0	0	0	0
	ロ(4) 障害児入所施設	0	0	0	0	0	0
	ロ(5) 障害者支援施設	0	0	0	0	0	0
	ハ(1) デイサービスセンター等	0	0	0	0	0	0
	ハ(2) 更生施設	0	0	0	0	0	0
	ハ(3) 助産施設 保育所等	0	0	0	0	0	0
	ハ(4) 児童発達支援センター等	0	0	0	0	0	0
	ハ(5) 身体障害者福祉センター等	0	0	0	0	0	0
	ニ 幼稚園等	0	0	0	0	0	0
(7) 小中高等学校等	18	18	18	0	0	18	
(8) 図書館等	0	0	0	0	0	0	
(9) イ 蒸気浴場等	0	0	0	0	0	0	
	ロ イ以外のもの	0	0	0	0	0	
(10) 停車場等	0	0	0	0	0	0	
(11) 神社等	0	0	0	0	0	0	
(12) イ 工場等	5	5	5	0	0	5	
	ロ テレビスタジオ	0	0	0	0	0	
(13) イ 車庫等	0	0	0	0	0	0	
(15) 前各号以外	36	36	36	17	17	36	
(16) イ 複合(特定)	56	56	56	48	48	55	
	ロ 複合(非特定)	2	2	2	1	2	
(17) 文化財等	0	0	0	0	0	0	

## →→→→→→→→→→→→→→→→→→→→→→→→→→→→→→ 防火管理講習等 →→→→→→→→→→→→→→→→→→→→→→→→→→→→→→

### (1) 防火管理に関する講習

防火対象物において防火管理者となる資格を付与するための講習として、甲種防火管理新規講習を定期的実施しています。甲種防火管理講習課程の修了者は、用途，規模，収容人員にかかわらず，すべての防火対象物の防火管理者として選任される資格を得ます。

また、不特定多数の人が出入りする防火対象物で、収容人員が300人以上の防火対象物の甲種防火管理講習修了の防火管理者には、5年以内毎に再講習の受講義務があり、そのための講習として甲種防火管理再講習を実施しています。

### (2) 防災管理及び自衛消防業務に関する講習

大規模・高層の建築物において防災管理者や自衛消防組織の統括管理者となる資格を付与するための講習として、防災管理新規講習及び自衛消防業務新規講習を定期的実施しています。

なお、防災管理新規講習には受講資格として甲種防火管理講習課程の修了が求められますが、それらをあわせ両方の資格が同時に取得できる講習として、防火・防災管理新規講習も実施しています。

平成26年4月からは、防災管理者に選任されている方を対象にした防災管理再講習と、自衛消防業務新規講習を受講された方及び自衛消防組織の業務に関する講習（追加講習）を受講された方を対象に自衛消防業務再講習を実施しています。

表-39 防火管理講習等の実施状況

（平成30年度中）

	甲種防火管理講習		防災管理講習		防火・防災管理講習		自衛消防業務講習	
	新規講習	再講習	新規講習	再講習	新規講習	再講習	新規講習	再講習
受講人数	1,725	160	85	8	628	118	728	221
回数	12	2	2	1	4	2	45	15

## 消防同意

### 消防同意の状況

消防同意とは、消防が建築物の火災予防について設計の段階から関与し、建築物の安全性を高めることを目的として設けられている制度です。

平成30年度における消防同意事務処理状況は3,917件で、消防同意を求められたすべての建築物について防火に関する指導を行っています。

表-40 署別消防同意事務処理状況

(平成30年度中)

区 分	計	青 葉	宮城野	若 林	太 白	泉	宮 城
計	3,917	967	952	651	823	368	156
新 築	3,623	891	856	625	786	331	134
増 築	174	57	57	14	13	19	14
改 築	2	0	0	0	0	0	2
移 転	1	0	0	0	0	1	0
用 途 変 更	63	19	7	6	11	14	6
修 繕	2	0	0	1	0	1	0
模 様 替	0	0	0	0	0	0	0
仮 設	49	0	31	5	13	0	0
そ の 他	3	0	1	0	0	2	0

表-41 用途・申請別消防同意状況

(平成30年度中)

区 分		合計	新築	増築	改築	移転	用途 変更	大規模 修繕	大規模 模様替	仮設	その他
合 計		3,917	3,727	71	2	3	58	2	0	50	4
(1)	イ	劇場等	13	10	0	0	0	1	0	0	2
	ロ	公会堂等	12	7	3	0	2	0	0	0	0
(2)	イ	キャバレー等	0	0	0	0	0	0	0	0	0
	ロ	遊技場等	1	0	1	0	0	0	0	0	0
	ハ	性風俗店等	0	0	0	0	0	0	0	0	0
	ニ	個室ビデオ店等	0	0	0	0	0	0	0	0	0
(3)	イ	待合等	0	0	0	0	0	0	0	0	0
	ロ	飲食店	37	31	1	0	5	0	0	0	0
(4)	百貨店等		153	142	2	1	0	0	0	8	0
(5)	イ	旅館等	4	4	0	0	0	0	0	0	0
	ロ	共同住宅等	530	527	2	0	1	0	0	0	0
(6)	イ(1)	避難のために患者の 介助が必要な病院	1	1	0	0	0	0	0	0	0
	イ(2)	避難のために患者の介 助が必要な有床診療所	0	0	0	0	0	0	0	0	0
	イ(3)	(1)を除く病院、(2)を除く 有床診療所、有床助産所	5	3	2	0	0	0	0	0	0
	イ(4)	無床診療所、無床助産所	18	15	3	0	0	0	0	0	0
	ロ(1)	老人福祉施設等	17	17	0	0	0	0	0	0	0
	ロ(2)	救護施設	0	0	0	0	0	0	0	0	0
	ロ(3)	乳児院	0	0	0	0	0	0	0	0	0
	ロ(4)	障害児入所施設	0	0	0	0	0	0	0	0	0
	ロ(5)	障害者支援施設	3	1	0	0	2	0	0	0	0
	ハ(1)	デイサービスセンター等	1	0	0	0	1	0	0	0	0
	ハ(2)	更生施設	0	0	0	0	0	0	0	0	0
	ハ(3)	助産施設 保育所等	29	22	3	0	3	1	0	0	0
	ハ(4)	児童発達支援センター等	0	0	0	0	0	0	0	0	0
	ハ(5)	身体障害者福祉センター等	5	4	0	0	1	0	0	0	0
	ニ	幼稚園等	2	2	0	0	0	0	0	0	0
(7)	小 中 高 学 校 等		16	9	6	0	0	0	0	1	0
(8)	図 書 館 等		0	0	0	0	0	0	0	0	0
(9)	イ	蒸気浴場等	0	0	0	0	0	0	0	0	0
	ロ	イ以外のもの	0	0	0	0	0	0	0	0	0
(10)	停 車 場 等		10	8	2	0	0	0	0	0	0
(11)	神 社 等		13	11	2	0	0	0	0	0	0
(12)	イ	工 場 等	38	30	5	0	3	0	0	0	0
	ロ	テレビスタジオ	0	0	0	0	0	0	0	0	0
(13)	イ	車 庫 等	86	84	1	0	1	0	0	0	0
	ロ	格 納 庫	3	3	0	0	0	0	0	0	0
(14)	倉 庫		372	360	7	1	2	1	0	1	0
(15)	前 各 号 以 外		902	845	14	0	3	0	0	40	0
(16)	イ	複合(特 定)	116	76	7	0	33	0	0	0	0
	ロ	複合(非特定)	36	33	0	0	3	0	0	0	0
(16)2)	地 下 街		0	0	0	0	0	0	0	0	0
(16)3)	準 地 下 街		0	0	0	0	0	0	0	0	0
(17)	文 化 財 等		0	0	0	0	0	0	0	0	0
(18)	ア ー ケ ード		0	0	0	0	0	0	0	0	0
専 用 住 宅		534	525	9	0	0	0	0	0	0	0
併 用 住 宅		11	10	1	0	0	0	0	0	0	0
危 険 物 製 造 所 等 ※		13	13	0	0	0	0	0	0	0	0
そ の 他		936	934	0	0	0	0	0	0	0	2

※ 全体が危険物製造所等に該当する防火対象物はこの欄に計上

# →→→→→→→→→→ 危険物規制 →→→→→→→→→→

## (1) 危険物施設

平成31年4月1日現在、危険物製造所等の総数は2,096施設で、前年同期（2,126施設）に比べて30施設（約1.4%）減少しました。施設別にみると、地下タンク貯蔵所が559施設（全体の約27%）と最も多く、次いで移動タンク貯蔵所の408施設（全体の約19%）、給油取扱所の326施設（全体の約16%）、屋内貯蔵所の278施設（全体の約13%）の順となっています。

立することが緊要であると認められる区域について、石油コンビナート等災害防止法に基づき指定されており、本市においては宮城野区港地区が特別防災区域に指定されています。

また、直径34メートル以上の浮き屋根式屋外タンク貯蔵所を所有する特定事業所に対し、大容量泡放射システムの配備が義務付けられていることから、本市の特別防災地域では、青森県、秋田県の特定事業所と第二地区（東北）広域共同防災組織を結成しています。

## (2) 石油コンビナート等特別防災区域の現況

石油コンビナート等特別防災区域は大量の石油や高圧ガスが集積され、区域一体として防災体制を確

なお、大容量泡放射システムは、秋田県男鹿市にある秋田国家石油備蓄基地内に配備されています。

表-42 危険物施設数

（平成31年4月1日現在）

区 分	合 計	製 造 所	貯 蔵 所							取 扱 所			
			屋 内 貯 蔵 所	屋 外 タ ン ク 貯 蔵 所	屋 内 タ ン ク 貯 蔵 所	地 下 タ ン ク 貯 蔵 所	簡 易 タ ン ク 貯 蔵 所	移 動 タ ン ク 貯 蔵 所	屋 外 貯 蔵 所	給 油 取 扱 所	販 売 取 扱 所	一 般 取 扱 所	移 送 取 扱 所
合 計	2,096	9	278	168	94	559	7	408	12	326	5	228	2
青 葉	327	0	36	0	53	148	0	16	0	33	3	38	0
宮 城 野	749	6	123	119	11	99	1	197	8	112	1	70	2
若 林	284	0	66	13	6	64	1	53	3	46	1	31	0
太 白	269	0	16	6	13	97	2	48	0	50	0	37	0
泉	284	0	19	4	6	95	2	67	1	61	0	29	0
宮 城	183	3	18	26	5	56	1	27	0	24	0	23	0

表-43 石油コンビナート等特別防災区域の現況

（平成31年4月1日現在）

概 要	防 災 資 機 材 等		
面積	4.6km <sup>2</sup>	大型化学高所放水車	2台
特定事業所数 （共同防災組織加盟事業所数）		泡原液搬送車	2台
第1種	2事業所	甲種普通化学車	3台
第2種	4事業所	放水砲・放水銃	17基
その他の事業所	6事業所	耐熱服	20着
石油貯蔵・取扱量	2,952千kl	酸素・空気呼吸器	37個
高圧ガス処理量	93,212千Nm <sup>3</sup>	泡消火剤	53kl
上記以外の可燃性ガス処理量	190,400千Nm <sup>3</sup>	オイルフェンス	4460m
共同防災組織	1組織	オイルフェンス展張船	1隻
自衛防災組織	6組織	油回収装置	1式
防災要員	214人	消防艇	4隻

表-44 大容量泡放水システムの配備状況

(平成31年4月1日現在)

項 目	数 量	要 目	備付け場所
大 容 量 泡 放 水 砲	2台	放水能力 15,000~40,000ℓ/min・台	秋田国家石油備蓄基地
ポ ン プ	3台	水中ポンプ一体型 最大吐出量 20,000ℓ/min・台	秋田国家石油備蓄基地
混 合 装 置	2式	直接混合方式 混合範囲 1.0%~2.0%	秋田国家石油備蓄基地
送水ホース及び結合金具	1式	12Bホース 6,460m リール方式による展張・回収車	秋田国家石油備蓄基地
大容量泡放水砲用泡消火薬剤	108,000ℓ	粘性付与水性膜泡消火薬剤	秋田国家石油備蓄基地

## 火 薬 類 取 締

### (1) 火薬類施設

平成31年4月1日現在、火薬類製造所等の総数は51施設となっています。施設別にみると、製造所1施設、火薬庫21施設、販売所12施設、火薬庫外貯蔵所17施設となっています。

### (2) 立入検査

火薬類による災害を防止し、公共安全を確保することを目的に、消防職員が火薬類取締法第43条の規定により施設や消費場所に立ち入って、検査を行います。

表-45 火薬類製造所等施設数

(平成31年4月1日現在)

区 分		計	青 葉 消 防 署	宮 城 野 消 防 署	若 林 消 防 署	太 白 消 防 署	泉 消 防 署	宮 城 消 防 署
計		51	10	6	8	4	1	22
製 造 所		1						1
火 薬 庫	爆 薬 庫	4				2		2
	火 工 品 庫	3				1		2
	実 包 庫	1						1
	煙 火 庫	12						12
	が ん 具 煙 火 庫	1						1
販 売 所		12	5	1	5			1
火 薬 庫 外 貯 蔵 所		17	5	5	3	1	1	2

表-46 立入検査等実施状況

(平成30年度中)

項 目	立 入 検 査 ( 施 設 )	立 入 検 査 ( 消 費 )	保 安 検 査	煙火打揚場所等 現 地 調 査	合 計
件 数	39	10	22	33	104

# →→→→→→→→→→ 高 圧 ガ ス 規 制 →→→→→→→→→→

## (1) 高圧ガス事業所

平成31年4月1日現在、高圧ガス保安法に基づく事業所数は1,259事業所で、液化石油ガスの保安の確保及び取引の適正化に関する法律に基づく事業所数は191事業所となっており、仙台市内における事業所の総数は1,450事業所となっています。

表-47 高圧ガス法関係事業所数

(平成31年4月1日現在)

事業所区分			事業所数
製造事業所	第一種	一般則	34
		冷凍則	34
		液石則	15
		コンビ則	0
		計	83
	第二種	一般則	127
		冷凍則	362
		液石則	1
		計	490
		小計	573
販売事業所			498
貯蔵所	第一種	一般則	25
		液石則	5
		計	30
	第二種	一般則	107
		液石則	0
		計	107
		小計	137
特定消費事業所	一般則	27	
	液石則	3	
	小計	30	
容器検査所			21
合計			1,259

表-48 液石ガス法関係事業所数

(平成31年4月1日現在)

事業所区分	事業所数
液化石油ガス販売事業	88
保安機関	82
特定供給設備・貯蔵施設	7
充てん設備	14
合計	191

## (2) 立入検査

高圧ガス等による災害の発生を防止し、公共安全を維持することを目的に、消防職員が高圧ガス保安法第62条、液化石油ガスの保安の確保及び取引の適正化に関する法律第83条及びガス事業法第172条の規定により事業所等に立ち入って、検査を行っています。

表-49 高圧ガス法関係立入検査数

(平成30年度中)

事業所区分			立入検査数
製造事業所	第一種	一般則	16
		冷凍則	24
		液石則	2
		コンビ則	0
		計	42
	第二種	一般則	51
		冷凍則	149
		液石則	0
		計	200
		小計	242
販売事業所			88
貯蔵所	第一種	一般則	11
		液石則	1
		計	12
	第二種	一般則	37
		液石則	0
		計	37
		小計	49
特定消費事業所	一般則	10	
	液石則	0	
	小計	10	
容器検査所			11
合計			400

表-50 液石ガス法関係立入検査数

(平成30年度中)

事業所区分	立入検査数
液化石油ガス販売事業	22
保安機関	21
特定供給設備・貯蔵施設	1
充てん設備	9
液化石油ガス設備工事関係	13
特定液化石油ガス設備工事事業関係	24
合計	90

表-51 ガス事業法関係立入検査数

(平成30年度中)

事業所区分	立入検査数
ガス事業法	16
合計	16

## →→→→→→→→→→ 住民等の自主防災活動 →→→→→→→→→→

### (1) 地域の自主防災活動

「安全安心まちづくり」を実現するためには、行政が防災体制を整備するだけでは不十分であり、地域住民の連帯意識に基づく自主的な防災組織が整備されていなければなりません。

平成31年4月1日現在、自主防災組織を結成している町内会等は1,370で、約41万世帯が加入し、各種防災活動を行っています。

### (2) 仙台市地域防災リーダー

自主防災組織の活動を活性化させ、地域防災力の強化を図るために、自主防災活動の中心的な役割を担っていただく仙台市地域防災リーダーの養成講習会を行っています。

平成31年4月1日現在、仙台市地域防災リーダーを792人養成しました。

### (3) 家庭を中心とした自主防災活動

婦人防火クラブは、家庭の主婦等で組織されており、万一の場合にお互いに協力して活動できる安全な地域社会を作るために、初期消火訓練や防火研修

会等の活動を行っています。

平成31年4月1日現在、502クラブが結成され10万人を超えるクラブ員が活動する全国屈指の組織、仙台市婦人防火クラブ連絡協議会となっています。

### (4) 少年・少女を中心とした自主防災活動

少年消防クラブは、おおむね10歳～15歳の少年少女により地域や学校を単位に結成されるもので、防火防災に関する知識を身につけるため、消防署の訪問や防災教室に参加する他、地域に防火標語板を設置するなど様々な活動を行っています。

また、幼年消防クラブは子供の火遊び等による火災の減少を図るため、幼稚園、保育園の園児等を対象として結成されるものです。



表-52 自主防災組織の結成状況

(平成31年4月1日現在)

名 称		合 計	青 葉	宮 城 野	若 林	太 白	泉	宮 城
自主防災組織	結成町内会等	1,370	433	211	169	274	209	74
	世帯数	410,941	95,666	70,459	63,225	79,934	79,836	21,821
婦人防火クラブ	クラブ数	502	64	83	126	148	42	39
	クラブ員数	107,979	15,604	10,500	17,471	23,171	26,849	14,384
少年消防クラブ	クラブ数	15	2	5	2	3	1	2
	クラブ員数	1,483	75	376	48	699	15	270
幼年消防クラブ	クラブ数	44	7	6	8	8	12	3
	クラブ員数	4,664	1,232	515	405	620	1,412	480

表-53 自主防災組織等の活動状況

(平成30年度中)

区 分	実 施 回 数	参 加 団 体	参 加 人 員	活 動 ( 訓 練 ) 項 目 回 数											地 震 体 験 車 使 用 回 数
				通 報 訓 練	消 火 訓 練	避 難 訓 練	救 急 救 護 訓 練	給 食 給 水 訓 練	座 談 会 ・ 研 修 会	映 写 会	取 扱 資 材 訓 練	そ の 他	学 校 と 連 携	津 波 避 難	
合 計	979	2,714	95,780	148	351	310	370	322	299	150	16	499	132	13	42
自主防災組織等	479	1,383	81,525	114	269	244	265	245	106	80	14	209	93	9	30
婦人防火クラブ	441	1,264	8,688	26	67	49	97	69	178	46	2	244	30	3	9
少年消防クラブ	30	38	2,575	2	9	6	8	8	8	8	0	24	9	1	3
幼年消防クラブ	29	29	2,992	6	6	11	0	0	7	16	0	22	0	0	0

# 消防団

消防団は、長い歴史と伝統を持ち地域住民に育まれてきた組織で、市町村の消防機関として設置されています。火災、水害等の災害が発生したときには、消防職員と協力して消火活動、水防活動等を行うとともに、火災予防のための活動も行っています。

消防団を構成する消防団員は、家業に従事したり会社に勤務したりするなど、職業を持ちながら災害活動や防火防災活動を行い、地域の安全を守っています。

## (1) 消防団の組織

仙台市の消防団は、昭和23年の消防組織法の制定により本市の消防機関として位置づけられ、現在、7消防団56分団から構成されています。

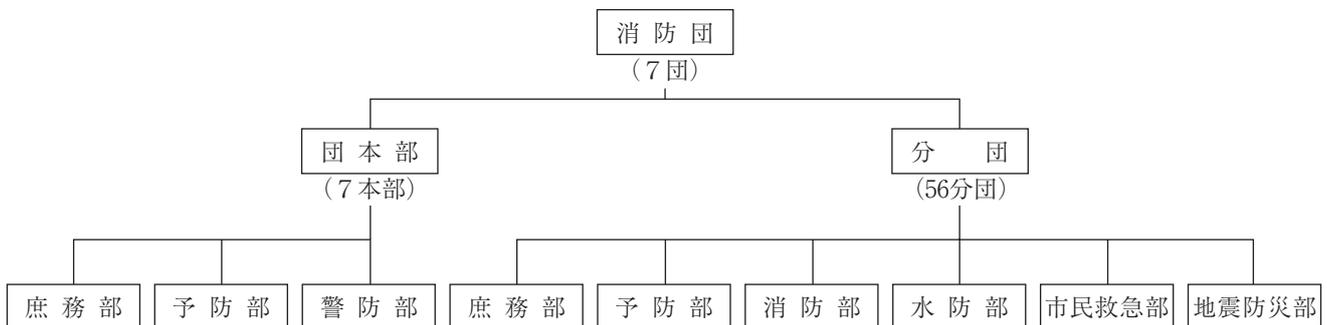
## (2) 消防団員の定員・現員

平成31年4月1日現在の消防団員数は1,969人（うち女性団員125人）であり、定員2,430人に対する充足率は81.0%となっています。



図－8 消防団組織図

(平成31年4月1日現在)



表－54 消防団員の階級別定員・現員

(平成31年4月1日現在)

区分	青葉消防団		宮城野消防団		若林消防団		太白消防団		泉消防団		宮城消防団		秋保消防団		合計	
	定員	現員	定員	現員	定員	現員	定員	現員	定員	現員	定員	現員	定員	現員	定員	現員
団長	1	1	1	1	1	1	1	1	1	1	1	1	1	1	7	7
副団長	2	2	2	2	2	2	2	2	2	2	2	2	1	1	13	13
分団長	11	11	8	8	6	6	9	9	15	15(1)	9	9	6	6	64	64(1)
副分団長	11	9(2)	11	11	8	8	10	10	15	15	9	9	6	6	70	68(2)
部長	63	59(4)	58	56(1)	47	45(2)	62	61(1)	87	86(4)	59	56(1)	33	33(3)	409	396(16)
班長	62	48(4)	90	89(4)	80	68(3)	82	79(2)	86	85(11)	100	84	34	33(6)	534	486(30)
団員	110	66(16)	240	171(6)	256	182(9)	264	220(24)	224	140(11)	175	125(8)	64	31(2)	1,333	935(76)
計	260	196(26)	410	338(11)	400	312(14)	430	382(27)	430	344(27)	355	286(9)	145	111(11)	2,430	1,969(125)

※ ( ) は女性消防団員

本市は、都市型地震災害と評された昭和53年の宮城県沖地震の経験から、「防災都市宣言」を行い、災害に強い安全な都市づくりに努めてきました。また、平成7年に発生した阪神・淡路大震災によって、都市型地震災害の恐ろしさをさらに痛感することとなり、より安全性の高い都市づくりを推進していくことの大切さを再認識させられ、平成9年に仙台市防災都市づくり基本計画を策定、平成13年には地震被害想定調査を実施して、切迫する宮城県沖地震に重点的に取り組むべき対策を取りまとめ、各事業を展開してきました。

しかしながら、平成23年に発生した東日本大震災は、これまで取り組んできた防災対策や都市づくりの想定をはるかに超え、完全な防災の限界と減災の視点の重要性が再認識させられました。この震災の対応については、仙台市震災復興計画に基づき、地域防災計画の見直しや、津波に対する備えなど数々の対策が必要となったところです。一方で、従来自治体が対応を想定していなかったテロ行為や大規模事故、感染症の発生等の危機事象の発生に伴い、臨機に対応できる体制を整備するため、各消防署に危機管理担当者を配置して、局全体の危機管理対応力の向上を図りました。

市全体の組織体制については、平成19年度に新たに危機管理を所管する副市長を置くとともに、危機管理監が局長級として独立、平成26年度には災害対策基本法に規定された事案を担当していた消防局の防災部門と、国民保護計画の策定やテロ、新型イン

フルエンザ等の危機事象を担当していた総務企画局の危機管理部門を統合して、市長直轄の危機管理室（部相当）を新設し、3つの課で危機管理・防災業務の総合調整を行うこととしました。

### (1) 防災計画

仙台市地域防災計画は、災害対策基本法第42条の規定に基づき、仙台市の地域における地震災害や風水害等の各種災害に対して、市民の生命、身体、財産を保護するとともに被害を最小限に食い止めることを目的に、仙台市防災会議が策定しているものです。

仙台市では、平成23年3月11日に発生した東日本大震災における課題等を踏まえ、平成26年3月に「共通編」及び「地震・津波災害対策編」を全面修正し、平成25年度には「風水害等災害対策編」の見直しと、「原子力災害対策編」の策定を実施しました（平成26年4月1日施行）。

平成28年度は平成27年9月関東・東北豪雨における課題等を踏まえ、見直しを行いました。

本計画については、当該法の規定に基づき、毎年検討を加えるほか、国の防災基本計画や県の地域防災計画の改正を踏まえ、必要な修正を行っています。

### (2) 危機対応組織

仙台市では、災害対策基本法に定める自然災害・大規模事故等が発生した場合や発生するおそれのある場合等には、災害対策本部又は災害警戒本部を設置し、対応することとしています。

図-9 仙台市災害対策本部  
(平成31年4月1日現在)

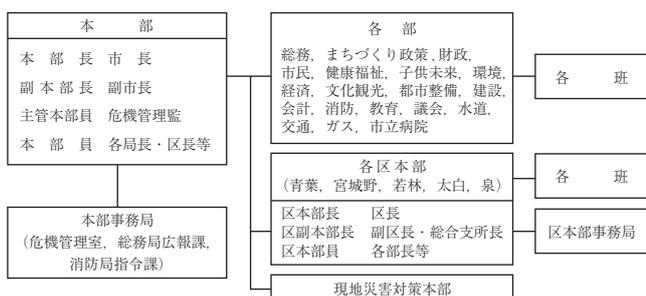
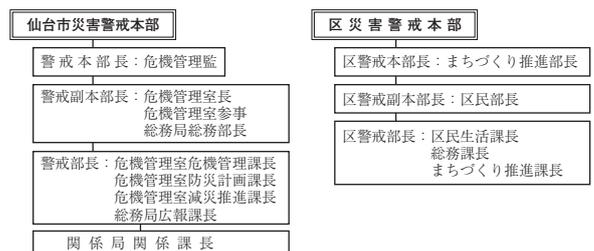


図-10 仙台市災害警戒本部及び区災害警戒本部  
(平成31年4月1日現在)



### (3) 防災行政用無線

防災行政用無線は、仙台市地域防災計画に基づく災害対策に係る円滑な通信の確保を図ることを目的に設置しているもので、デジタル移動通信系、全市移動系及び固定系で構成されています。

このうちデジタル移動通信系は、市役所、区役所等の庁舎及び車両並びに主要な地域防災関係機関及び全指定避難所、補助避難所、福祉避難所、災害拠点病院等に移動局を配備しています。

また、沿岸部にお住まいの方等に津波情報や避難情報及び国民保護情報を伝達する、仙台市津波情報伝達システム（固定系一斉通報無線）を設置しているほか、全市移動系の全ての無線装置は、災害時等に行政機関や防災関係機関が相互に通信可能な防災相互通信機能を備えております。

全市移動系（防災相互通信波を内蔵）

デジタル移動通信系

固定系（仙台市津波情報伝達システム）

### (4) コミュニティ防災センター及び簡易型防災資機材倉庫の整備

コミュニティ防災センターは、市民センター又はコミュニティセンターに防災資機材倉庫を併設した地域の防災・減災活動の拠点となる施設であり、1小学校区に1箇所程度設置しています。コミュニティ防災センターがない小学校区については、市民センター等の新築、大規模改修までの当面の間、敷地内等に簡易型防災資機材倉庫を設置するなど、災害時の自主防災活動に必要な各種防災資機材の備蓄を行っています。

### (5) 避難所・避難場所の整備

地震・津波等の災害時に緊急的に市民等の安全を守る場として、又は災害により住家を失った市民等の当面の生活の場として、災害の危険が差し迫った場合における緊急時の避難場所等（指定緊急避難場所）と、被災者が一定期間滞在して避難生活をするための避難所（指定避難所）を指定しています。

#### 【緊急的に活用する避難所・避難場所】

##### （指定緊急避難場所）

災害対策基本法第49条の4に基づく指定緊急避難場所として、防災施設の整備の状況、地形、地質その他の状況を総合的に勘案して、異常な現象の種類ごとに、同法施行令第20条の3に定める安全性等の一定の基準を満たす施設又は場所を指定しています。

指定避難所	地震、津波、洪水、土砂災害などにより切迫した災害の危険から逃れるための緊急的な避難施設であるとともに、被災により生活の場を失った住民が一定期間滞在して避難生活をするための施設です。
津波避難施設 津波避難場所	津波発生時に浸水が予想される「津波避難エリア」内において、エリア外に逃げるいとまがなく、津波から緊急に身の安全を守る必要がある場合に避難するための施設及び場所です。 津波に対し安全な構造であるとともに、安全な高さを有する施設や高台をあらかじめ指定しています。
広域避難場所	火災の延焼拡大により地域全体に危険が及び、指定避難所等にとどまることが危険な場合等に一時的に避難するための場所です。火災の輻射熱や煙から身を守る広さのある場所で、津波やがけ崩れ等他の災害危険等も勘案して指定しています。
地域避難場所	指定避難所への避難が困難な地域の一時的な避難場所として、必要に応じて指定しています。
いっとき避難場所	地震災害発生直後に、住民が家屋倒壊の危険等から身の安全を守り、また、自主防災組織による避難行動や安否確認の活動を実施するための場所です。

#### 【当面の避難生活を行う避難所】（指定避難所）

災害対策基本法第49条の7に基づく指定避難所として、被災により生活の場を失った住民が一定期間滞在して避難生活をするための施設であるとともに、各種災害などにより切迫した災害の危険から逃れるための緊急的な避難施設として一定の安全性等の基準を満たす施設又は場所を指定しています。

物資の備蓄や無線の整備を行い、小学校区に1か

所以上確保するものとし、避難するための広場と避難者を受け入れる施設を併せ持つ市立小中高等学校を充てています。

ただし、施設の配置状況により市立学校への避難が困難な一部地域については、地域要望を踏まえ、特例措置として市民センターやコミュニティ・センター等の市有施設の一部を同様の施設として位置づけています。

**【その他の補完的避難施設】**

補助避難所	地域の実情等により指定避難所以外の市有施設を活用する必要がある、地域、市と施設管理者との間で活用方法等の協議が整った場合に、当該施設を指定緊急避難場所または指定避難所を補完する補助避難所として地域版避難所運営マニュアル等に位置づけを行って活用します。市では市民センターやコミュニティ・センターを補助避難所として活用できるよう、物資の備蓄や無線の整備を行っています。
地区避難施設 (がんばる避難施設)	食料の備蓄等を含めた平時の備え、災害時の運営は地域で行うことを前提に、集会所等地域の施設を活用し、自立して運営する避難施設です。
帰宅困難者一時滞在施設・一時滞在场所	公共交通機関の途絶等により帰宅が困難となった者（帰宅困難者）が一時的に滞在するための施設及び場所で、仙台駅等の交通結節点を中心に、民間企業との協定等により計画的に整備を進めています。
いっとき避難場所	地震災害発生直後に、住民が家屋倒壊の危険等から身の安全を守り、また、自主防災組織による避難行動や安否確認の活動を実施するための場所です。
県有施設	県立高校等の県有施設については、指定避難所等の被害や受け入れ状況から必要と判断される場合に、市災害対策本部長から知事及び施設管理者へ開設を要請することとしています。 地域の施設配置状況等を勘案し、指定避難所等と同様の位置づけが必要な施設については、県との協定の締結により事前の整備を進めます。
福祉避難所	指定避難所や補助避難所等での生活が困難な高齢者や障害者等の災害時要援護者を受け入れるために開設する二次的避難所であり、社会福祉施設等を指定しています。

**(6) 災害救助物資の備蓄**

・指定避難所等への備蓄

クラッカー、ようかん、調理不要食、アルファ米、アルファ粥、飲料水、粉ミルク、哺乳瓶、毛布、簡易組立トイレ等を、区役所、総合支所、市立小中高等学校、市民センター、コミュニティ・センター等に分けて備蓄しています。

・流通在庫備蓄

子供用紙おむつ、大人用紙おむつ、生理用品、おしりふき、トイレトーパー、軽失禁パッドにつ

いては、企業（みやぎ生活協同組合）の流通ルートに乗せ、流通在庫の一部として企業の倉庫に備蓄し、災害時には区役所、総合支所などに搬送します。

**(7) 津波避難施設の整備**

東日本大震災の津波により被害を受けた東部地域の再生のため、平成24年度に策定した「津波避難施設の整備に関する基本的考え方」等に基づき、地域の実情等を考慮しながら、適切な津波避難施設の整備を行っています。

表-55 防災行政用無線の保有状況

(平成31年4月1日現在)

デジタル移動通信系

基地局	4局 (10W) 権現森山, 大八山, 芋峙, 八木山					
固定局	2局 (0.2W) 青葉区役所, 権現森山					
陸上移動局	半固定型	車載型	携帯型	簡易統制局	自動中継局	合計
	(5W)	(5W)	(2W)	(5W)	(5W)	
	522	124	68	1	2	717

全市移動系

基地局	1局 (5W) 青葉区役所
陸上移動局	20局 (5W) 携帯型

固定系 (仙台市津波情報伝達システム)

固定局	区分	10W	5W	3W	1W	0.5W	0.1W	合計
	親局 (アナログ/デジタル)	1						1
	子局 (アナログ)				1	11	1	13
	子局 (デジタル)		19	18	22	7		66
	合計	1	19	18	23	18	1	80

表-56 各区ごとの避難所・避難場所の概要

(平成31年4月1日現在)

指定避難場所

区 分	箇所数	収容可能人員 (人)	
		避難場所	避難所
青 葉 区	50	242,700	55,452
宮 城 野 区	34	146,100	39,638
若 林 区	19	72,900	21,481
太 白 区	44	193,200	44,993
泉 区	47	295,100	51,841
計	194	950,000	213,405

地域避難場所

区 分	箇所数	収容可能人員 (人)	
		避難場所	避難所
青 葉 区	19	154,100	—
宮 城 野 区	9	82,600	—
若 林 区	11	73,500	—
太 白 区	8	73,400	—
泉 区	8	90,600	—
計	55	474,200	—

広域避難場所

区 分	箇所数	収容可能人員 (人)	
		避難場所	避難所
青 葉 区	2	68,000	—
宮 城 野 区	2	93,000	—
若 林 区	1	42,000	—
太 白 区	2	31,000	—
泉 区	1	24,000	—
計	8	258,000	—

- ※1 避難場所の収容可能人員の算定に当たっては、「都市防災構造化対策に関する調査報告書(建設省都市局都市再開発防災課都市防災対策室)」で定めるところにより、おおむね2㎡あたり1人として算出した。
- ※2 避難所の収容可能人員の算定に当たっては、通路等の共用スペース分として延面積の20%を減じた面積を有効面積とし、「市町村地域防災計画策定・見直しマニュアル(地震防災対策研究会)」で定めるところにより、おおむね3.3㎡当たり2人として算出した。

表-57 主な水防実施機関とその任務

(平成31年4月1日現在)

水 防 管 理 者 (市長)	
担 当 局 区 等	任 務
危 機 管 理 室	各局各区の連絡調整, 気象情報・災害情報等の収集伝達, 防災指令の伝達, 災害対策本部の設置運営
	各課の連絡調整, 職員の動員, 消防団の庶務
	消防車両及び資機材の整備, 消防車等の燃料等の調達
	災害の記録, 被害状況の集約, 他課の支援
	防御活動の指揮及び部隊運用, 隊員及び資機材の輸送・配分, 被害状況図及び警防活動図の作成, 災害活動, 救助及び警戒の総合調整, 資材の調達, 収用
	救急に関する医療機関との相互連絡及び救急活動
	消防隊等の指令管制, 指揮命令の伝達, 災害情報の収集伝達
	被害状況の把握, 救急救助の災害活動及び部隊運用の支援
警戒防御, 避難の勧告及び誘導, 人命救助, 被害状況等の収集伝達	
経 済 局	用排水施設に関すること
建 設 局	排水施設の管理及び操作
	一級河川綱木川の全部及び二級河川梅田川の一部、並びに準用河川普通河川の施設に関すること
区 役 所	災害情報の収集伝達, 区災害対策本部の設置運営
各 局 (避難所担当課)	避難所開設・運営

表-58 指定水防区域

(平成31年4月1日現在)

区 分	重 要 水 防 箇 所
重要水防区域	名取川33箇所, 広瀬川25箇所, 七北田川8箇所, 梅田川6箇所, 北貞山運河2箇所
重要水防特定区間	名取川1区間, 広瀬川1区間
準重要水防区域	高野川, 井土浦川, 貞山運河, 二郷堀, 要害川, 広瀬川の一部

## 消防相互応援協定等

### (1) 消防相互応援協定等の締結状況

消防組織法では、市町村長は、必要に応じて、大規模な災害や特殊な災害などに適切に対応できるように、消防の相互応援に関して協定を締結できることを規定しています。

現在、仙台市では、隣接する市町村等と消防相互応援協定を締結しているほか、高速道路における消防相互応援協定などを締結しています。

表-59 消防相互応援協定等

(平成31年4月1日現在)

応援協定の名称	発効日	締結市町村等	協定の内容
消防相互応援協定書	S48.4.1	仙台市、塩釜市、名取市、多賀城市、岩沼市、松島町、七ヶ浜町、利府町、塩釜地区消防事務組合	大規模・特殊火災、突発的な災害に相互応援する
消防相互応援協定書	S63.3.1	仙台市、黒川地域行政事務組合	大規模・特殊火災、突発的な災害に相互応援する
消防相互応援協定実施細目	H15.5.1	仙台市消防局、黒川地域行政事務組合消防本部	消防相互応援協定の実施に関し必要な事項を定める
消防相互応援協定実施細目	H10.4.1	仙台市消防局、名取市消防本部	消防相互応援協定の実施に関し必要な事項を定める
消防相互応援協定実施細目	H10.4.1	仙台市消防局、塩釜地区消防事務組合消防本部	消防相互応援協定の実施に関し必要な事項を定める
仙台白百合学園に係る消防業務に関する覚書	H10.4.1	仙台市消防局、黒川地域行政事務組合消防本部	行政区域の境界線上に存する仙台白百合学園に係る消防業務についての覚書
消防相互応援協定書(同実施細目)	S63.9.20	仙台市、山形市	大規模特殊な災害に相互に応援する
消防相互応援協定書(同実施細目)	S63.9.20	仙台市、尾花沢市	大規模特殊な災害に相互に応援する
消防相互応援協定書(同実施細目)	S63.9.20	仙台市、天童市	大規模特殊な災害に相互に応援する
消防相互応援協定書(同実施細目)	S63.9.20	仙台市、東根市	大規模特殊な災害に相互に応援する
宮城県広域消防相互応援協定書	H4.4.1	仙台市、名取市、岩沼市、石巻地区広域行政事務組合、塩釜地区消防事務組合、亶理地区行政事務組合、仙南地域広域行政事務組合、栗原市、大崎地域広域行政事務組合、登米市、気仙沼・本吉地域広域行政事務組合、黒川地域行政事務組合	地震風水害、山林地域での林野火災・大災害、高層建築物の火災等大規模災害が発生した場合に相互に応援する

表-60 高速自動車道路等応援協定等

(平成31年4月1日現在)

応援協定の名称	発効日	締結市町村等	協定の内容
東北自動車道宮城県消防相互応援協定書	S63.7.1	仙台市、名取市、仙南地域広域行政事務組合、栗原市、大崎地域広域行政事務組合、黒川地域行政事務組合	協定市等の行政区のうち東北自動車道における消防業務に関する相互応援について定める協定
東北自動車道宮城県消防相互応援協定に基づく実施細目	S63.7.1	仙台市消防局、名取市消防本部、仙南地域広域行政事務組合消防本部、栗原市消防本部、大崎地域広域行政事務組合消防本部、黒川地域行政事務組合消防本部	上記協定の実施細目

応援協定の名称	発効日	締結市町村等	協定の内容
東北自動車道における消防業務に関する覚書	S 63. 7. 1	仙台市, 名取市, 仙南地域広域行政事務組合, 栗原市, 大崎地域広域行政事務組合, 黒川地域行政事務組合, 東日本高速道路株式会社東北支社	東北自動車道における消防業務について定める覚書
東北自動車道（仙台南ICから古川ICまでの間）における救急業務に関する覚書	S 63. 3. 1	仙台市, 黒川地域行政事務組合, 大崎地域広域行政事務組合, 東日本高速道路株式会社東北支社	東北自動車道（仙台南ICから古川ICまでの間）における救急業務に関する覚書
山形自動車道宮城県消防相互応援協定書	S 63.11. 1	仙台市, 名取市, 仙南地域広域行政事務組合	協定市等の行政区のうち山形自動車道における消防業務に関する相互応援について定める協定
山形自動車道宮城県消防応援協定に基づく実施細目	H 2.10. 4	仙台市消防局, 名取市消防本部, 仙南地域広域行政事務組合消防本部	上記協定の実施細目
山形自動車道における消防業務に関する覚書	H 2.10. 4	仙台市, 名取市, 仙南地域広域行政事務組合, 東日本高速道路株式会社東北支社	山形自動車道における消防業務について定める覚書
東北自動車道及び山形自動車道における救急業務に関する覚書	H 2.10. 4	仙台市, 仙南地域広域行政事務組合, 東日本高速道路株式会社東北支社	東北自動車道及び山形自動車道における救急業務の実施について定める覚書
三陸自動車道（仙台港北インターチェンジ～利府中インターチェンジ間）における消火, 救急及び救助業務等に関する覚書	H28. 3.27	仙台市, 塩釜地区消防事務組合, 東日本高速道路株式会社東北支社	三陸自動車道（仙台港北インターチェンジ～利府中インターチェンジ間）における消火, 救急及び救助業務等について定める覚書
三陸自動車道（仙台港北インターチェンジ～利府中インターチェンジ間）における消火, 救急及び救助業務等に関する協定書	H28. 3.27	仙台市, 塩釜地区消防事務組合	三陸自動車道（仙台港北インターチェンジ～利府中インターチェンジ間）における消火, 救急及び救助業務等について定める協定
仙台東部道路及び仙台南部道路における消防業務に関する覚書	H25. 7. 1	仙台市, 名取市, 仙南地域広域行政事務組合, 東日本高速道路株式会社東北支社	仙台東部道路及び仙台南部道路における消防業務について定める覚書
仙台東部道路及び仙台南部道路消防相互応援協定書	H25. 7. 1	仙台市, 名取市, 仙南地域広域行政事務組合	仙台東部道路及び仙台南部道路における消防業務に関する相互応援について定める協定
仙台東部道路及び仙台南部道路消防相互応援協定に基づく実施細目	H25. 7. 1	仙台市消防局, 名取市消防本部, 仙南地域広域行政事務組合消防本部	上記協定の実施細目
仙台北部道路（利府ジャンクション～富谷インターチェンジ間）における消火, 救急及び救助業務等に関する覚書	H25.12.22	仙台市, 塩釜地区消防事務組合, 黒川地域行政事務組合, 東日本高速道路株式会社東北支社	仙台北部道路（利府ジャンクション～富谷インターチェンジ間）における消火, 救急及び救助等について定める覚書
仙台北部道路（利府ジャンクション～富谷インターチェンジ間）における消火, 救急及び救助業務等に関する協定書	H25.12.22	仙台市, 塩釜地区消防事務組合, 黒川地域行政事務組合	仙台北部道路（利府ジャンクション～富谷インターチェンジ間）における消火, 救急及び救助等について定める協定

表-61 航空消防応援に関する応援協定等

(平成31年4月1日現在)

応援協定の名称	発効日	締結市町村等	協定の内容
宮城県広域航空消防応援協定書	H4. 4. 1	宮城県, 仙台市, 名取市, 岩沼市, 石巻地区広域行政事務組合, 塩釜地区消防事務組合, 亶理地区行政事務組合, 仙南地域広域行政事務組合, 栗原市, 大崎地域広域行政事務組合, 登米市, 気仙沼・本吉地域広域行政事務組合, 黒川地域行政事務組合	宮城県の所有する防災ヘリコプターの応援に関し必要な事項を定める協定
宮城県内航空消防応援協定書	H13. 4. 1	仙台市, 名取市, 岩沼市, 石巻地区広域行政事務組合, 塩釜地区消防事務組合, 亶理地区行政事務組合, 仙南地域広域行政事務組合, 栗原市, 大崎地域広域行政事務組合, 登米市, 気仙沼・本吉地域広域行政事務組合, 黒川地域行政事務組合	仙台市の所有する消防ヘリコプターの応援に関し必要な事項を定める協定
回転翼航空機の運航についての覚書	H 5. 4. 1	仙台市, 宮城県	宮城県・仙台市の所有するヘリコプターの運航に関する覚書
東京消防庁・仙台市航空機消防相互応援協定(同覚書)	H 8. 1.22	仙台市, 東京消防庁	回転翼航空機及び乗務員の応援に関し必要な事項を定める協定
ヘリコプターテレビ電送システムによる情報提供に関する協定書	H 5.10. 1	仙台市, 宮城県	仙台市の所有するヘリコプターテレビ電送システムによる情報提供について定める協定
宮城県防災ヘリコプターを使用した大規模特殊災害時における広域航空消防応援に関する協定書	H16. 4. 1	宮城県, 仙台市, 名取市, 岩沼市, 石巻地区広域行政事務組合, 塩釜地区消防事務組合, 亶理地区行政事務組合, 仙南地域広域行政事務組合, 栗原市, 大崎地域広域行政事務組合, 登米市, 気仙沼・本吉地域広域行政事務組合, 黒川地域行政事務組合	宮城県に派遣されている職員の応援派遣に関する手続等について定める協定
ヘリコプターテレビ電(伝)送システム等による情報提供に関する協定書	H17. 6.16	宮城県警察本部, 仙台市	宮城県警察本部及び仙台市の各々が保有するヘリコプターテレビ電(伝)送システム等による相互の情報提供について定める協定書

表-62 その他の応援協定等

(平成31年4月1日現在)

応援協定の名称	発効日	締結市町村等	協定の内容
宮城海上保安部と仙台市消防局との業務協定	S46. 9. 1	宮城海上保安部, 仙台市消防局	仙台塩釜港仙台区及び仙台市に属する海域における消火活動等についての協定
霞目飛行場及びその周辺において, 航空事故及び航空事故に伴う災害が発生した場合の連絡・調整等に関する覚書	S54. 4. 1	陸上自衛隊霞目駐屯地, 仙台市消防局	霞目飛行場及びその周辺において, 航空事故及び航空事故に伴う災害の発生に際し, 連絡調整を実施し円滑な消火・救難活動をするための覚書
市域境界線上に存する消防対象物の取扱いに関する協定	S57. 4. 1	仙台市, 塩釜地区消防事務組合	行政区域の境界線上に位置する消防対象物の取扱いに関する協定

応援協定の名称	発効日	締結市町村等	協定の内容
霞目管制圏内における仙台市消防ヘリポートの運用に関する協定書	H12.12. 4	仙台市, 陸上自衛隊東北方面航空隊	霞目管制圏内におけるヘリコプターの運航及び航空交通管制に関する協定
仙台空港及びその周辺における消火救難活動に関する協定	H6. 9. 8	仙台市, 名取市, 岩沼市, 仙台空港事務所	仙台空港及びその周辺における消火救難活動についての協定
仙台空港及びその周辺における消火救難活動に関する協定書に基づく覚書	H 6.12.27	仙台市消防局, 名取市消防本部, 岩沼市消防本部, 仙台空港事務所	上記協定の覚書
大規模災害時における傷病者の搬送業務に関する協定	H 8.10.15	(有) フタバタクシー	仙台市内に多数の傷病者が発生した場合, 傷病者の搬送業務に関して協力する
大規模災害時における傷病者の搬送業務に関する応援協定	H10. 9. 1	(有) メモリアルサービス	大規模自然災害又は事故等により市内に多数の傷病者が発生した場合における傷病者の搬送に関する協定
災害救助犬の出動に関する協定	H10. 9. 1	(社) ジャパンケネルクラブ	市内の災害現場における人命検索にかかる災害救助犬の出動要請に関する協定
大規模災害時における災害活動への支援に関する協定	H21. 3.18	宮城県解体工事業協同組合	大規模災害時における人的支援, 物的支援及び技術的支援等の協力体制についての協定
鉄道災害時における鉄道事業者と消防機関との連携に関する協定書	H21.12.25	東日本旅客鉄道(株)仙台支社, 東日本旅客鉄道(株)水戸支社, 東日本旅客鉄道(株)盛岡支社, 日本貨物鉄道(株), 阿武隈急行(株), 仙台空港鉄道(株), 仙台臨海鉄道(株), 仙台市消防局, 名取市消防本部, 岩沼市消防本部, 登米市消防本部, 栗原市消防本部, 石巻地区広域行政事務組合消防本部, 塩釜地区消防事務組合消防本部, 亶理地区行政事務組合消防本部, 仙南地域広域行政事務組合消防本部, 大崎地域広域行政事務組合消防本部, 気仙沼・本吉地域広域行政事務組合消防本部	鉄道災害発生時における鉄道事業者と消防機関との, より迅速かつ効率的な消防活動及び安全管理体制の確保に関する協定
大規模災害時における酸素ガス等の供給協力に関する協定	H24.10.29	一般社団法人日本産業・医療ガス協会東北地域本部	地震等の大規模災害時における円滑な消防活動体制の確保を目的とした酸素ガス等の供給協力に関する協定
MCA無線の相互通信に係る協定	H26. 2. 1	宮城県, 宮城県医師会	MCA無線利用による相互通信に関する協定

→→→→→→→→→→→→→→→→ **防災に関する応援協定等** →→→→→→→→→→→→→→→→

**(1) 防災に関する応援協定等締結状況**

現在、本市では、災害対策基本法に基づき他の地方公共団体相互間の応援、放送・通信機関との応援、

物資供給・輸送等に関して各業種団体との応援協定等を締結しています。

**表-63 自治体協定**

(平成31年4月1日現在)

協定等の名称	締結先	締結年月日	協定等の概要
東北地区六都市災害時相互応援に関する協定	東北六県県庁所在都市	平成8年5月17日	被災都市の要請に応え、又は要請を待たずに相互に応援を行う協定
災害時における宮城県市町村相互応援協定	宮城県、宮城県市長会、宮城県町村会	平成16年7月26日	宮城県内市町村における災害時、相互に応援を行う協定
自治体防災情報ネットワーク連絡会加盟都市災害時相互応援に関する協定	新潟市、島原市、釧路市、墨田区、静岡市、福井市	平成18年4月1日	被災都市の要請に応え、相互に救援協力、応急対策及び復旧対策を行う協定
21大都市災害時相互応援に関する協定	東京都及び政令指定都市	平成24年10月1日	被災都市の要請に応え、相互に救援協力、応急対策及び復旧対策を行う協定
21大都市民生主管部局大規模災害時相互応援に関する覚書	東京都及び政令指定都市の民生主管部局	平成25年3月13日	民生主管部局所管業務に関する大都市相互の災害時応援活動実施のため「21大都市災害時相互応援に関する協定」を補完するもの
21大都市衛生主管部局災害時相互応援に関する確認書	東京都及び政令指定都市の衛生主管部局	平成25年3月18日	衛生主管部局所管業務に関する大都市相互の災害時応援活動実施のため「21大都市災害時相互応援に関する協定」を補完するもの
石油基地自治体協議会加盟団体災害時相互応援協定	室蘭市、釧路市、苫小牧市、伊達市、石狩市、北斗市、青森市、八戸市、秋田市、男鹿市、久慈市、酒田市、塩竈市、多賀城市、北茨城市、千葉市、市川市、市原市、袖ヶ浦市、横浜市、新潟市、富山市、金沢市、半田市、碧南市、東海市、知多市、四日市市、堺市、泉大津市、松原市、高石市、海南市、有田市、倉敷市、玉野市、坂出市、松山市、大竹市、下関市、宇部市、周南市、防府市、岩国市、山陽小野田市、和木町、北九州市、中間市、唐津市、大分市、八代市、鹿児島市、うるま市	平成23年7月12日	石油基地自治体協議会に加盟する団体が、その地域においてコンビナート事故、地震その他住民の安全を脅かす危機事象により被災し、独自では十分応急措置ができない場合、相互に応援協力、災害対応を行う協定
広域・大規模災害時における指定都市市長会行動計画	政令指定都市	平成26年4月1日	東日本大震災での経験を踏まえ、迅速性と適切性をもった支援を実現するため、広域・大規模災害における広域支援のあり方を定めた「広域・大規模災害時における指定都市市長会の確認事項」に基づき、広域・大規模災害の発生当初において、緊急の支援が必要とされる応急・復旧期を中心に、基礎自治体として総合力を有する指定都市が緊密に連携を図り、指定都市市長会として一体となって被災者支援に取り組むため必要な事項を定めるもの

表-64 放送・通信・広報に関する協定

(平成31年4月1日現在)

協定等の名称	締結先	締結年月日	協定等の概要
災害時における放送要請協力に関する協定	株式会社宮城テレビ放送	昭和58年 5月17日	市内に災害が発生し、または、発生するおそれがある場合、放送により情報の伝達を行う協定
災害時における放送要請協力に関する協定	日本放送協会仙台放送局	昭和58年 5月18日	市内に災害が発生し、または、発生するおそれがある場合、放送により情報の伝達を行う協定
災害時における放送要請協力に関する協定	株式会社エフエム仙台	昭和58年 5月19日	市内に災害が発生し、または、発生するおそれがある場合、放送により情報の伝達を行う協定
災害時における放送要請協力に関する協定	株式会社東日本放送	昭和58年 5月19日	市内に災害が発生し、または、発生するおそれがある場合、放送により情報の伝達を行う協定
災害時における放送要請協力に関する協定	東北放送株式会社	昭和58年 5月26日	市内に災害が発生し、または、発生するおそれがある場合、放送により情報の伝達を行う協定
災害時における放送要請協力に関する協定	株式会社仙台放送	昭和58年 5月31日	市内に災害が発生し、または、発生するおそれがある場合、放送により情報の伝達を行う協定
災害時における放送要請に関する協定	株式会社仙台シティエフエム	平成8年 8月5日	市内に災害が発生し、または、発生するおそれがある場合、放送により情報の伝達を行う協定
災害時における放送要請に関する協定	せんだい泉エフエム放送株式会社	平成12年 3月1日	市内に災害が発生し、または、発生するおそれがある場合、放送により情報の伝達を行う協定
災害時における放送要請に関する協定	株式会社ジェイコムイースト	平成18年 9月21日	市内に災害が発生し、または、発生するおそれがある場合、放送により情報の伝達を行う協定
災害時における放送要請に関する協定	仙台シーエーティヴィ株式会社	平成18年 11月24日	市内に災害が発生し、または、発生するおそれがある場合、放送により情報の伝達を行う協定
災害時における放送要請に関する協定	エフエムたいはく株式会社	平成19年 7月9日	市内に災害が発生し、または、発生するおそれがある場合、放送により情報の伝達を行う協定
災害時における放送要請に関する協定	株式会社楽天野球団	平成27年 9月30日	市内に災害が発生し、または、発生するおそれがある場合、放送により情報の伝達を行う協定
災害時における放送要請(協力)に関する覚書(交通局)	エフエムたいはく株式会社	平成24年 4月19日	災害時における路線バス及び地下鉄の運行状況について、放送を依頼する覚書
災害時における放送要請(協力)に関する覚書(交通局)	株式会社 仙台シティエフエム	平成24年 4月20日	災害時における路線バス及び地下鉄の運行状況について、放送を依頼する覚書
災害時における放送要請(協力)に関する覚書(交通局)	せんだい泉エフエム放送株式会社	平成24年 4月20日	災害時における路線バス及び地下鉄の運行状況について、放送を依頼する覚書
災害時における航空機の出動協力に関する協定	アイバックスアビエーション株式会社	昭和59年 8月31日	市内に災害が発生した場合等の情報収集、調査、広報等にかかる航空機の出動協力に関する協定
釜房ダム放流警報設備等による災害情報等の伝達に関する協定	国土交通省東北地方整備局 釜房ダム管理所	平成18年 3月28日	仙台市域の名取川周辺の住民に対する災害情報及び避難情報の伝達に関する協定
災害に係る情報発信等に関する協定	ヤフー株式会社	平成25年 3月15日	大規模災害に備え住民へ必要な情報を迅速に提供し、仙台市の行政機能低下を軽減するため協力し情報発信等を行う

協定等の名称	締結先	締結年月日	協定等の概要
防災啓発情報等に関する協定	NTTタウンページ株式会社	平成29年 1月18日	タウンページ等に防災啓発情報等を掲載した上で発行する
災害対策基本法施行令第22条に基づく協定	宮城県警察本部	昭和38年 4月1日	警察の通信設備の使用等に関する手続きを定める協定
非常災害時のタクシー無線通信の利用に関する協定	仙台無線タクシー協同組合	昭和54年 8月28日	非常災害時のタクシー無線の利用について定める協定
災害非常無線通信の協力に関する協定	仙台市職員アマチュア無線クラブ	昭和56年 10月14日	災害が発生し、または発生するおそれがある場合の災害情報の伝達に関する協定
大規模災害時における情報提供に関する覚書	社団法人宮城県タクシー協会仙台地区総支部	平成9年 6月5日	非常災害時のタクシー無線の情報の提供に関する協定
災害時における東北郵政局、仙台市間の協力に関する覚書	日本郵便株式会社東北支店	平成9年 6月25日	災害対応を円滑に遂行するための事項を定める協定
「宮城県地域衛星通信ネットワーク整備事業」に係る設備の設置、運用及び維持管理に関する協定	宮城県	平成12年 3月13日	設備の設置、運用及び維持管理に関する協定
防災関連情報の受配信に関する協定	国土交通省東北地方整備局 仙台河川国道事務所	平成18年 3月22日	河川の画像情報等の受配信に関する協定
市町村等無線局管理に管理する協定	宮城県	平成31年 1月22日	無線局に関する維持管理、運用及び経費負担に関する協定

表-65 施設復旧に関する協定

(平成31年4月1日現在)

協定等の名称	締結先	締結年月日	協定等の概要
地震・洪水等非常事態における救援措置要綱	社団法人日本ガス協会・東北部会	昭和43年 6月20日制定 平成27年 3月20日改定	非常事態により広範囲な供給停止となった場合の日本ガス協会相互間の緊急連絡体制及び救援体制を定める要綱
災害時における応急措置の協力に関する協定	一般社団法人仙台建設業協会	平成3年 9月1日締結 平成30年 2月9日改訂	市内に災害が発生した場合の被害拡大防止、安全確保及び二次災害防止並びに仮復旧工事への協力に関する協定
仙南・仙塩広域水道の緊急時における受水市町相互応援給水に関する協定	宮城県及び17受水市町（塩竈市、白石市、名取市、角田市、多賀城市、岩沼市、富谷市、蔵王町、大河原町、村田町、柴田町、亘理町、山元町、松島町、七ヶ浜町、利府町）	平成4年 3月19日	災害等により、宮城県仙南・仙塩広域水道からの送水が停止になった場合などに備えた相互応援給水に関する協定
災害時相互応援給水に関する協定	富谷市	平成5年 3月11日	災害等により、水道の供給が不能になった場合の相互応援給水に関する協定
下水道災害時における大都市間の連絡・連携体制に関するルール（21大都市災害時相互応援に関する協定関連）	東京都及び政令指定都市の下水道主管部局（札幌市、さいたま市、千葉市、横浜市、川崎市、相模原市、新潟市、静岡市、浜松市、名古屋市、京都市、大阪市、堺市、神戸市、岡山市、広島市、北九州市、福岡市、熊本市）	平成8年 5月16日制定 平成31年 1月11日改正	大都市で災害が発生した場合の下水道に関する相互救援協力及び相互支援に関するルール
災害時等における水道施設復旧等の応援に関する協定	宮城県管工業協同組合	平成9年 4月1日	地震等による水道施設被害の復旧等に必要に応援活動に関する協定
日本水道協会東北地方支部災害時相互応援に関する協定	日本水道協会東北地方支部、日本水道協会東北各県支部	平成8年 5月1日	地震、異常濁水等の災害時における被災事業体の速やかな給水能力回復の応援活動に関する協定

協定等の名称	締結先	締結年月日	協定等の概要
北海道・東北ブロック下水道災害時支援に関するルール	北海道、青森県、岩手県、宮城県、秋田県、山形県、福島県、新潟県ほか（札幌市、青森市、盛岡市、秋田市、山形市、郡山市、東京都）	平成9年 6月18日制定 平成30年 7月20日改正	災害時における下水道災害の応援に関する申し合わせ
災害時における復旧支援に関する覚書	仙台市技能職団体連絡協議会	平成10年 9月1日	市内に災害が発生した場合の人的・物的被害の防止及び避難所を含む公共施設等の速やかな災害復旧の支援に関する協定
災害時相互応援計画（日本水道協会宮城県支部）	日本水道協会宮城県支部会員	平成11年 6月30日	県内に災害が発生した場合の被災事業者の速やかな給水能力回復の応援活動に関する計画
災害時における被害状況調査等の応援協力に関する協定	一般社団法人 宮城県測量設計業協会仙台支部	平成16年 12月24日	災害時における道路施設、河川管理施設及び農林施設の被害状況調査等
災害時における応急復旧に関する協定	社団法人日本建設業連合会東北支部	平成17年 4月1日締結 平成23年 8月24日改訂	地震等により鉄道施設等が被災した場合の応急復旧の協力に関する協定
地震災害時の漏水調査技術員の派遣に関する協定	県内の漏水調査請負業者10社	平成17年 11月1日	大規模地震災害後の応急復旧時における漏水調査技術員の応援派遣に関する協定
下水道管路施設の災害時復旧応援に関する協定	社団法人日本下水道管路管理業協会東北支部、全環衛生事業協同組合、株式会社泉	平成18年 1月1日	災害時における下水道管路施設の早期復旧の支援に関する協定
下水道処理施設等の災害時復旧応援に関する協定	一般社団法人 日本下水道施設管理業協会、全環衛生事業協同組合	平成18年 1月1日	災害時における下水道処理施設の早期復旧の支援に関する協定
災害時における他都市からの応援者宿泊等の受け入れに関する協定	市内及び近郊の公共宿泊施設等4施設	平成18年 2月6日他	他都市からの水道局応援者の宿泊等受け入れに関する協定
仙台市ガス局と仙台ガス工事協同組合との災害時応援協定書	仙台ガス工事協同組合	平成18年 12月22日	大規模地震等の災害時において、市独自ではガス供給施設の応急対策等が実施できない場合、本支管等の修理及び専焼発電需要家・天然ガススタンド等の点検についての応援協力に関する協定
仙台市ガス局と仙台ガスサービス株式会社及び仙台ガスエンジニアリング株式会社との災害時応援協定	仙台ガスサービス株式会社、仙台ガスエンジニアリング株式会社	平成18年 12月22日	大規模地震等の災害時において、市独自ではガス供給施設の応急対策等が実施できない場合、緊急遮断弁（ESV）を設置している需要家における開閉栓業務についての応援協力に関する協定
災害時等における応援に関する協定書および同実施細目	全環衛生事業協同組合	平成30年 3月22日	市内で震度6弱を観測した際は給水車および要員を自動参集要請により必要な車両および要員の派遣要請により他都市被災時には本市の応急給水隊に同行
災害時における応急対策業務に関する協定	国土交通省東北地方整備局、東北6県、一般社団法人日本建設業連合会東北支部	平成19年 2月19日	国土交通省東北地方整備局並びに東北6県及び仙台市が管理または工事中の施設が、自然現象や災害により被災したときに、社団法人日本土木工業協会東北支部に業務方法を定め、被害の拡大防止と早期復旧を期するための協定 ※協定締結時は(社)日本土木工業協会東北支部
災害時等における応援に関する協定書	公益財団法人仙台市水道サービス公社	平成30年 3月15日	災害時等にはおける応急活動に従事業務内容、配置は要請時に提示
大規模災害時における主要公共施設等の宅内給水・排水設備の応急復旧措置に関する協定	宮城県管工業協同組合	平成19年 11月12日	大規模災害発生時における、仙台市の所管に属する主要公共施設等の宅内給水・排水設備の応急復旧措置に関する協定

協定等の名称	締結先	締結年月日	協定等の概要
19大都市水道局災害相互応援に関する覚書	19大都市水道事業管理者 (東京都、札幌市、さいたま市、横浜市、川崎市、新潟市、静岡市、浜松市、名古屋市、京都市、大阪市、堺市、神戸市、岡山市、広島市、北九州市、福岡市、熊本市)	平成25年 3月31日	災害発生時における飲料水の供給、施設の応急復旧等に必要な資器材の提供等に関する覚書(応援幹事都市第一順位：札幌市、第二順位：東京都)
下水道管路施設の災害時緊急調査に関する覚書(下水道管路施設の災害時復旧応援に関する協定関連)	全環衛生事業協同組合	平成21年 1月19日	大規模地震災害時において、想定される下水道管路施設の被害状況の緊急調査に関する協定
災害時における応急車両整備等の支援協力に関する協定	一般社団法人宮城県自動車整備振興会	平成21年 1月30日	大規模災害時における緊急車両・災害救援関係車両の応急整備及び仙台市の災害救援活動に対する資器材の貸出に関する協定
大規模災害時における災害応援協力に関する協定	一般社団法人全国道路標識・標示業協会東北支部宮城県協会	平成22年 1月18日	大規模災害時における道路の安全確保のための応急措置に関する協定
大規模災害時における災害応援協力に関する協定	宮城県交通安全施設業協同組合	平成22年 1月19日	大規模災害時における道路の安全確保のための応急措置に関する協定
水道施設被害発生時における応急活動の協力に関する協定	ヴェオリアジェネッツ株式会社 第一環境株式会社	平成28年 3月24日	地震等の災害により、広範囲で断水が発生した場合の応援に関する協定(平成28年3月24日更新では第一環境に給水車の協力を追加)
公園緑地等に係る災害措置等の協力に関する協定	一般社団法人宮城県造園建設業協会	平成22年 8月31日	災害発生時において、仙台市が管理する公園緑地等の緊急及び応急措置等に関する協定
災害復旧等の協力に関する協定	東北電力株式会社	平成23年 2月3日	大規模災害発生時における被災情報の共有、電力設備復旧の迅速かつ円滑な推進及び復旧拠点等施設の確保に関する協定
災害時における被災住宅の応急修理等に関する協定	一般社団法人みやぎ中小建設業協会	平成23年 4月1日	大規模災害発生時における被災住宅の応急修理に関する協定
仙台市水道局と新潟市水道局の災害相互応援に関する覚書	新潟市水道局	平成24年 11月20日	災害発生時における応急給水・応急復旧等に必要な職員の派遣、必要な資器材、燃料、物資等の提供等に関する覚書
災害時における応急対策活動に関する協定(家庭ごみ等)	廃棄物の収集運搬業務委託業者13社	平成26年 6月1日	自然災害、大規模事故等が発生した場合に必要な生活ごみ、避難所ごみ、し尿等の収集運搬その他の活動に関する協定
水道施設被害発生時における応急活動の協力に関する協定	水道機工株式会社	平成26年 11月10日	水道施設被害発生時又は被害が予想される際の応急活動に係る職員の派遣、必要な資器材の提供等に関する協定
大雪時における道路の除雪・排雪作業等に関する協定	一般社団法人仙台建設業協会	平成26年 12月3日	大雪時のバス停付近の除雪、路線バスの運行に支障となる箇所への排雪等
大雪時における道路の除雪・排雪作業等に関する協定	一般社団法人宮城県造園建設業協会	平成26年 12月3日	大雪時の鉄道駅周辺の除雪、排雪場所の管理等
災害時における下水道管路施設の被災状況調査に関する協定	協同組合宮城県地理情報センター	平成27年 3月27日	災害時における下水道管路施設の早期調査の支援に関する協定
水道施設への被害発生時における仮設配管資材等の供給協力に関する協定	明和工業株式会社 仙台営業所	平成27年 6月1日	水道施設被害発生時における、仮設配管資材等の供給協力に関する協定
水道施設への被害発生時における仮設トイレ等の供給協力に関する協定	旭ハウス工業株式会社	平成27年 6月5日	水道施設被害発生時における、仮設トイレ等の供給協力に関する協定

協定等の名称	締結先	締結年月日	協定等の概要
公管理浄化槽施設等の災害時復旧応援に関する協定	協同組合仙台浄化槽センター	平成27年9月1日	災害時における公管理浄化槽施設の早期復旧の支援に関する協定
災害時における車両等の移動に関する協定	一般社団法人仙台建設業協会、一般社団法人日本自動車連盟宮城支部	平成27年12月3日	災害応急対策の支障となる車両その他物件の移動
災害時における住宅の早期復興に向けた協力に関する協定	独立行政法人住宅金融支援機構	平成28年3月17日	地震、風水害等の災害時における被災した市民の住宅の早期復興に向けた協力に関する協定
東京都と仙台市との情報連絡調整担当水道事業体としての活動に関する覚書	東京都公営企業管理者	平成28年11月29日	いずれか一方の都市が大地震等で被災した場合に、相手方の都市に赴き、他の水道事業体への応援要請に関する調整などのコーディネーター的役割を担うことに関する覚書
災害時における水道施設技術支援協力に関する協定	一般社団法人全国上下水道コンサルタント協会東北支部	平成30年3月2日	自然災害の発生により被災した際に、被害の拡大防止と早期復旧のために、被害状況等調査業務及び復旧に係るコンサルタント業務を実施
救援隊派遣に係る仙台市ガス局と仙台ガス工事協同組合との応援協定	仙台ガス工事協同組合	平成30年3月16日	他事業者の供給区域において大規模地震等が発生した場合に、日本ガス協会からの要請等に応じ、被災事業者へ本支管・内管修繕の救援隊を派遣するもの。
災害時における下水道施設技術支援協力に関する協定	一般社団法人全国上下水道コンサルタント協会東北支部	平成30年3月2日	自然災害の発生により被災した際に、被害の拡大防止と早期復旧のために、被害状況等調査業務及び復旧に係るコンサルタント業務を実施
水道施設の災害等による被害発生時における調査及び復旧等に関する協定書	日本ヴィクトリック株式会社	平成30年3月19日	災害等により仙台市水道局が所管する伸縮可とう管等の水道施設に漏水その他の被害が発生したときの調査や復旧等に関するもの
仙台市における災害廃棄物の処理等の協力に関する協定	①一般社団法人仙台建設業協会、②宮城県解体工事業協同組合、③宮城県産業廃棄物協会仙台支部	平成30年4月5日	<ul style="list-style-type: none"> <li>・本市は、3団体に対し災害廃棄物の処理等の協力を要請できる。</li> <li>・3団体は、本市の要請を受け「災害廃棄物の仮置き場等の造成、運営管理」「災害廃棄物の撤去」「損壊家屋の解体」等の作業を行う。</li> <li>・本市要請に速やかに対応するため、3団体では予め組織体制を定める。</li> </ul>
災害時における応急仮設住宅の建設に関する協定	宮城県一般社団法人プレハブ建築協会	平成31年4月1日	災害発生時における応急仮設住宅の建設に関して、県及び救助実施市がプレ協に協力を求めるもの。
災害時における電気工事等の応急対策に関する協定	仙台電気工事事業協同組合	平成31年3月22日	大規模災害発生時の学校施設における電気設備の応急対策業務に関する協定

表-66 物資供給・輸送に関する協定

(平成31年4月1日現在)

協定等の名称	締結先	締結年月日	協定等の概要
災害時における応急医薬品の供給協力に関する協定	宮城県医薬品卸組合	昭和59年8月31日 平成27年4月1日改定	仙台市地域防災計画に基づく、応急救護医療活動への協力及び円滑な災害活動に関する協定
災害時における自動車用燃料等の供給協力に関する協定	JXTG株式会社東北支店	昭和59年8月31日	市内に災害が発生した場合の自動車に対する燃料の円滑な供給への協力及び災害活動に関する協定
災害時における生活物資の供給協力等に関する協定	みやぎ生活協同組合	平成8年3月29日	市内に災害が発生した場合の市民生活の安定及び生活物資の円滑な供給協力に関する協定

協定等の名称	締結先	締結年月日	協定等の概要
災害時における生活物資の供給協力に関する協定	株式会社藤崎	平成9年 2月17日	市内に災害が発生した場合の市民生活の安定及び生活物資の円滑な供給協力に関する協定
災害時における生活物資の供給協力に関する協定	株式会社三越 仙台店	平成9年 1月17日	市内に災害が発生した場合の市民生活の安定及び生活物資の円滑な供給協力に関する協定
災害時における協力に関する協定	仙台地域葬儀会館連絡協議会	平成16年 6月23日	地震等が発生し、多数の死者が集中的に発生した場合、棺等葬祭用品の供給等の協力を求める協定
災害時における精米等供給協力に関する協定	仙台農業協同組合	平成17年 3月7日	災害時における市民生活の安定を図るため、円滑な精米供給への協力に関する協定
災害時における仮設トイレ等の供給協力に関する協定	仮設トイレのレンタル業者 7社	平成19年 2月8日ほか ※平成30年 4月1日 自動更新 (1年延長)	市内の災害発生時における応急措置のため、緊急に仮設トイレ等の物品の調達が必要となった場合に、要請により仮設トイレ等の設置を行う協定
災害時における救援物資等の提供に関する協定	コカ・コーラボトラーズジャパン株式会社	平成19年 3月13日	地震等により大規模災害が発生した場合に地域貢献型自動販売機の製品を住民等に無償提供する協定
災害等におけるバス車両用燃料等の供給協力に関する協定	宮城県石油商業協同組合	平成19年 6月29日 平成24年 9月25日改定	市内に災害等が発生した場合のバス車両に対する燃料等の円滑な供給に関する協定
災害時における生活物資の供給協力に関する協定	イオンリテール株式会社 東北カンパニー（契約締結時 イオン株式会社東北カンパニー、イオンスーパーセンター株式会社）	平成19年 12月3日	市内に災害が発生した場合の市民生活の安定及び生活物資の円滑な供給協力に関する協定
災害時における生活物資の供給協力に関する協定実施細目	株式会社セブン-イレブン・ ジャパン	平成20年 2月14日	市内に災害が発生した場合の市民生活の安定及び生活物資の円滑な供給協力に関する協定
災害時における生活物資の供給協力に関する協定	株式会社ヨークベニマル	平成20年 2月18日	市内に災害が発生した場合の市民生活の安定及び生活物資の円滑な供給協力に関する協定
災害時における生活物資の供給協力に関する協定	公益財団法人宮城県学校給食会	平成20年 3月19日	市内に災害が発生した場合の市民生活の安定及び生活物資の円滑な供給協力に関する協定
災害時におけるストーマ用装具等の供給協力に関する協定	市内のストーマ用装具を販売する薬局2社	平成20年 3月26日 他	災害発生時に指定避難所へ避難したオストメイト（人工肛門・人工膀胱増設者）に対し、ストーマ装具等を給付するのに必要な協力を求める協定
大規模災害時における機器材のリース等に関する協定	宮城県建設機械リース業協会	平成21年3 月18日	大規模災害時において、指定避難所運営等の仙台市が行う災害対応及び復旧業務に必要な機器材のリース等に関する協定
災害時における生活物資の供給協力に関する協定	NPO法人コメリ災害対策センター	平成21年 7月15日	市内に災害が発生した場合の市民生活の安定及び生活物資の円滑な供給協力に関する協定
災害時における生活物資の供給協力に関する協定	株式会社カインズ	平成21年 8月7日	市内に災害が発生した場合の市民生活の安定及び生活物資の円滑な供給協力に関する協定
災害時における生活物資の供給協力に関する協定	株式会社ファミリーマート	平成24年 8月30日	市内に災害が発生した場合の食料品、生活用品等の物資供給協力
全国中央卸売市場協会災害時相互応援に関する協定	全国中央卸売市場協会、同協会各支部（全国中央卸売市場協会に加盟する中央卸売市場を開設する都市）	平成24年 9月1日	災害時における、生鮮食料品の確保及び市場機能の復旧対策に関する協定

協定等の名称	締結先	締結年月日	協定等の概要
災害時における燃料および食料品等の物資の供給協力に関する協定	カメイ株式会社	平成24年 9月6日	市内に災害が発生した場合の公共施設等に要する燃料および市民用食料品の供給協力
災害時における生活物資の供給協力に関する協定	合同会社西友	平成24年 12月21日	市内に災害が発生した場合に避難所などで必要となる生活物資の供給協力
災害時における生活物資の供給協力に関する協定	株式会社ローソン	平成25年 2月18日	市内に災害が発生した場合に避難所などで必要となる生活物資の供給協力
災害時における生活物資の供給協力に関する協定	イケア・ジャパン株式会社	平成25年 8月12日	市内に災害が発生した場合に避難所などで必要となる生活物資の供給協力
災害時における段ボール製品の調達に関する協定	東日本ダンボール工業組合	平成27年 8月4日	災害発生時における段ボール製品の供給・運搬等にかかる協力協定
災害時におけるLPガス等供給協力に関する協定	宮城県仙台地区LPガス協議会、一般社団法人宮城県LPガス協会	平成29年 3月15日	災害時におけるLPガスの供給及びこれに付随する資機材の調達を行う協定
災害時における生活物資の供給協力に関する協定	アイリスオーヤマ株式会社	平成29年 12月1日	市内に災害が発生した場合の市民生活の安定及び生活物資の円滑な供給極力に関する協定
災害時における物資の供給に関する覚書	大塚製薬株式会社ニュートラシューティカルズ事業部 仙台支店	平成30年 4月19日	市内に災害が発生した場合に避難所などで必要となる生活物資の供給協力
災害時における自動車輸送の協力に関する協定	公益社団法人宮城県トラック協会	昭和58年 5月23日	市内に災害が発生した場合の物資輸送への協力及び災害活動に関する協定
代替輸送協定	東日本旅客鉄道株式会社	平成19年 10月29日	列車の運行が不能となった場合、代替交通手段として他方が旅客の運送を行う協定
仙台市地下鉄運行不能時の協力に関する覚書	公益社団法人宮城県バス協会	平成24年 3月30日	災害等による地下鉄運行不能時におけるバス輸送の協力に関する覚書
仙台市地下鉄運行不能時の協力に関する覚書	宮城県タクシー協会仙台地区総支部	平成26年 9月1日	災害、事故などにより地下鉄が運行不能となった場合、災害対応のために駅係員が移動する際のタクシー配車の協力に関して定めたもの。
災害時における物資の輸送及び保管等の協力に関する協定	公益社団法人宮城県トラック協会、宮城県倉庫協会	平成27年 3月27日	・災害時における救援物資等の輸送及び保管、在庫管理 ・大規模災害時における物資集配拠点運営協力
仙台合同庁舎東北地方整備局ヘリポート使用に関する協定	東北地方整備局 ほか	平成28年 3月7日	大規模災害発生時における、仙台合同庁舎東北地方整備局のヘリポート使用に関する協定
仙台合同庁舎東北地方整備局ヘリポート使用に関する細目協定	東北地方整備局 ほか	平成28年 3月7日	大規模災害発生時における、仙台合同庁舎東北地方整備局のヘリポート使用に関する細目
大規模災害時における輸送業務に関する協定	仙台個人タクシー事業協同組合	平成30年 7月3日	大規模災害発生時に、輸送業務を実施するため、協同組合に車両及び運転者等の派遣を要請できるもの
災害時における物資輸送等の協力に関する協定	ヤマト運輸株式会社宮城主管支店	平成31年 1月15日	・災害時における救援物資等の輸送及び保管、在庫管理 ・大規模災害時における物資集配拠点運営協力

表-67 医療救護に関する協定

(平成31年4月1日現在)

協定等の名称	締結先	締結年月日	協定等の概要
災害時の医療救護活動に関する協定	一般社団法人仙台市医師会	平成13年 3月16日 平成26年 4月1日改定	仙台市地域防災計画に基づく、災害時における医療救護活動に関する協定
災害時の医療救護活動に関する協定	一般社団法人仙台歯科医師会	平成13年 3月16日 平成26年 4月1日改定	仙台市地域防災計画に基づく、災害時における医療救護活動に関する協定
災害時の救護活動に関する協定	一般社団法人仙台市薬剤師会	平成13年 3月16日 平成26年 4月1日改定	仙台市地域防災計画に基づく、災害時における救護活動に関する協定
災害時における相互協力に関する覚書	宮城県精神保健福祉センター	平成19年 3月5日	災害時、精神障害者及びこころのケアが必要な者に対し、迅速かつ円滑な支援を遂行するための覚書
北海道・東北・新潟地方衛生研究所における健康危機に対する広域連携協力	北海道・東北・新潟の地方衛生研究所（衛生試験所）	平成19年 3月30日	感染症、食中毒、飲料水、毒物劇物、薬物、生物・化学テロその他、人の生命健康が脅かされる「健康危機」に対し、情報交換、相互支援、研修等の広域連携を行う協定
宮城県災害派遣医療チーム（宮城DMAT）の派遣に関する協定	宮城県	平成21年 3月30日	大規模な自然災害または事故における救急医療、病院支援等を行う宮城県災害派遣医療チーム（宮城DMAT）の運営に関する協定
災害時における病院間の相互支援に関する協定	市立秋田総合病院，山形市立病院済生館	平成23年 12月19日	大規模災害発生時における、協定締結病院間による応急物資支援や人員派遣等を相互に行うための協定
大規模災害発生時における鶴谷特別支援学校と仙台オープン病院の協力に関する協定	公益財団法人仙台医療センター	平成26年 2月6日	大規模災害発生時における、鶴谷特別支援学校と仙台オープン病院における、医療等支援及び避難場所の提供等に関する協定
災害時の医療救護活動に関する協定	公益社団法人宮城県看護協会	平成26年 4月1日	仙台市地域防災計画に基づく、災害時における救護活動に関する協定
妊産婦福祉避難所における医療連携に関する協定	国立大学法人東北大学東北大学病院	平成28年 4月20日	妊産婦福祉避難所における医療連携に関する協定
妊産婦福祉避難所への助産師の派遣協力に関する協定	一般社団法人宮城県助産師会	平成28年 4月20日	妊産婦福祉避難所への助産師派遣に関する協定
妊産婦福祉避難所の設置及び管理運営に係る協力に関する協定	市内の大学、看護専門学校等を運営する法人等（市内6施設：平成31年4月1日現在）	平成28年 4月20日他	災害発生時に妊産婦福祉避難所を開設することに関する協定（開設場所：仙台市医師会看護専門学校）
宮城県災害派遣精神医療チームの派遣に関する協定	宮城県	平成29年 4月13日	大規模災害の発生時に県と市が協働して行う宮城DPAT活動に関する協定

表-68 調査・研究に関する協定

(平成31年4月1日現在)

協定等の名称	締結先	締結年月日	協定等の概要
国立大学法人東北大学大学院理学研究科及び工学研究科と仙台市との連携と協力に関する協定	国立大学法人東北大学大学院理学研究科及び工学研究科	平成18年 9月1日	仙台市域における地震・津波災害の危険性について共通の認識に立ち、地震・津波災害を軽減するために連携・協力を推進する協定
仙台市と国立大学法人東北大学災害科学国際研究所との連携と協力に関する協定	国立大学法人東北大学災害科学国際研究所	平成26年 1月9日	それぞれが有する資源の活用を図り、地域社会の復興と発展、新たな防災・減災のまちづくり、社会のニーズに対応した研究、人材育成を行うための協定

表-69 その他

(平成31年4月1日現在)

協定等の名称	締結先	締結年月日	協定等の概要
津波発生時における緊急一時的な津波避難ビルとしての使用に関する協定	キリンビール株式会社仙台工場	平成20年 5月1日	津波警戒区域外へ避難する暇がない住民等を対象とした、津波発生時における緊急一時的な避難場所として使用することに関する協定
津波発生時における緊急一時的な津波避難ビルとしての使用に関する協定	横浜冷凍株式会社仙台物流センター	平成20年 5月1日	津波警戒区域外へ避難する暇がない住民等を対象とした、津波発生時における緊急一時的な避難場所として使用することに関する協定
津波発生時における緊急一時的な津波避難施設としての使用に関する協定	日鉄建材株式会社	平成24年 11月20日	津波警戒区域外へ避難する暇がない住民等を対象とした、津波発生時における緊急一時的な避難場所として使用することに関する協定
津波発生時における緊急一時的な津波避難ビルとしての使用に関する協定	仙台冷蔵倉庫株式会社	平成25年 11月29日	津波警戒区域外へ避難する暇がない住民等を対象とした、津波発生時における緊急一時的な避難場所として使用することに関する協定
津波発生時における緊急一時的な津波避難施設としての使用に関する協定	仙台水族館開発株式会社	平成27年 6月23日	津波警戒区域外へ避難する暇がない住民等を対象とした、津波発生時における緊急一時的な避難場所として使用することに関する協定
津波発生時における緊急一時的な津波避難ビルとしての使用に関する協定	センコー株式会社東北主管支店	平成27年 11月5日	津波警戒区域外へ避難する暇がない住民等を対象とした、津波発生時における緊急一時的な避難場所として使用することに関する協定
津波発生時における緊急一時的な津波避難施設としての使用に関する協定	宮城県（企業局公営事業課）	平成28年 2月12日	津波警戒区域外へ避難する暇がない住民等を対象とした、津波発生時における緊急一時的な避難場所として使用することに関する協定
災害時における帰宅困難者等の支援に関する協定	佐藤工業株式会社	平成24年 8月9日	大規模災害による交通手段の途絶に伴う帰宅困難者への物的等の支援に関する協定
災害時における帰宅困難者の対応に関する協定	東日本旅客鉄道株式会社	平成25年 3月7日	大規模災害発生時に交通が途絶した場合における仙台駅周辺の帰宅困難者の対応に関する協定
災害時における帰宅困難者等の支援に関する協定	ゼビオ株式会社	平成25年 6月26日	大規模災害による交通手段の途絶に伴う帰宅困難者への物的等の支援に関する協定
災害発生時における災害対応に係る施設利用及び施設管理等に関する覚書	公益財団法人仙台市健康福祉事業団	平成26年 4月1日	大規模災害による交通手段の途絶に伴う帰宅困難者への物的等の支援に関する覚書
災害時における帰宅困難者の支援に関する協定	株式会社仙台ターミナルビル	平成26年 4月11日	大規模災害による交通手段の途絶に伴う帰宅困難者への物的等の支援に関する協定
災害時における帰宅困難者の支援に関する協定	学校法人東北学院 東北学院大学	平成26年 4月24日	大規模災害による交通手段の途絶に伴う帰宅困難者への物的等の支援に関する協定
災害時における帰宅困難者等の支援に関する協定	宮城県、フランチャイズチェーン加盟店11社	平成26年 8月28日	大規模災害による交通手段の途絶に伴う帰宅困難者への物的等の支援に関する協定
災害時における帰宅困難者の支援に関する協定	株式会社 あいあーる	平成27年 6月8日	大規模災害による交通手段の途絶に伴う帰宅困難者への物的等の支援に関する協定
災害時における帰宅困難者の支援に関する協定	AER管理組合	平成28年 2月1日	大規模災害による交通手段の途絶に伴う帰宅困難者への物的等の支援に関する協定

協定等の名称	締結先	締結年月日	協定等の概要
災害時における帰宅困難者の支援に関する協定	学校法人柊檀学園東北福祉大学	平成29年11月9日	大規模災害による交通手段の途絶に伴う帰宅困難者への物的等の支援に関する協定
災害時における帰宅困難者の支援に関する協定	ホテルモントレ仙台	平成29年11月17日	大規模災害による交通手段の途絶に伴う帰宅困難者への物的等の支援に関する協定
災害時における帰宅困難者の支援に関する協定	日本私立学校振興・共済事業団	平成29年12月11日	大規模災害による交通手段の途絶に伴う帰宅困難者への物的等の支援に関する協定
災害時における帰宅困難者の支援に関する協定	学校法人三幸学園 仙台ビューティーアート専門学校	平成29年12月14日	大規模災害による交通手段の途絶に伴う帰宅困難者への物的等の支援に関する協定
災害時における帰宅困難者の支援に関する協定	株式会社法華倶楽部	平成29年12月18日	大規模災害による交通手段の途絶に伴う帰宅困難者への物的等の支援に関する協定
災害時における帰宅困難者の支援に関する協定	仙台国際ホテル株式会社	平成29年12月18日	大規模災害による交通手段の途絶に伴う帰宅困難者への物的等の支援に関する協定
災害時における帰宅困難者の支援に関する協定	仙台サンプラザ株式会社	平成29年12月25日	大規模災害による交通手段の途絶に伴う帰宅困難者への物的等の支援に関する協定
災害時における帰宅困難者の支援に関する協定	A N A ホリデイ・イン仙台	平成30年1月18日	大規模災害による交通手段の途絶に伴う帰宅困難者への物的等の支援に関する協定
災害時における帰宅困難者の支援に関する協定	株式会社ベルコ	平成30年1月24日	大規模災害による交通手段の途絶に伴う帰宅困難者への物的等の支援に関する協定
大規模災害時の一時滞在场所運営に関する覚書	公益財団法人仙台市公園緑地協会	平成30年3月9日	大規模災害による交通手段の途絶に伴う帰宅困難者への物的等の支援に関する覚書
災害時における帰宅困難者の支援に関する協定	三井住友信託銀行株式会社丸紅リアルエステートマネジメント株式会社	平成30年3月20日	大規模災害による交通手段の途絶に伴う帰宅困難者への物的等の支援に関する協定
災害発生時における災害対応に係る施設利用及び施設管理等に関する覚書	仙台市市民文化事業団・東北共立・石井ビル管理グループ	平成30年3月23日	大規模災害による交通手段の途絶に伴う帰宅困難者への物的等の支援に関する覚書
災害発生時における災害対応に係る施設利用及び施設管理等に関する覚書	株式会社ベルコ	平成30年4月18日	大規模災害による交通手段の途絶に伴う帰宅困難者への物的等の支援に関する協定
災害時における帰宅困難者の支援に関する協定	株式会社清月記	平成30年6月8日	大規模災害による交通手段の途絶に伴う帰宅困難者への物的等の支援に関する協定
仙台市職員退職者団体連合会との防災活動に関する協定	仙台市職員退職者団体連合会	平成18年9月1日	大規模災害時において、全市をあげての災害対応の取組みが必要とされる中で、職員退職者へ避難所運営業務補助などの協力を要請する協定
福祉避難所への介護員の派遣協力に関する協定	市内の訪問介護事業所を運営する法人等（市内57事業所：平成31年2月1日現在）	平成25年7月1日他	大規模災害発生時における福祉避難所を開設した場合に訪問介護事業所介護員の派遣に関する協定
福祉避難所の設置及び管理運営に係る協力に関する協定	市内の福祉施設を管理する法人等（市内118施設：平成31年4月1日現在）	平成26年3月1日他	災害発生時に指定避難所での避難生活が困難な高齢者、障害者等の災害時要援護者の二次避難所として「福祉避難所」を開設するにあたり必要な協力を求める協定
大規模災害時における災害対応に係るせんだいメディアテークの施設利用、施設管理等に関する覚書	公益財団法人仙台市市民文化事業団	平成24年4月1日	大規模災害時に災害ボランティアセンターに施設を提供すること

協定等の名称	締結先	締結年月日	協定等の概要
大規模災害時における災害対応に係る施設利用及び施設管理等に関する覚書	公益財団法人仙台ひと・まち交流財団	平成25年 4月1日 (平成30年 3月27日 変更)	大規模災害時に必要な場合は、市民センターの施設をボランティアセンターとして提供すること等を定めるもの (「災害ボランティアセンターに係る設置要請及び施設提供に関する事務取扱要領」による)
災害時における宮城県有体育施設の避難所利用に関する基本協定	宮城県教育委員会	平成26年 3月14日	災害発生時において、宮城県武道館を避難所として利用できるもの
災害時における市民センターの避難所運営に関する基本協定	公益財団法人仙台ひと・まち交流財団	平成27年 6月1日 (平成30年 3月31日 変更)	災害時において地域防災計画に基づく避難所として使用する市民センターの運営に関して、指定管理者の職員が施設管理者としてかかわる基本的事項を定めるもの。
災害時における市民センターの避難所運営に関する覚書	公益財団法人仙台ひと・まち交流財団	平成27年 6月1日	上記基本協定書に基づき、市民センターを避難所として使用する際の運営等について定めるもの。
災害時における隊友会の協力に関する協定	公益社団法人隊友会宮城県隊友会	平成22年 12月22日	大規模災害等から市民の生命、身体及び財産を守るために行う災害復旧活動の支援及び補助に関する協定
災害時における動物救護活動に関する協定	公益社団法人仙台市獣医師会	平成25年 6月10日	大規模災害等による被災動物の保護・収容等救護活動に関する協定
仙台市防災行政用無線局設置等に関する覚書	キリンビール株式会社仙台工場ほか仙台市内167か所	平成25年 9月1日ほか	仙台市防災行政用無線局設置及び運用に関する覚書
特設公衆電話の事前設置・利用に関する覚書	東日本電信電話株式会社宮城支店	平成25年 12月18日	大規模災害発生時における非常用電話(特設公衆電話)の事前設置及び利用、管理に関する覚書
地震災害時における大規模な建築物の応急危険度判定の協力に関する協定	一般社団法人日本建築構造技術者協会東北支部(JSCA東北支部)、一般社団法人東北建築構造設計事務所協会(TSA)	平成26年 3月27日	地震災害が発生した場合の、大規模建築物の応急危険度判定実施に関する協定
地震災害時における避難所等の応急危険度判定に関する協定	①一般社団法人宮城県建築士事務所協会 ②宮城県建築士会仙台支部 ③公益社団法人日本建築家協会東北支部宮城地域会 ④一般社団法人仙台建設業協会	平成26年 6月6日	地震災害が発生した場合の、避難所等の応急危険度判定実施に関する協定
大規模災害時における相談業務の応援に関する協定	宮城県災害復興支援士業連絡会	平成26年 8月27日	大規模災害発生時における、相談業務の応援に関する協定
大規模災害時における公衆無線LANの無料開放にかかる協定	クリスロード商店街振興組合 一番町四丁目商店街振興組合 一番町一番街商店街振興組合 サンモール一番町商店街振興組合	平成27年 2月16日	商店街等は大規模災害時に、来街者へ公衆無線LAN(Wi-Fi)を無料開放する。市は区域内で利用環境が整備されている旨を表示する。
災害時における老人福祉施設の応援、協力に関する基本協定	仙台市老人福祉施設協議会	平成28年 2月12日	被災した老人福祉施設の利用者や被災地域の要援護者の支援に関する協定
水害時における防疫活動の協力に関する協定	一般社団法人宮城県ベストコントロール協会	平成28年 6月9日	「仙台市都市水害発生時における防疫対策要領」に規定する水害発生時に必要な防疫活動の協力に関する協定
災害時における支援等に関する覚書	仙台北税務署、仙台中税務署、仙台南税務署	平成29年 6月1日	大規模災害発生時における、り災証明及び建物被害認定調査に関する協定
仙台市災害多言語支援センターの運営に関する協定	公益財団法人 仙台観光国際協会	平成30年 4月1日	大規模災害発生時に、仙台市が設置し仙台観光国際協会が運営する仙台市災害多言語支援センターについて、役割分担を明確化したもの。
東北地方における災害等の相互応援に関する協定	国土交通省東北地方整備局、東北6県、東日本高速道路株式会社東北支社	平成31年 3月25日	大規模災害発生時等における、情報提供、資機材貸し付け、職員派遣等の相互応援についての協定

# 統計資料

→→→→→→→→→→→→→→→→→→→→→→→→  
治 革  
 →→→→→→→→→→→→→→→→→→→→→→→→

年号	主なできごと (①=1月をあらわす)	主な災害
昭和 23	①仙台市消防本部の発足 消防本部に2係(庶務, 消防)を置く 仙台北・南常備消防部を北・南消防署に改組する(5分遣所)	②東一番町中央マーケット火災 ⑨アイオン台風の襲来
24	⑤仙台市火災予防条例の制定 ⑦消防警察相互応援協定を締結する ⑨消防本部を庶務課(庶務係, 経理係), 消防課(予防係, 消防係)に組織改正する	③東五番丁火災 ⑥八軒中学校全焼
25	⑦水防協議会条例の制定 ⑨新市域(原町, 岩切, 高砂, 長町, 西多賀, 中田)の各分団を支団に改称する ⑪全国消防長連絡協議会に加入, 東北支部長都市となる	⑧熱帯低気圧による豪雨 ⑪東北振興ゴム火災
26	④少年消防クラブを結成, 消防教室を開講する ⑫第1回消防検定を実施する	②東一市場火災 ④二日町大火
27	②消防本部, 北消防署庁舎を開庁する ②一斉指令機10回線交換機40回線を設置する ⑩火災出動途上職員1名殉職	①仙台銀座火災
28	③仙台市消防団に関する条例の制定 ⑥消防本部庶務課に教養係, 消防課に機械係を設け2課6係に組織改正する	①東五番丁駅前マーケット火災
29	②南消防連絡協議会の結成 ⑥北消防連絡協議会の結成 ⑦機関員技能等級審査の発足 ⑪仙台防火委員会の結成	②県立工業高等学校火災
30	①中短波無線電話(基地局1, 移動局4)の運用を開始する	②仙台銀座火災 ⑩仙台駅火災
31	③日乃出劇場火災防御活動により国家消防本部表彰を受ける ④生出村を編入, 消防団員を南消防団に編入する ⑥南消防署長町分遣所を長町広岡に移転改築する	②日乃出劇場火災
32	③新市域(原町, 岩切, 高砂, 長町, 西多賀, 中田)の各消防団支団を分団に改称する ④仙台市消防団員等公務災害補償条例の制定 ④各分団に予防部を設け, 庶務, 予防, 消防の3部とし, 地域により水防部を設置する ⑥南消防署荒町分遣所を廃止し, 連防小路分遣所を新築する ⑪消防本部を消防局と改称する	②附属中学校火災
33	⑦北消防署原町分遣所を廃止し, 東消防署を新築開署, 東消防団を新設する ⑫岩切に仮分遣所を設置する	
34	③はしご車, 化学車各1台を配置する ③一斉指令機を80回線とする ④消防音楽隊の発足 ④東自衛消防連絡協議会の結成 ⑪庶務課を総務課, 消防課を警防課に改称し, 予防課を新設, 警防課に通信係を設置, 分遣所を出張所に改称する	①六郷中学校火災1棟全焼
35	③北消防署を増築し, 東消防署岩切出張所を新築する ③放水搭車, 広報照明車を配置する ⑪消防団の機構を改め, 3団33分団とする	①孝勝寺火災 ③追廻住宅火災 ⑤チリ地震津波

年号	主なできごと (①=1月をあらわす)	主な災害
36	④警防課に救急隊を設け、救急業務を開始する ⑤北消防署片平丁出張所を新築開所する ⑨第1回防火管理に関する講習会を実施する ⑪ケルン式移動訓練塔を配備、高層建物訓練を実施する	⑨東北管区警察局火災
37	②中短波無線電話を超短波に切り替える ③健康都市宣言を機に、花いっぱい運動を展開する	③連坊小路小学校火災
38	⑦仙台市危険物安全協会の設立 ⑩南消防署を新弓の町に移転改築する ⑩仙台市消防本部及び消防署条例の制定 ⑩仙台市消防団条例の制定	⑤岩切中学校火災
39	③仙台市消防賞じゅつ金及び殉職者特別賞じゅつ金条例の制定 ⑥南消防署西多賀出張所を新築開所する ⑫北・南消防署で救急業務を開始する	①安田病院火災 ③仙台駅前東宝ビル火災、職員1名殉職
40	④消防局に次長を置く ⑥北消防署小松島出張所を新築開所する ⑩東消防署で救急業務を開始する ⑪消防局を市役所庁舎6階に移転する ⑪一斉指令機60回線に更新する	②原町小学校火災 ③育英高等学校火災
41	④南消防署南小泉出張所を新築開所する ⑦北消防署に特別消防隊を置く ⑫北消防署に32メートル級はしご車を配置する	②長町まるしん火災 ⑨台風26号来襲 被害甚大
42	⑤北消防署新坂通出張所を廃止、国見出張所を新築開所する	④苦竹東北ニチレナイロン倉庫火災
43	③南消防署中田出張所を新築開所する	②長町中学校火災
44	④消防副士長制度の創設 ⑦東消防署高砂出張所を移転改築する ⑧専従査察員制度の創設	⑤東北大学教養部火災 ⑫土橋通土橋アパート火災
45	⑤望楼勤務の昼間全面中止 ⑦救急車のサイレンを電子サイレンに切り替える ⑫南消防署南小泉出張所に救急隊を置く	⑫南小泉中学校火災
46	④消防局予防課に危険物係を置く ⑤鶴ヶ谷団地内に職員待機宿舎を新築する ⑩家庭防火連絡員制度の創設	②上杉山中学校火災
47	④分隊制度の創設 ④通信指令室に救急指令センターを設置する ④東消防署鶴谷出張所を新築開所する ⑨第1回消防救助技術全国大会に参加する ⑪警防課に救急防災係を置く	⑫ 社会保険病院火災
48	④婦人消防査察員制度の創設 ⑪南消防署八木山出張所を新築開所する	⑫東七番丁東部ラバー火災
49	⑧北消防署荒巻出張所を新築開所する ⑩南消防署に特別消防隊を置く	⑫ストリップ劇場リド火災 ⑤アルサロ龍宮火災 ⑨宮城県大雨
50	⑤予防課調査係を建築設備係と改称する ⑩総務課教養係を人事教養係と改称する ⑩東消防署に特別消防隊を置く ⑫南消防署連坊小路出張所を改築し、特別消防隊を本署から配置換えする	⑦東北大医学部火災
51	④起震機を製作する	⑥東九番丁島田製作所火災
52	⑫東消防署を増改築する ⑤通信指令室を司令課に昇格する ⑩婦人消防査察員制度を婦人防火指導員制度に改める ⑫東消防署岩切出張所を移転改築する ⑫南消防署六郷出張所を新築開所する	⑫仙台駅前大慶ビル火災

年号	主なできごと (①=1月をあらわす)	主な災害
53	⑤PC住宅火災実験を実施する ⑫大型高所放水車・大型化学車・泡原液搬送車の三点セットを配置する	⑥宮城県沖地震発生, M7.4 各地で被害甚大
54	④東消防署港出張所を新築開所する ④大型水槽車(10t), 電源照明車を配置する ④街頭消火器の設置はじまる ⑥災害に強い街づくりをめざし「防災都市」を宣言する ⑨宮城県沖地震の消防活動功績により内閣総理大臣賞を受賞する ⑩消防局・北消防署庁舎新築着工する	④東北劇場火災
55	④コミュニティ防災センターの建設はじまる ⑥北消防署小松島出張所を移転改築する	①福沢町南部木材他火災
56	④消防局・北消防署庁舎の竣工開庁 ④署に査察係を置く	①一番町一丁目栄光時計店火災
57	⑫防火基準適合要綱に基づく「適マーク」を旅館・ホテルに交付する ④署の査察検査係を分離し, 査察係, 建築保安係を置く	⑫福室字弁当一般住宅火災4名焼死 ⑨台風18号来襲
58	⑫自動車電話からの119番通報の受信を開始する(2回線) ⑨東消防署を苦竹三丁目に移転新築する ⑨東消防署原町出張所を開所する ⑪劇場・映画館・大規模店舗等に「適マーク」を交付する	④県民の森, 太白山林野火災
59	⑦第2回幼年消防全国大会を開催する	⑪南鍛冶町住宅火災7棟焼損
60	⑧仙台市消防団に関する検討委員会設置, 消防団のあり方について諮問する ⑩秋保町との消防応援協定を締結する ⑩東消防署原町出張所に救急隊を置く ⑫消防団のあり方について答申される	⑨支倉町スーパー丸金火災 ⑫救急出場件数が1万件を突破する
61	④国際消防救助隊(IRT)発足, 合同訓練に参加する	⑧8.5豪雨発生被害甚大
62	⑪宮城町と仙台市が合併, 宮城町消防本部を宮城消防署に, 宮城町消防団を宮城消防団とする。	③東北自動車道車両火災 ⑤西中田市宮アパート火災
63	③泉市, 秋保町と仙台市が合併, 泉市消防本部を泉消防署, 秋保町消防団常備部を南消防署秋保出張所とし, 泉市消防団を泉消防団に, 秋保町消防団を秋保消防団とする ③北消防署片平丁出張所を改築する ③社団法人仙台市防災安全協会の設立 ④消防局に警防部, 北・南・東消防署に警防課, 予防課を新設する	
平成 元	④政令指定都市移行に伴い大幅な機構改革を実施, 消防局に総務部新設, 市民局から防災対策課を移管し防災課とする ④南消防署管轄を分割し太白消防署を新築開署する ④南消防団を若林消防団と太白消防団に分割する ④北・東・南消防署を青葉・宮城野・若林消防署と改称する	⑨～⑩仙台市地下鉄連続放火
2	④総務部管理課に消防団係を置く ⑩太白消防署に特別救助隊を置く ⑪都市水害対策委員会を設置する	⑩環境事業局今泉清掃工場可燃性ガス爆発
3	①ヘリコプター導入委員会調査研究部会を設置する ④泉消防署松陵出張所を新築開所する ④消防局警防部に救急救助課を新設する ⑦総合防災情報システムの運用を開始する	⑤宮城野区新田地区連続放火
4	③高規格救急自動車を初めて配置する ④宮城消防署熊ヶ根出張所を新築開所する ⑤若林消防署を移転改築する ⑤河原町出張所を開所し, 救急隊を置く ⑤若林消防署南小泉出張所を廃止する ⑤第44回全国消防長会総会を開催する ⑪消防航空隊庁舎を新築開所し, 消防ヘリコプターを配置する	④秋保町馬場地区住宅火災

年号	主なできごと (①=1月をあらわす)	主な災害
5	④警防部に消防航空隊を新設し、消防ヘリコプターの運用を開始する ④太白消防署秋保出張所を移転改築する ④泉消防署高森出張所を新築開所する ⑩青葉消防署に第二救急隊を配置する	①(株)しまかげ工場火災
6	④宮城野消防署原町出張所を改築する ④太白消防署茂庭出張所を新築開所する ⑨救急救命研修所を開所する	②(株)昭和コーポレーション倉庫火災
7	①阪神・淡路大震災で神戸市にヘリコプターなど救援隊を派遣する ⑦消防団のあり方に関する検討委員会を設置し、消防団のあり方について諮問する ⑨消防音楽隊にカラーガード隊「グリーンジュエルズ SENDAI」を発足する ⑩消防団のあり方について答申される ⑩太白消防署中田出張所移転新築し、救急隊を置く ⑩緊急消防援助隊の発足、合同訓練(東京都)に参加する	
8	③支援車・救助工作車Ⅲ型を導入する ④女性消防吏員をはじめ採用する ④高所監視カメラ及び衛星地球局の運用を開始する ④宮城野消防署岩切出張所に救急隊を置く ④青葉消防署国見出張所を移転改築し、青葉消防署から救急隊を配置換えする ⑨仙台市災害時消防支援協力員制度の創設 ⑩宮城消防署熊ヶ根出張所に救急隊を置く ⑫緊急消防援助隊北海道・東北ブロック合同訓練(港地区)に参加する	①東建設(株)作業場火災
9	④消防局に防災部を新設、警防部司令課を防災部指令課とする ⑤女性消防団員をはじめ採用する ⑩宮城消防署を改築する	①東北石油火災 ④秋保町湯元地区林野火災
10	③救急救命研修所を閉所する ③全ての自動車・携帯電話からの119番通報の受信を開始する ④警防部予防課建築設備係を予防課予防係に統合する ④宮城消防署に特別救助隊を置く ⑨岩手県内陸北部地震に緊急消防援助隊を派遣する	
11	③宮城野消防署高砂出張所及び港出張所を廃止する ④宮城野消防署高砂分署を新築開署し、救急隊を置く ⑤第51回全国消防長会総会を開催する ⑥救急サポートセンターを開所する ⑨救急ヘリコプターの運用を開始する ⑨台湾地震に国際救助隊(IRT)を派遣する	
12	④救急救命課救急救助係を救急課救急係に、警防課特殊災害係を計画救助係に改称する ④県事務の一部委譲を受ける ⑩第2回緊急消防援助隊全国合同訓練(東京都)に参加する ④有珠山火山活動に緊急消防援助隊を派遣する ⑫泉消防署を改築する	⑦東北石油火災 ⑨東北大学昭和舎火災
13	②仙台市消防ヘリポートの運用を開始する ④若林消防署荒浜航空分署を新築開署し、航空隊、救急隊、救助隊を置く ⑦宮城県沖地震災害対応プロジェクトを設置し、新たな地震対策事業に取り組む	②東北大学医学部サークル棟火災
14	④太白消防署長町出張所を移転改築し、救急隊を置く ④新地震体験車「ぐらら」を導入し、運用を開始する	

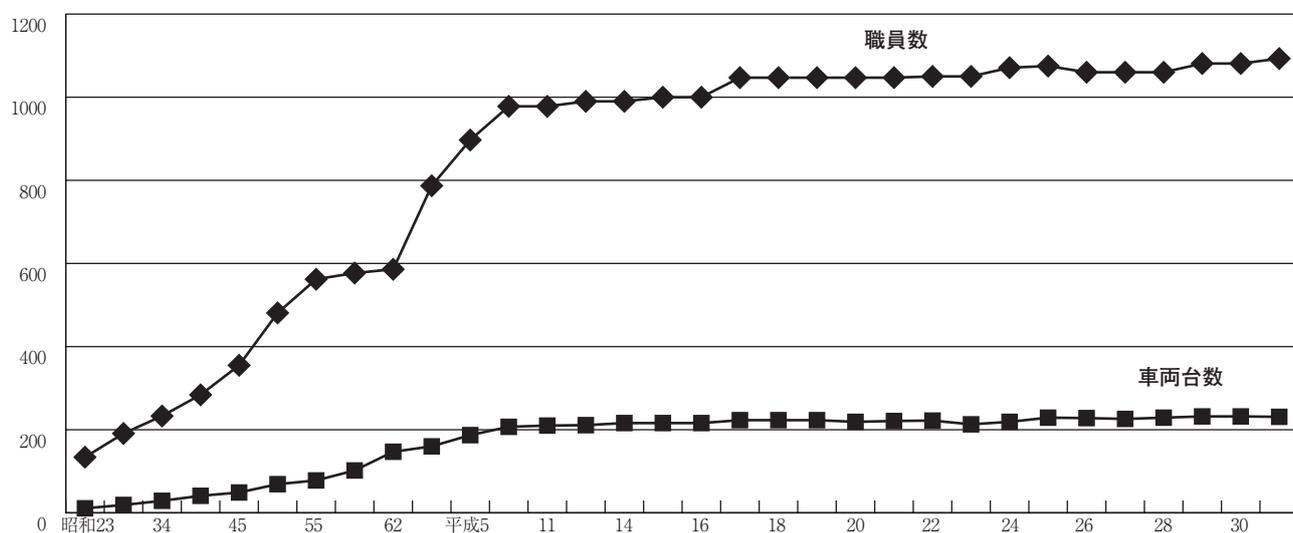
年号	主なできごと (①=1月をあらわす)	主な災害
15	<ul style="list-style-type: none"> <li>④危機管理体制強化のため、危機管理監を配置する</li> <li>④防災部を防災安全部に、防災課を防災安全課に、事業推進係を安全推進係に、災害対策係を応急対策係に組織改編する</li> <li>④防災部指令課通信管理係を廃止し、その事務を総務部管理課に統合し、管理課企画係を企画情報係に、同管理係を施設装備係に組織改編する</li> <li>④各消防署の警防課及び宮城消防署に救急係を新設する</li> <li>④警防部予防課に指導係を新設する</li> <li>④各消防署（宮城署除く）の予防課査察係、建築保安係を統合し、指導係として再編する</li> <li>⑤アルジェリア北部地震に国際消防救助隊（IRT）を派遣する</li> <li>⑥警防部に地震災害対策強化担当（地震防災アドバイザー）を配置</li> <li>⑧全国消防救助技術大会を開催する（仙台市）</li> <li>⑨十勝沖地震災害に緊急消防援助隊を派遣する</li> </ul>	<ul style="list-style-type: none"> <li>⑤宮城県沖を震源とする地震発生 M7.0 （仙台市内で最大震度5弱）</li> <li>⑦宮城県北部を震源とする地震発生 M6.4 （仙台市内で最大震度5弱）</li> </ul>
16	<ul style="list-style-type: none"> <li>④警防部救急課救急係を同救急管理係、同救急指導係として再編する</li> <li>④緊急消防援助隊の法制化に伴う発足式に参加する</li> <li>⑦気管挿管認定救命士の運用を開始する</li> <li>⑦新潟・福島豪雨災害に緊急消防援助隊を派遣する</li> <li>⑩新潟県中越地震災害に緊急消防援助隊を派遣する</li> </ul>	<ul style="list-style-type: none"> <li>⑩新日本石油精製(株)仙台製油所火災</li> </ul>
17	<ul style="list-style-type: none"> <li>④泉消防署根白石出張所を新築開所し、救急隊を置く</li> <li>④仙台市救急ステーションを新築開所し、救急隊を置くほかドクターカーの運用を開始する</li> <li>⑥心肺機能停止傷病者に対してP A連携による救命措置を開始する</li> <li>⑥第3回緊急消防援助隊全国合同訓練（静岡市）に参加する</li> <li>⑪消防ヘリコプター2号機を導入し、限定変更訓練を開始する</li> </ul>	<ul style="list-style-type: none"> <li>④アーケードトラック暴走事故</li> <li>⑤萬歳食品工業(株)火災</li> <li>⑥新日本石油精製(株)仙台製油所火災</li> <li>⑧宮城県沖を震源とする地震発生 M7.2（仙台市内で最大震度5強）</li> </ul>
18	<ul style="list-style-type: none"> <li>②総合防災情報システムを更新し運用を開始する</li> <li>④防災安全部に危機管理室、警防部予防課に保安係を新設する</li> <li>④薬剤投与認定救命士の運用を開始する</li> <li>④災害情報提供システムの運用を開始する</li> <li>⑤消防力の整備の在り方に関する懇話会を設置し、消防力の整備の在り方について提言を依頼する</li> <li>⑦消防団の組織及び制度の多様化に関する検討委員会を設置し、消防団の組織及び制度について検討を行う</li> <li>⑧消防ヘリコプター2号機の運用を開始する</li> <li>⑩消防力の整備の在り方について提言される</li> <li>⑩地震防災アドバイザー制度を拡充し、各消防署へ地域地震防災アドバイザーを配置する</li> </ul>	
19	<ul style="list-style-type: none"> <li>①総合的消防力の整備方針を策定し、消防力の一層の向上に取り組む</li> <li>③消防団の組織及び制度について報告を受ける</li> <li>④危機管理監が市長部局へ配置換されるとともに、防災安全部危機管理室を政策調整局に移管する</li> <li>④防災安全部指令課に指令第三係を新設し、指令課の勤務体制を3部制とする</li> <li>④特別機動救助隊を新設、青葉消防署・若林消防署に配置し運用を開始する</li> <li>④NBC（特殊災害対応）車両を青葉消防署に配置する</li> <li>④各消防署に特別消防隊を配置し、運用を開始する</li> <li>⑦新潟県中越沖地震災害に緊急消防援助隊を派遣する</li> </ul>	

年号	主なできごと (①=1月をあらわす)	主な災害
20	<ul style="list-style-type: none"> <li>④若林消防署河原町出張所を廃止する</li> <li>④消防団出場指令システムの運用を開始する</li> <li>④青葉消防署・若林消防署に消防救助係を新設する</li> <li>⑥平成20年岩手宮城内陸地震に緊急消防援助隊を派遣する</li> <li>⑦岩手県沿岸北部を震源とする地震に緊急消防援助隊を派遣する</li> <li>⑦宮城野消防署鶴谷出張所新庁舎の完成に伴い、同庁舎に泉消防署南光台出張所を仮移転する</li> </ul>	<ul style="list-style-type: none"> <li>⑥平成20年岩手宮城内陸地震発生 M7.2 (仙台市内で最大震度5強)</li> <li>⑩JFE条鋼仙台製造所火災</li> <li>⑩白雪とうふ(樹)火災</li> <li>⑩六郷の杜火災</li> </ul>
21	<ul style="list-style-type: none"> <li>②携帯電話・IP電話等位置情報通知システムの運用を開始する</li> <li>②消防団協力事業所制度の運用を開始する</li> <li>④若林消防署河原町分署を新築開署し、若林消防署から消防救助係を移設する</li> <li>④若林消防署連坊出張所を廃止する。</li> <li>④大型プロアー車及び燃料補給車を青葉消防署へ配置する</li> <li>⑨応急手当協力事業所表示制度(杜の都ハートエイド)の運用を開始する</li> </ul>	
22	<ul style="list-style-type: none"> <li>④病院照会サポートシステムの運用を開始する</li> <li>④遠距離大量送水システムを青葉消防署に配置する</li> <li>⑧機動鑑識車を消防局警防部警防課へ配置する</li> <li>⑩青葉消防署荒巻出張所を移転改築し、救急隊を置く</li> <li>⑩泉消防署八乙女分署を新築開署し、青葉消防署から消防救助係を移設する</li> <li>⑩泉消防署南光台・加茂出張所を廃止する</li> <li>⑩宮城野消防署鶴谷出張所に救急隊を置く</li> </ul>	<ul style="list-style-type: none"> <li>②チリ中部沿岸を震源とする地震による津波</li> </ul>
23	<ul style="list-style-type: none"> <li>④消防ヘリコプター1号機を更新する</li> <li>⑤警防部危険物保安課を新設する</li> </ul>	<ul style="list-style-type: none"> <li>③東日本大震災M9.0 沿岸部で被害甚大</li> </ul>
24	<ul style="list-style-type: none"> <li>④防災安全部を廃止する</li> <li>④防災業務の全体的な調整機能の強化を図るため防災企画課・減災推進課を新設する</li> <li>④予防部を新設し、予防課・危険物保安課を移管する</li> <li>④予防部予防課に調査係を新設する</li> <li>④若林消防署荒浜航空分署を廃止し、警防部に消防航空隊を新設する</li> <li>④警防部に指令課を移管する</li> <li>⑧緊急速報メールによる津波情報の配信を開始する</li> <li>⑩地域防災リーダー養成を開始する</li> </ul>	
25	<ul style="list-style-type: none"> <li>②応急手当WEB講習及び救命ナビアプリケーションの運用を開始する</li> <li>④重機及び搬送車を泉消防署に配置する</li> <li>④太白消防署八木山出張所を移転改築し、救急隊を置く</li> <li>④防災企画課に避難施設整備室を新設する</li> <li>④双葉地方広域市町村圏組合消防本部へ消防職員を派遣する</li> </ul>	<ul style="list-style-type: none"> <li>④泉岳自然ふれあい館火災</li> </ul>
26	<ul style="list-style-type: none"> <li>④全庁的な調整機能の強化を図るため防災企画課、減災推進課を市長部に移管する</li> <li>④総務部管理課企画情報係及び施設整備係を同企画広報係、施設係及び情報通信整備室として再編する</li> <li>⑥消防救急デジタル無線(共通波)の運用を開始する</li> <li>⑧フェイスブックの運用を開始する</li> <li>⑩仙台市救急ステーションを移転開所する</li> <li>⑩救急ステーション救急隊の1隊を配置換えし、片平出張所救急隊を2隊体制とする</li> </ul>	

年号	主なできごと (①= 1月をあらわす)	主な災害
27	<ul style="list-style-type: none"> <li>③消防団(員)の処遇改善や安全装備の充実を計画的に図るため「消防団強化緊急五ヵ年計画」を策定する</li> <li>④宮城野消防署岩切出張所を移転改築する</li> </ul>	
28	<ul style="list-style-type: none"> <li>③消防救急デジタル無線(活動波)の運用を開始する</li> <li>③改訂版「総合的消防力の整備方針(2016)」を策定する</li> <li>④宮城野消防署・泉消防署において災害対応自家用給油取扱所の運用を開始する</li> <li>④救急車における現場急行支援システム(FAST)の運用を開始する</li> <li>④指令課の勤務体制を三部勤務から隔日勤務に変更する</li> </ul>	
29	<ul style="list-style-type: none"> <li>④六郷出張所の移転改築に併せ救急隊の新設、河原町分署から特別機動救助隊を配置替し六郷分署として開署する</li> <li>④六郷分署に遠距離送水システム、重機及び搬送車を集約するとともに水難救助車を配置する</li> <li>④河原町分署を河原町出張所として組織変更する</li> <li>④河原町出張所に片平出張所から高発泡照明車を配置替するとともに放水塔付消防ポンプ自動車を配置する</li> </ul>	
30	<ul style="list-style-type: none"> <li>④青葉消防署救急隊に1隊増設し、2隊体制とする</li> <li>④仙台国際空港隣接地に消防航空隊庁舎及び格納庫が完成し、運用を開始する</li> <li>④警防部消防航空隊における消防係及び航空係を航空救助係、航空飛行係、航空整備係へ組織改編する</li> <li>⑧総合消防情報システムを更新し、運用を開始する</li> </ul>	
31 令和 元	<ul style="list-style-type: none"> <li>④総務部管理課情報通信整備室を廃止し、その事務を警防部指令課に統合し、同課に情報通信係を新設する</li> </ul>	

消防力の推移

区分	市域面積	署所数	職員数(定数)	車両台数	消防水利数
昭和23	188.21	2署5分遣所	134	11	
29	188.21	2署5分遣所	191	19	1,777
34	236.85	3署5出張所	233	29	2,036
40	236.85	3署8出張所	284	41	2,439
45	236.88	3署10出張所	355	49	3,630
50	237.05	3署13出張所	481	69	5,696
55	237.05	3署15出張所	562	78	7,816
60	237.05	3署16出張所	577	102	9,156
62	237.05	5署19出張所	586	147	12,543
平成元	788.05	6署18出張所	787	160	12,859
5	788.05	6署21出張所	897	187	14,187
10	788.08	6署22出張所	978	207	15,731
11	788.08	6署1分署20出張所	978	210	15,984
13	788.09	6署2分署20出張所	990	211	16,403
14	788.09	6署2分署20出張所	990	216	16,526
15	788.09	6署2分署20出張所	1,000	216	16,667
16	788.09	6署2分署20出張所	1,000	216	16,804
17	788.09	6署2分署21出張所	1,047	223	16,922
18	788.09	6署2分署21出張所	1,047	223	17,150
19	788.09	6署2分署21出張所	1,047	223	17,302
20	788.09	6署2分署20出張所	1,047	219	17,390
21	788.09	6署3分署19出張所	1,047	221	17,456
22	788.09	6署3分署19出張所	1,050	222	17,504
23	788.09	6署4分署17出張所	1,050	213	17,548
24	785.85	6署3分署17出張所	1,071	219	17,576
25	785.85	6署3分署17出張所	1,075	229	17,601
26	785.85	6署3分署17出張所	1,060	228	17,631
27	786.30	6署3分署17出張所	1,060	226	17,669
28	786.30	6署3分署17出張所	1,070	229	17,746
29	786.30	6署3分署17出張所	1,081	232	17,841
30	786.30	6署3分署17出張所	1,081	232	17,841
31(令和元)	786.30	6署3分署17出張所	1,093	231	17,813



→→→→→→→→→→→→ → 消 防 職 員 →→→→→→→→→→→→

階級別・年齢別消防職員数

(平成31年4月1日現在)

年齢	合計	消防吏員										その他の職員
		小計	司監	正監	監	司令長	司令	司令補	士長	副士長	消防士	
	1,111	1,101	1	4	9	72	118	332	284	5	276	10
18	3	3									3	
19	9	9									9	
20	6	6									6	
21	10	10									10	
22	28	28									28	
23	34	34									34	
24	39	39									39	
25	41	41									41	
26	32	32							6		26	
27	39	39						2	11		26	
28	21	21						1	9		11	
29	25	25							18		7	
30	24	24						8	11		5	
31	21	21						3	12		6	
32	40	40						8	26		6	
33	30	30						7	18		5	
34	30	29					1	10	16		2	1
35	31	31					2	15	13		1	
36	16	16					2	8	6			
37	40	40					3	21	14		2	
38	26	26					4	14	8			
39	31	31					4	14	11		2	
40	18	18					5	4	8		1	
41	25	25					8	12	4		1	
42	26	25				1	4	16	4			1
43	49	47				1	8	20	16		2	2
44	38	38				2	4	22	9		1	
45	31	30				1	6	14	8	1		1
46	28	26				1	3	20		1	1	2
47	35	34				4	4	17	6	3		1
48	36	36				2	10	18	5		1	
49	26	26				4	5	10	7			
50	22	22				5	8	3	6			
51	27	27			1	6	9	7	4			
52	27	27		1	1	5	6	10	4			
53	17	17			2	7	1	3	4			
54	21	20			1	5	3	8	3			1
55	19	19		1		6	6	4	2			
56	22	22			2	4	3	9	4			
57	22	22				9	4	7	2			
58	23	22	1	1	2	2	2	8	6			1
59	23	23		1		7	3	9	3			
60	0	0										
平均年齢	38.9	38.8	58.0	56.0	54.6	52.7	46.9	43.7	38.2	46.4	25.6	45.8

※ 再任用職員は含まず。

職員勤続年数構成表

(平成31年4月1日現在)

勤続年数	合計	消防吏員										その他の職員
		小計	司監	正監	監	司令長	司令	司令補	士長	副士長	消防士	
	1,111	1,101	1	4	9	72	118	332	284	5	276	10
～1	36	36									36	
1～2	40	40									40	
2～3	41	41				1					40	
3～4	51	51						1	1		49	
4～5	43	43						4	11		28	
5～6	39	39						2	15		22	
6～7	31	31						1	13		17	
7～8	34	34						3	16		15	
8～9	24	24					1	7	11		5	
9～10	29	29					1	7	17		4	
10～11	34	33					2	9	19		3	1
11～12	38	38					2	9	22		5	
12～13	28	28					2	11	14		1	
13～14	18	18					1	9	7		1	
14～15	24	24					2	12	9		1	
15～16	40	40					5	20	13		2	
16～17	26	26					4	17	5			
17～18	14	14					3	8	3			
18～19	17	17				1	4	7	5			
19～20	24	24				1	7	9	6		1	
20～21	18	17					4	7	6			1
21～22	8	8					3	3	2			
22～23	23	23				3	2	7	9		2	
23～24	14	12				1	2	8	1			2
24～25	34	32				1	9	15	7			2
25～26	48	47				4	5	23	13		2	1
26～27	46	46				2	7	23	12		2	
27～28	24	23				1	5	11	5	1		1
28～29	34	34			1	1	6	22	3	1		
29～30	20	20		1	1	2	5	7	1	3		
30～31	30	29			1	8	6	9	5			1
31～32	25	25			2	3	4	9	7			
32～33	11	11			1	6	3		1			
33～34	27	27		1		9	6	7	4			
34～35	17	17				3	3	9	2			
35～36	11	11				5		4	2			
36～37	7	7					1	4	2			
37～38	14	14		2		3	3	5	1			
38～39	22	22			2	5	4	6	5			
39～40	17	16				7	2	5	2			1
40～41	15	15	1		1	2	1	4	6			
41～42	15	15				3	3	8	1			
42～43	0	0										
43～44	0	0										
44～45	0	0										
平均	17.4	17.3	40.0	34.0	33.0	31.8	25.1	22.4	16.4	28.4	4.0	24.5

※ 再任用職員は含まず。

## 職員の公務災害発生状況

区 分	合 計	災害活動中	訓練中	業務遂行中	体力錬成中	その他	通勤災害
平成30年度	8	3	2	2			1
平成29年度	10	2	3	4			1
平成28年度	11	1	6	3	1		
平成27年度	9	4	3	1			1
平成26年度	20	4	6	4		2	4
平成25年度	19	6	7	1		1	4
平成24年度	12	5	4	1		1	1
平成23年度	25	8	3	8		4	2

※ 公務災害の認定を受けた年度で計上している。

## 職員の表彰

区 分	計	叙位・叙勲	消防庁長官					県知事		市 長	局 長	日本消防協会会長				宮城県消防協会会長					
			功績章	顕彰状	表彰状	功労章	永年勤続	国際協力	功労章			永年勤続	特別功労章	功績章	精進章	勤続章	功績章	功労章	永年勤続章	勤続章	表彰状
計	9,410	223	1	4	5	46	198	13	15	1,087	1,319	1,693	1	32	102	759	433	7	981	1,136	1,355
平成30年度	216	10				3	8			9	27	37		1	4	12	11		45	9	40
平成29年度	202	12			1	3	6	3		21	13	47		1	4	12	10		22	21	26
平成28年度	214	10			1	1	8			12	29	50		1	4	23	11		35	12	17
平成27年度	258	16				2	8			32	18	68		1	4	21	11		20	32	25
平成26年度	314	13				5	7			51	11	85		1	4	11	11		27	48	40
平成25年度	262	16					9			48	13	47		1	4	11	11		26	49	27
平成24年度以前	7,944	146	1	4	3	32	152	10	15	914	1,208	1,359	1	26	78	669	368	7	806	965	1,180

## 職員の資格取得状況

(平成31年4月1日現在)

資 格	人数	資 格	人数	資 格	人数		
大型自動車運転免許	789	危険物取扱者	甲種	20	船舶操縦士	187	
無線従事者	通 信 士		9	乙種	841	潜 水 士	86
	特殊無線技士		826	丙種	167	クレーン資格者	172
車両系建設機械	整 地 等	46	産業廃棄物管理責任者		20	玉 掛 資 格 者	160
	解 体	43	衛 生 管 理 者		71		

→→→→→→→→→→→ 保有車両の配置状況 →→→→→→→→→→→

区分	署所数	車両合計	部署車両合計	消防の用に供する自動車															
				小計	消防ポンプ自動車	消防ポンプ槽付自動車	放水ポンプ塔付自動車	大型水槽車	はしご付自動車	化学消防車	大型化学消防車	泡原液搬送車	大型化学高所放水車	救助工作車	高発泡照明車	特殊災害対応車	高度工作車	シラス大量送水	遠距離大量送水
合計	26	231		84	20	26	1	6	6	6	1	2	1	10	1	1	1	2	
総務部	総務課		4	10	0														
	管理課		6		1		1												
予防部	予防課		4	7	0														
	危険物保安課		3		0														
警防部	警防課		5	18	0														
	救急課		5		0														
	指令課		2		0														
	消防航空隊		6		0														
青葉	本署	5	17	33	5		1		1	1					1				
	国見出張所		4		2	1	1												
	片平出張所		5		2	1	1												
	小松島出張所		3		2	1	1												
	荒巻出張所		4		2	1	1												
宮城野	本署	5	16	37	5		1		1	1					1				
	高砂分署		9		6	1	1					1	2	1					
	岩切出張所		4		2	1	1												
	鶴谷出張所		4		2	1	1												
	原町出張所		4		2	1	1												
若林	本署	3	16	34	5		1		1	1					1				
	六郷分署		13		6	1	1								2				2
	河原町出張所		5		3	1		1								1			
太白	本署	6	16	35	5		1		1	1					1				
	長町出張所		4		2	1	1												
	中田出張所		4		2	1	1												
	八木山出張所		4		2	1	1												
	秋保出張所		4		2	1	1												
	茂庭出張所		3		2	1	1												
泉	本署	5	17	36	5		1		1	1					1				
	八乙女分署		9		6	1	1								2		1	1	
	松陵出張所		3		2	1	1												
	高森出張所		3		2	1	1												
	根白石出張所		4		2	1	1												
宮城	本署	2	17	21	5		1		1	1					1				
	熊ヶ根出張所		4		2	1	1												

※ その他の車両は、緊急車両以外の車両を示す。

(平成31年4月1日現在)

小計	消 防 用 自 動 車											救急自動車 (高規格)	そ の 他 の 車 両				
	無線 情報 車	指 揮 車	指揮車 (指揮隊)	水 難 救 助 車	支 援 車	資 機 材 搬 送 車	大型除染システム	人 員 輸 送 車	広 報 車	航 空 電 源 車	燃 料 補 給 車		小計	機 動 鑑 識 車	重 機	乗 用 車	そ の 他
89	1	7	7	1	1	7	1	7	55	1	1	34	24	1	1	5	17
1									1				3			2	1
1								1				1	3			1	2
1									1				3	1			2
2									2				1			1	
4		1	1		1						1		1				1
2									2			3	0				
2	1								1				0				
3									2	1			3			1	2
8		1	1			1		1	4			3	1				1
1									1			1	0				
1									1			2	0				
1									1				0				
1									1			1	0				
8		1	1			1		1	4			2	1				1
2									2			1	0				
1									1			1	0				
1									1			1	0				
1									1			1	0				
8		1	1			1		1	4			2	1				1
4				1		1			2			1	2		1		1
1									1			1	0				
8		1	1			1		1	4			2	1				1
1									1			1	0				
1									1			1	0				
1									1			1	0				
1									1			1	0				
1									1			1	0				
9		1	1			1	1	1	4			2	1				1
2									2			1	0				
1									1				0				
1									1				0				
1									1			1	0				
7		1	1			1		1	3			2	3				3
1									1			1	0				

## 消防水利の状況

(平成31年4月1日現在)

種別		署別		合 計	青 葉	宮城野	若 林	太 白	泉	宮 城
		合 計	署 別							
消火栓	公設	地下単口		14,634	2,624	2,778	2,155	3,345	2,616	1,116
		地下双口		162					162	
		地上単口		213		1		77		135
		地上双口		0						
		計		15,009	2,624	2,779	2,155	3,422	2,778	1,251
	私設	地下単口		28	8	12		4	3	1
		地下双口		0						
		地上単口		223	9	169	12	6	1	26
		地上双口		209		198	7	2	2	
		計		460	17	379	19	12	6	27
小 計			15,469	2,641	3,158	2,174	3,434	2,784	1,278	
防火水槽	公設100m <sup>3</sup>			76	10	20	13	15	15	3
	私設100m <sup>3</sup>			29	10	14		4	1	
	40m <sup>3</sup> 以上	公設	有蓋	1,475	165	240	145	281	489	155
			無蓋	1				1		
		計	1,476	165	240	145	282	489	155	
	私設	有蓋	146	46	17	6	36	23	18	
		無蓋	8		4		3	1		
		計	154	46	21	6	39	24	18	
	20m <sup>3</sup> 以上	公設	有蓋	57	9	14	6	17	9	2
			無蓋	0						
		計	57	9	14	6	17	9	2	
		私設	有蓋	52	4	23	6	8	4	7
			無蓋	7		4		3		
	計	59	4	27	6	11	4	7		
	20m <sup>3</sup> 未満	公設	有蓋	3				3		
無蓋			0							
計		3	0	0	0	3	0	0		
私設		有蓋	0							
		無蓋	1		1					
計	1	0	1	0	0	0	0			
小 計			1,855	244	337	176	371	542	185	
その他	プ ー ル			209	38	30	20	48	55	18
	河 川 ・ 溝 等			3				2	1	
	ご う ・ 池 等			20	7	2	1	5	3	2
	海 ・ 湖 ・ 沼 等			23		21		2		
	井 戸			0						
	工 業 用 水			17	16	1				
	採 水 口			217	140	21	13	17	26	
	そ の 他			0						
小 計			489	201	75	34	74	85	20	
合 計				17,813	3,086	3,570	2,384	3,879	3,411	1,483

→→→→→→→→→→→→→→→→ 資 機 材 の 状 況 →→→→→→→→→→→→→→→→

泡消火薬剤等の備蓄状況

(平成31年4月1日現在)

署 所	種 別	合成界面活性剤泡消火薬剤 (ℓ)	水溶性液体用泡消火薬剤 (ℓ)	クラスA泡消火薬剤(ℓ)	
				フレックスパン・S	ミラクルフォーム
青 葉	本 署	260		60	80
	国 見	40		340	80
	片 平			155	200
	小 松 島	100		410	
	荒 卷	100		50	100
	小 計	500	0	1,015	460
宮 城 野	本 署	1,020		160	180
	高 砂		46,345	290	100
	岩 切	260		300	
	鶴 谷	180			90
	原 町	40		370	160
	小 計	1,500	46,345	1,120	530
若 林	本 署	700		210	
	六 郷	60		220	
	河 原 町	480		180	350
	小 計	1,240	0	610	350
太 白	本 署	800		270	
	長 町	100			80
	中 田	120		230	160
	八 木 山			360	180
	秋 保	80		480	200
	茂 庭	100		300	
	小 計	1,200	0	1,640	620
泉	本 署	740		230	165
	八 乙 女			160	
	松 陵			400	
	高 森	120		350	120
	根 白 石			260	220
	小 計	860	0	1,400	505
宮 城	本 署	580		160	118
	熊 ケ 根	100		260	200
	小 計	680	0	420	318
仙台市石油コンビナート防災資機材備蓄倉庫			3,200		
合 計		5,980	49,545	6,205	2,783

- ※ フカダ・ハイフォームⅢ（合成界面活性剤泡消火薬剤）は、仙台高発泡照明車のタンク（400ℓ）内に備蓄
- ※ A G F - T（合成界面活性剤泡消火薬剤）は、大型化学車、大型高所放水車、泡原液搬送車及び各消防署化学車のタンク内に備蓄
- ※ F - 610 A T（水溶性液体用泡消火薬剤）は、高砂分署備蓄タンク及び仙台市石油コンビナート防災資機材備蓄倉庫に備蓄
- ※ クラスA泡消火剤（普通火災用）は、平成14年度から消防ポンプ自動車の更新に合わせて配備

# 林野火災資機材の配置状況

署 所	種 別	く ま で	防 火 な た	の ぼ り か ま	な た	の こ ぎ り	刈 り 払 い 機	チェンソー (救助用除く)	組立水槽			
									0.5	1	2	
	消 防 航 空 隊											
青 葉	本 署	10	2	15	11	13	2	1	8	2		
	国 見	2		4	4	4		1				
	片 平			2	2	2		1		1		
	小 松 島	2		2	2	3		1				
	荒 卷	2		2	1	1				1		
	小 計	16	2	25	20	23	2	4	8	4	0	
宮 城 野	本 署	6	2	15	5	10	5	5	18			
	高 砂			4	4	4						
	岩 切	2		2	2	2		1		1		
	鶴 谷	2		2	2	3		1				
	原 町	1		2	1	1		1		1		
	小 計	11	2	25	14	20	5	8	18	2	0	
若 林	本 署	13	2	5	1	1	4	4	15	2		
	六 郷											
	河 原 町											
	小 計	13	2	5	1	1	4	4	15	2	0	
太 白	本 署	8		10	8	8	14		14	2		
	長 町							1				
	中 田							1				
	八 木 山							1				
	秋 保	8	3	16	5	9		1	18			
	茂 庭	2		2				1	1			
	長 袋 林 野 資 材 倉 庫											
	小 計	18	3	28	13	17	15	5	32	2	0	
泉	本 署	14	2	11	14	8	9	3	6	3		
	八 乙 女	2		11	6	4	1	1				
	松 陵	2		5	2	2	1	1	2			
	高 森	5		5	17	17		1	1			
	根 白 石	2		5	2	3		2	1			
	小 計	25	2	37	41	34	11	8	10	3	0	
宮 城	本 署	24	3	9	8	9	5	7	18	1		
	熊 ケ 根	23	2	10	2	5	2		14			
	新 川 林 野 資 材 倉 庫											
	小 計	47	5	19	10	14	7	7	32	1	0	
合 計		130	16	139	99	109	44	36	115	14	0	

(平成31年4月1日現在)

(単位：t)		可搬式散水装置	可搬式送水装置	軽可搬式ポンプ	林野用40ミリホース	可搬式散水装置用給水機	携行燃料缶	フオレックス剤缶	空中消火薬剤溶解機	リヤカ	空中消火用バケツ	方位計	水筒	資機材搬送用リュック
5	10													
											3	5		
2		54	3	9	23	1	4					1	72	2
		23										1	10	
		20										1	10	
		20										1	10	
		10										1	9	
2	0	127	3	9	23	1	4	0	0	0	0	5	111	2
2		59	6	6	30	2	2					1	55	2
		20										1	10	
		34										1	10	
												1	10	
		10										1	9	
2	0	123	6	6	30	2	2	0	0	0	0	5	94	2
1		119	3	5	20	1	1					1	76	2
		2										1	5	
												1	7	
1	0	121	3	5	20	1	1	0	0	0	0	3	88	2
3	1	121	4	6	28	1	3					2	119	4
		3												
		110	6	6	30							2		
												1		
								302	1	1	1			
3	1	234	10	12	58	1	3	302	1	1	1	5	119	4
2	2	78	1	3	29	1	1	242	1	1	1	2	56	2
		10										1	12	
		15	1	1	26		1					1	5	
		15	1	1	7		1					1	10	
		30		1	20							1	10	2
2	2	148	3	6	82	1	3	242	1	1	1	6	93	4
3	1	104	7	6	32	1	2					3	109	2
		92	4	6	30	1	1							1
								280	1	1				
3	1	196	11	12	62	2	3	280	1	1	0	3	109	3
13	4	949	36	50	275	8	16	824	3	3	5	32	614	17

### 消防資機材の配置状況（その1）

種別	署所別	合計	消防航空隊	青 葉					宮 城 野						
				本署	国見	片平	小松島	荒巻	小計	本署	高砂	岩切	鶴谷	原町	小計
消防活動用器具	ホース (65mm×20m)	1,554		71	50	50	47	48	266	83	88	55	45	75	346
	ホース (65mm×30m)	6							0						0
	ホース (65mm×40m)	1							0						0
	ホース (50mm×20m)	1,704		104	55	53	55	55	322	92	56	60	55	55	318
	ホース (40mm×20m) (林野用除く)	10							0						0
	ガンタイプノズル	177		12	4	4	6	4	30	12	6	4	6	6	34
	ダブルコントロールノズル付管そう	107		4	7	4	2	4	21	5	8	3	2	4	22
	21改タイプノズル付管そう	77		14			6		20	6		4	3		13
	放水砲 (車載又は可搬式)	4							0	1	2				3
	ピックアップ式泡ノズル (400型)	4		2					2	2					2
	ピックアップ式泡ノズル (200型)	10					1		1			1	1		2
	泡ノズル (400型)	12		1					1	1	2				3
	泡ノズル (200型)	0							0						0
	ラインプロポーションナー	10							0	2					2
	ハンドライト (水防除く)	104		4	4	3		4	15	9	4	4	2	5	24
	防爆型ライト	79	1	4	2	1		1	8	7	2	2		2	13
	ヘッドライト	115	7	11	5	4	2		22	9	1	4	2	2	18
	双眼鏡	21		2					2	3	2				5
	金属探知機	23		1	1	1		1	4	1	1	1	1	1	5
	プライバシーシールド	30		2	1	1	1	1	6	2	1	1	1	1	6
バルーンライト	6		1					1	1					1	
ホースバック			1		2		4	7	4	4		3		11	
風害対策用インパクトドライバー			1	1	1	1	1	5	1	1	1	1	1	5	
一般用救助器具	空気式救助マット	8		1					1	1					1
	救命索発射銃 (空気式)	8		1					1	1					1
	救命索発射銃 (火薬ピストル式)	6							0	1					1
	救命索発射銃 (火薬台座式)	2							0	1					1
	サバイバースリング	22	4	2					2	2					2
	平担架	16		2					2	2				2	4
	舟型担架	20		1					1	2					2
	スケッドストレッチャー	15	2	1					1	1					1
重量物排除用器具	油圧ジャッキ (ガレージ用除く)	2							0	2					2
	大型油圧スプレッター	23	2	2					2	3					3
	可搬ウインチ	22		2					2	3					3
	マット型空気ジャッキ	13		1					1	2					2
	油圧式救助器具 (ポートパワー)	11		1					1	2					2
救助用切断用器具	油圧切断機	43	4	1					1	4					4
	エンジンカッター	26		2					2	3					3
	ガス溶断機 (酸素)	10		1					1	1					1
	ガス溶断機 (アークエア)	0							0						0
	ダイヤモンドチェーンソー	3							0						0
	チェーンソー (林野用除く)	58		13					13	3					3
	簡易救助セット	21			1	1		1	3		1	1	2	1	5
	カッター (鉄線, 大・中・小)	98		9	2	4	2	1	18	10	2	2	3	1	18
カッター (ワイヤー)	6							0						0	
空気切断器 (エアーツール)	10		1					1	1					1	
破壊用器具	万能斧 (トップマン)	184		8	3	1	2	3	17	14	7	5	3	5	34
	万能斧 (べんけい型)	60		5	1				6	7		2			9
	削岩機 (エンジン式)	18		2					2	2					2
	削岩機 (電動式)	2							0						0
	ハンマードリル	10		1					1	1					1
ストライカー	15		1					1	2					2	

(平成31年4月1日現在)

若 林				太 白						泉						宮 城			
本署	六郷	河原町	小計	本署	長町	中田	八木山	秋保	茂庭	小計	本署	八乙女	松陵	高森	根白石	小計	本署	熊ヶ根	小計
80	50	45	175	84	45	45	44	50	78	346	97	46	48	50	45	286	85	50	135
			0							0	3					3	3		3
			0							0	1					1			0
95	58	44	197	113	55	55	55	55	69	402	91	49	55	55	55	305	105	55	160
4			4							0	6					6			0
14	6	4	24	14	6	4	6	4	2	36	17	2	9	5	8	41	8	4	12
8	2	4	14	6	4	4	4	4	2	24	6	2	2	4	2	16	6	4	10
2	4		6	4	3		1	4	4	16	6	3	3		4	16	3	3	6
			0							0	1					1			0
			0							0						0			0
	1		1		1			1	1	3		1	1			2		1	1
2			2	2						2	2					2	2		2
			0							0						0			0
2			2	2						2	2					2	2		2
14		5	19	3	2	1	3	1	1	11	18	4	2		3	27	6	2	8
3	5	1	9	8	2	1	2	3	1	17	5	17	1	1		24	6	1	7
4			4	10	1	2	2	2		17	11	9	4		2	26	16	5	21
1	2		3	4						4	2	2				4	2	1	3
1	1	1	3		1	1		1	1	4	1	1	1	1	1	5	1	1	2
2	1	1	4	2	1	1	1	1	1	7	1	1	1	1	1	5	1	1	2
1			1	1						1	1					1	1		1
2	3	4	20	3	3	1	1	1	1	10	4	2	3	1	3	13	8		8
1	1	1	9	1	1	1	1	1	1	5	1	1	1	1	1	5	1	1	2
1	1		2	1						1	1	1				2	1		1
1	1		2	1						1	1	1				2	1		1
	1		1	1						1	1	1				2	1		1
			0							0		1				1			0
2	5		7	1						1	2	2				4	2		2
1	2		3	1				1		2	1	1				2	2	1	3
2	3	1	6	2				1		3	4	3				7	1		1
	3		3	1						1	1	5				6	1		1
			0							0						0			0
2	4		6	2						2	2	4				6	2		2
3	2		5	2						2	3	3				6	3	1	4
1	3		4	1						1	1	3				4	1		1
3	1		4	1						1	1	1				2	1		1
2	9		11	6						6	3	8				11	6		6
3	3		6	3				1		4	3	6				9	2		2
1	1		2	1						1	1	2				3	2		2
			0							0						0			0
	1		1							0		2				2			0
7	5	1	13	7				1		8	8	5				13	8		8
	1	1	2		1	1	1	1	1	5		2	1	1	1	5		1	1
8	8	1	17	6	1	1	1	1	1	11	11	9	1	1	2	24	9	1	10
2			2	1						1	1	1				2	1		1
1	2		3	1						1	1	2				3	1		1
10	15	13	38	20	3	5	4	8	3	43	16	8	4	6	4	38	10	4	14
2	3	1	6	10				1	1	12	4	6	1		2	13	12	2	14
1	2		3	2						2	2	1				3	6		6
	1		1							0		1				1			0
1	1		2	2						2	1	2				3	1		1
1	1		2	2						2	2	4				6	2		2

消防資機材の配置状況（その2）

種別	署所別	合計	消防航空隊	青葉					宮城野						
				本署	国見	片平	小松島	荒巻	小計	本署	高砂	岩切	鶴谷	原町	小計
	空気呼吸器 (K30)	116		4	4	3	4	3	18	11	7	3	2	3	26
	空気呼吸器 (M30)	160		16	3	3	3	4	29	15	3	3	3	3	27
	空気呼吸器(ドレーゲル等)	16							0						0
	酸素呼吸器	68		4					4	4					4
	簡易呼吸器	14		2					2	2					2
呼吸保護用具	送排風機	14		1					1	1					1
	空気ボンベ (29.4MPa)	562		128					128	99					99
	酸素ボンベ (3.5MPa以上)	217	4	23	9	15		10	57	15	8	14	7	10	54
	酸素ボンベ (3.5MP未満)	325	7	31	9	17		11	68	19	9	9	11	12	60
隊員保護用具	耐電衣	26		4					4	4					4
	耐電ズボン	48		4					4	4					4
	耐電手袋	46		4					4	7					7
	耐電長靴	26		4					4	4					4
	耐電棒	25		4					4	4					4
	耐熱防火衣	36		4					4	5	8				13
	防毒衣	89		75					75	4					4
	防毒マスク	134	6	46					46	9					9
	放射能防護服	45		6					6	4					4
	化学防護服	51		10					10	5					5
	放射能防護マスク	394							0						0
	訓練用安全マット	15		3					3	4					4
	救助訓練用安全マット	37		3					3	4					4
	救助訓練用安全ネット	14		4					4	1					1
携帯警報機	259	2	17	3	6	7	3	36	21	9	7	7	7	51	
測漏器	可燃性ガス測定器	8		1					1						0
	マルチガス測定器 (GX111,GX2003,GX8000等)	53		3	1	1	1	1	7	5	2	1	1	1	10
放射線測定器具	個人警報線量計	403	23	8					8	8					8
	空間線量率計	37	3	1					1	2					2
	中性子線量率計	6							0						0
	簡易線量率計 (RDS-30)	9	2	1					1	1					1
	表面汚染検査計	30	2	2					2	1					1
水難救助用具	救命胴衣 (水防用除く)	263	5	32	4	14	5	4	59	21	23	4	8	11	67
	救命浮環 (水防用除く)	61	5	6		1			7	14	5	2	1	1	23
	救命ゴムボート (船外機付き)	7		1					1	2					2
	水上バイク	4							0						0
	G P S 多目的探査装置	9							0	1					1
その他救助器具	投光機一式	104		7	2	2	2	2	15	8	6	2	2	2	20
	ロープ型投光器	6							0	1					1
	携帯用拡声器	83		7	2	1	1	2	13	7	3	1	1	2	14
	緩降機	9		1					1	1					1
	エアート	6		1					1	1					1
	ハンディカー	12		1					1	2					2
高度救助器具	車両移動用装置	6							0	1					1
	画像探査機	16							0	1					1
	地中音響探知機	3							0						0
	熱画像直視装置	8		1					1	1					1
	夜間暗視装置	6							0						0
	電磁波探査装置	1							0						0
地震災害救助用資機材	地震災害救助用資機材 (Aセット)	24		4					4	4					4
	地震災害救助用資機材 (Bセット)	56		2	2	2	2	2	10	2	2	2	2	2	10

(平成31年4月1日現在)

若林				太白							泉						宮城		
本署	六郷	河原町	小計	本署	長町	中田	八木山	秋保	茂庭	小計	本署	八乙女	松陵	高森	根白石	小計	本署	熊ヶ根	小計
3			3	10	3	2	2	2	4	23	17		4	3	5	29	14	3	17
4	15		19	16	3	3	4	4	3	33	14	18				32	17	3	20
6			6							0		10				10			0
11	17	5	33	8						8	6	9				15	4		4
			0	2						2	2	4				6	2		2
4	2		6	1						1	1	3				4	1		1
4	2		6	106						106	123	33				156	67		67
4			4	16	10	10	10	10		56	17	12			10	39	3		3
24	25	5	54	19	10	8	10	9		56	27	33			10	70	10		10
1	1		2	4						4	4	4				8	4		4
4	18	2	24	4						4	4	4				8	4		4
8	8		16	4						4	4	7				11	4		4
1	1		2	4						4	4	4				8	4		4
	1		1	4						4	4	4				8	4		4
1	1		2	6						6	7					7	4		4
1	1		2							0	4					4	4		4
5	18	18	41	4						4	9	15				24	4		4
5	6		11	4						4	9	7				16	4		4
2			2	5						5	5	19				24	5		5
	1		1							0	393					393			0
	2		2	2						2	2					2	2		2
8	5	3	16	3						3	4	2				6	5		5
1			1	2						2	5					5	1		1
4	8	3	15	23	7	7	7	7	3	54	24	30	3	7	7	71	23	7	30
1	1		2	3						3		2				2			0
1			1	3	1	1	1	1	1	8	4	15	1	1	1	22	4	1	5
2	1		3	4						4	340	9				349	8		8
1			1	1						1	23	4				27	2		2
	3		3							0	1	2				3			0
	1		1	1						1	1	1				2	1		1
1	1		2	2						2	20	1				21			0
	2		2	11	7	8	7	4	4	41	22	10	7	7	12	58	20	11	31
	1		1	6	1					7	8	5				13	5		5
	2		2	1						1	1					1			0
4			4							0						0			0
2	2	4	8							0						0			0
8	5	3	16	8	2	2	2	2	2	18	9	10	2	2	2	25	8	2	10
1			1	1						1	1	1				2	1		1
4	8	3	15	8	1	1	1	3	1	15	8	8	1	1	1	19	6	1	7
1	1		2	1						1	1	2				3	1		1
1			1	1						1	1					1	1		1
2	1		3	1						1	2	2				4	1		1
1			1	1						1	1	1				2	1		1
	3		3	3						3	2	7				9			0
	1		1							0		2				2			0
1	1		2	1						1	1	1				2	1		1
	2		2							0		4				4			0
	1		1							0						0			0
	2		2							0		1				1			0
4			4	4						4	4					4	4		4
2	2	4	8	2	2	2	2	2	2	12	2	4	2	2	2	12	2	2	4

水防資機材及び水防工具類の配置状況

署内	水防倉庫 署所及び水防倉庫 河川 所在地		水防備蓄資器材														
			土のう袋	ゲル土のう	防水シート	縄	荷		救助		トラロープ	焼番線 10kg/巻	鉄線 10kg/巻	木くい			
							12mm	6mm	フ	ー				2.7m	1.8m	0.9m	
																	ロ
100枚	枚	枚	玉	巻		本		巻	巻	巻	本						
青葉	本署			1	500	13	16				2	4	3				
	国見			14	39	10	7				3	1			4		
	片平			3	120	10	2				1	3					
	小松			8	25	7	6				1	4					
	荒巻			3	140	18	2				2	3					
宮城	本署			17	360	101	24		2	1		2	9				
	高砂					40	4				1	6					
	高砂水防倉庫(都市)	-	高砂1丁目30-15	40	200	60	4				1	3					
	仙石水防倉庫	梅田川	仙石5-1	30		60	26	1	2			3			80		
	福田町水防倉庫	七北田川	福田町2丁目5-16	30		50	19	9	3			7			40		
	白鳥水防倉庫	七北田川	白鳥1丁目31-8	30		25	5	1			1	5	1		50		
	福室水防倉庫	七北田川	福室3丁目34	30		40	29	1	2	1		3		30	90		
	鶴巻水防倉庫	七北田川	鶴巻1丁目5-1	9		50	30	1	2			2			100		
	下岡田水防倉庫(都市)	-	岡田字在家65-21	15	200	60		1				3					
	南蒲生水防倉庫		蒲生字前通12-1	15	184	100		1				3			90		
	岩切			30			1					3					
	岩切水防倉庫	七北田川	岩切字三所南88-5	30		50	10	1	6			4			5		
	若宮水防倉庫	七北田川	岩切字若宮38-2	20		60	43		6			7					
	畑中水防倉庫	七北田川	岩切字水分64-37	27		50			1			4			50	10	
余目水防倉庫	七北田川	岩切字鴻ノ巣164-2	15		50	20	1	2		1	3						
鶴谷			9		50						3						
新田水防倉庫	梅田川	新田2丁目11-30	30		50	30	3	8			4	2		40			
原町			6	200	20	3					3						
若林	本署			20	230	40	15			2		5	2	7			
	六丁の目水防倉庫(都市)	-	六丁の目中町14-2	30	200	80			2	1		3	2				
	笹屋敷水防倉庫	貞山運河	荒井字笹屋敷157-6	30		50	5	1			1	5	2		90		
	六郷			24		50	4	1			3	3					
	六郷水防倉庫	-	今泉字久保田東32-65	30	200	50	5	1			1	5	2		90		
	種次水防倉庫	名取川	種次字中屋敷52	30		50	5	1			1	5	2		90		
	三本塚水防倉庫	貞山運河	三本塚字権太49-2	30		50	5	1			1	5	2		90		
	日辺水防倉庫	名取川	日辺字田中1	55		65	30	3	15			1	4	1			
	今泉水防倉庫	名取川	今泉字上新田103	28		53	28	1	19			3	1		106		
	河原町			5	200	20	9					1	2	1			
河原町水防倉庫(都市)	-	河原町1丁目-2-1	15	200	30						1	3	1				
太白	本署			5	50	45	22				5	10	1				
	富沢水防倉庫	木流掘・栄川	西多賀2丁目5-29	30		50	30		9	1		2			29		
	長町			15	200	15					1	3					
	長町水防倉庫(都市)	-	大野田字袋前14-1	30	200	70	4		1		1	3	1				
	郡山水防倉庫	広瀬川	郡山5丁目7-1	20		60	26	1	2			2	3		29		
	大野田水防倉庫	名取川	東大野田4-23	36		50	19	1	10			3	1		35		
	中田			6		10	1					3					
	中田水防倉庫	名取川	中田4丁目14-5	30		80	58	1	20			8	4				
	落合水防倉庫	名取川	四郎丸字大宮26-10	30		60	33	1	2			5	2	20	79		
	八木			6		2	3					2	2				
秋保			7		15	1					1	1					
茂庭			7		20	3			2		1	6	2		2		
人來田水防倉庫	名取川	茂庭字人來田中15-3	17		20					2	1						
泉	本署			17	160	22	9		4	26		2	2		100		
	八乙女			15	90	50	2			2		5	10				
	八乙女水防倉庫	七北田川	松森字沢目3-1	30		80	30	1	2			6	1		87		
	松陵			20		40	4		1			1	4				
	松森水防倉庫	七北田川	市名坂字油田1-2	30		100	21	1	3			2	4	2			
高森			16		20	1					1	20					
根白石			6		20			2			3						
宮城	本署			4	80	10	23			1		5	1	1	5	9	
	熊ヶ根			5		10						1					
	上愛子水防倉庫	広瀬川	上愛子字大道35-1	28		70	28	1	3			3	4	2			
合計	53	水防倉庫数	27	1,119	3,778	2,431	705	36	129	37	3	60	233	49	50	1,279	121

(平成31年4月1日現在)

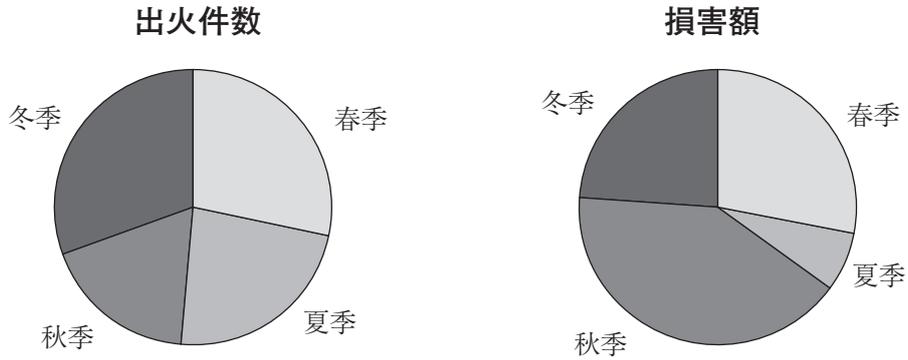
																		水防工具類														
鉄 パイ プ	丸 鉄 棒	土 留 鋼 板	杭 打 用 キ ャ ッ プ	ス コ ッ プ	く わ	つ る は し	10 p ハ ン マ ー	ハ ン マ ー	お の	ノ コ ギ リ	か ま	ペ ン チ	な た	手 か ぎ	か け や	シ ノ	番 線 カ ッ タ リ 用	水 ラ イ ト	水 防 車	一 輪	ゴ ム ボ ト 用	アル ミ ボ ー ト	船 外 機	アル ミ ボ ー ト 機	水 防 用 救 命 胴 衣	水 防 用 浮 環						
本	本	枚	個	丁	丁	丁	丁	丁	丁	丁	丁	丁	丁	丁	丁	丁	本	個	台	艇	艇	機	機	着	個							
63	115	24		45	2	24	17		3	2	22	6		8	7	1	7	5			1	1	45	5								
29	6		3	6		3		2		2	4	2	1		2	1		4					12	1								
				8		7				2	6	1		1	2			1	1				11	1								
20	30		2	6		1				1	5	1		1	2		1	1					5	1								
				5		9		2		3	6	2	2	1	2			2					12	1								
99	200	21	3	68	2	4	1			4	8	2	2		12	5	3	5			1	1	48	1								
				25		6	6				7	1			1			4	1		2	2	23	2								
50	55		2	10	3	5	3	1		1			5		3	2	1	1	1	1			22	1								
100	100		2	20	5	5	3	2	5	5	5	5			5	2	1	2	2		1	1	20	1								
100	50		2	20	5	5	1	5	6	7	8	5	9	10	7	1	1	2	2				10									
50	50		2	20	5	5	1	5	5	5	5	5	5		5	1	1	2	2	1			10	1								
50	45	120	2	21	5	5	1	5	5	5	5	5	5		6	1	1	2	2		1	1	10	1								
100	100		2	20	5	5	1	5	5	5	5	5	5		6	1	2	2	2		1	1	10	1								
50	50		2	5			3	2				5				2	1		1	1												
50	50		2	30	5	5	8	7	5	5	5	5	10		5	7	3	2	2	1				5								
				4		1	1				3	1							1					12								
34	35		2	19	7	7	1	5	6	9	6	6	6	5	6	1	1	2	2		1	1	12	1								
50	50		2	20	5	5	1	5	6	7	6	6	5	3	7	1	1	2	2	1			10	1								
57	45		2	20	5	5	1	5	5	5	5	5	5		6	1	1	2	2		1	1	10	1								
100	100		2	20	5	5	1	5	5	5	5	5	5		6	2	1	2	2		1	1	10	1								
			1	5		3	1	1		1	4	1			1			1	1					5								
50	50		2	21	5	5	5	4	6	7	5	5	5	10	7	1	1	3	2					8								
				15		2					8	2	1		1		1	2	1					6								
64	70	100	8	32	7	9	3	4	11	6	25	1	5	3	8	2	1		3		1	1	48	1								
100	110		2	20	5	3	1	2	5	5	5	5	5		7	2	1	2	1	1			5	1								
50	50		2	20	5	5	5	5	5	5	5	5	5		6	5	2	2	2	1			5	1								
19	15		4	10	6	3	1				2	1			3			2			1	1	19									
50	50		2	20	5	5	5	5	5	5	5	5	5		6	5	2	2	2	1			5	1								
50	50		2	20	5	5	5	5	5	5	5	5	5		6	5	2	2	2	1			5	1								
50	50		2	20	5	5	5	5	5	5	5	5	5		6	5	2	2	2	1			5	1								
60	80		3	24	5	5	2	5	6	6	6	6	5		6	3	2	1	2		1	1	18	1								
50	50		2	21	10	5	1	5	6	7	7	5	5	4	8	1	1	2	2	1	1	1	11	2								
			3	20		5	5			2	2		1		2			4	2				6	2								
50	50		2	10			3	2		1						1	1	4	1	1			5	1								
50	90	79	2	43	2	11	5		6	6	9		3		4	9	2	2	4		1	1	43	6								
50	50		2	20	5	5	1	5	6	5	6	5	11	8	7	1	1	2	2	1			9	1								
50	42		2	10	1	4				3	4		2		2	1	1	1	1				12									
25	25		2	10			3	2								2	1	2	1	1	1		13	2								
50	50		2	21	5	5	1	5		4	6	6	5	10	7	1	1	1	2				10									
50	50		2	21	5	5	1	5	6	5	5	5	4	2	7	1	2	2	2				10									
				10	1	4				1	6	2			3	1	1	1	1	1			15	1								
140	140		4	42	8	10	4	7	11	10	11	9	9	10	10	3	2	4	2	1	1	1	20	1								
45	50		2	21	5	5	1	5	5	5	5	5	5		6	1	1	2	2		1	1	10	1								
52	87		2	20		7	1			1	6		2		2	1	1		1				6	1								
28	30		2	9	1	1				1	3		3		2	1	1	1	1				11	1								
26	43		1	10	2	2	1		1	1	6	2	2		2	2	1	2	1				7	1								
	30			20	5	5	5	5		2	5		2					2	1				10									
71	452	170	19	79	9	14	9	7		11	26	3	2		12	5	7	3	5		1	1	57	5								
			1	20	10	7		8		3	13	1	1		11	16	3	4	3	1	1	1	24	1								
100	100		2	20	5	5	1	5	5	5	5	5	5		6	1	2	2	2		1	1	10	1								
9	40		2	20	2	3	2	2	3	2	2	3	2		1	1	1	4	2				10	1								
100	100		2	20	5	5	3	4	5	5	5	5	5		6	2	1	2	2				6									
30	14		2	21	5	6	1	1	2	5	5	2	5		1	5	1	2	1				10	1								
			2	22	5	5	1	2		5	5	1			1	4	1	1	1	1			9	1								
23	60	41	3	25	7	6	4	2	3	7	12	1	5		8	4	1	2	2	1	1	1	53	4								
	11		1	5	5	3	1	1	1	5	5	1	3		1	1		2					11	2								
100	100		2	20	5	5	3	2	5	5	5	5	5		6	2	1	2	2				6									
2594	3270	555	126	1159	215	295	140	167	169	225	355	162	216	65	258	137	69	111	103	19	22	21	820	66								

→→→→→→→→→→→→ 火災の発生状況 →→→→→→→→→→→→

**四季別出火件数**

	平成30年			平成29年		
	出火件数	割合 (%)	損害額 (千円)	出火件数	割合 (%)	損害額 (千円)
春季	72	28.3	83,507	85	30.4	23,148
夏季	59	23.2	21,300	55	19.6	49,300
秋季	46	18.1	121,963	74	26.4	51,511
冬季	77	30.3	70,689	66	23.6	73,896
計	254	100.0	297,459	280	100.0	197,855

- ※ 冬季の1月及び2月は、該当年のものである。
- ※ 春季 3月から5月          ※夏季6月から8月
- ※ 秋季 9月から11月        ※冬季1月・2月・12月



**月別出火件数**

年/月	1	2	3	4	5	6	7	8	9	10	11	12	合計
平成30年	26	20	33	26	13	21	20	18	11	20	15	31	254
平成29年	16	22	36	31	18	15	20	20	34	17	23	28	280

**曜日別出火件数**

年/曜日	日	月	火	水	木	金	土	不明	合計
平成30年	40	45	41	45	31	26	26	0	254
平成29年	39	45	24	45	42	36	47	2	280

署所別火災件数

(平成30年中)

区 分	火 災 件 数	死 者	負 傷 者	30 日 死 者	焼損面積			損 害 額 (千円)								放 水 火 災	
					建物 (㎡)		林 野 (a)	建 物		建 物 以 外				爆 発	合 計		
					床 面 積	表 面 積		建 物	収 容 物	車 両	林 野	そ の 他	船 舶				
青 葉	本 署	27	1	9	0	167	1	0	11,388	4,013	0	0	1	0	0	15,402	9
	国 見	17	1	4	0	72	8	0	21,500	845	4	0	0	0	0	22,349	5
	片 平	15	0	1	0	109	0	0	3,692	1,059	189	0	2	0	0	4,942	5
	小 松 島	6	0	1	0	293	2	0	4,820	5,794	250	0	0	0	0	10,864	2
	荒 巻	5	0	2	0	129	0	0	9,349	1,961	29	0	0	0	0	11,339	3
	小 計	70	2	17	0	770	11	0	50,749	13,672	472	0	3	0	0	64,896	24
宮 城 野	本 署	11	0	0	0	0	0	0	126	9	80	0	12	0	0	227	3
	高砂分署	18	1	4	0	204	2	0	64,444	6,289	7,950	0	78	0	0	78,761	8
	岩 切	2	0	2	0	0	2	0	180	0	6	0	3	0	0	189	1
	鶴 谷	8	0	3	0	99	0	0	605	374	147	0	2	0	0	1,128	4
	原 町	10	0	1	0	32	0	0	1,503	1,132	9,953	0	6	0	0	12,594	1
	小 計	49	1	10	0	335	4	0	66,858	7,804	18,136	0	101	0	0	92,899	17
若 林	本 署	23	0	3	0	44	4	0	3,277	25,265	530	0	3	0	0	29,075	9
	六郷分署	4	0	0	0	0	0	0	1	0	0	0	3	0	0	4	3
	河 原 町	10	0	3	0	143	1	0	2,212	2,363	0	0	37	0	0	4,612	1
	小 計	37	0	6	0	187	5	0	5,490	27,628	530	0	43	0	0	33,691	13
太 白	本 署	10	1	1	0	1	0	0	189	3	2,117	0	2	0	0	2,311	5
	長 町	6	6	13	0	242	10	0	20,829	2,352	190	0	202	0	0	23,573	3
	中 田	5	0	3	0	366	22	0	6,470	332	10	0	2	0	0	6,814	2
	八 木 山	10	0	4	0	76	3	0	1,423	511	11	0	3	0	0	1,948	2
	秋 保	7	0	3	0	625	2	0	30,047	24,070	0	0	1	0	0	54,118	6
	茂 庭	5	0	0	0	7	0	0	66	2	160	0	2	0	0	230	3
	小 計	43	7	24	0	1,317	37	0	59,024	27,270	2,488	0	212	0	0	88,994	21
泉	本 署	9	0	1	0	0	0	0	4	80	0	0	4	0	0	88	1
	八乙女分署	10	0	2	0	160	0	0	8,422	1,005	0	0	171	0	0	9,598	3
	松 陵	1	0	0	0	0	0	0	1	0	0	0	0	0	0	1	1
	高 森	6	1	0	0	0	0	0	81	6	559	0	14	0	0	660	2
	根 白 石	5	0	0	0	10	6	0	103	14	770	0	0	0	0	887	3
	小 計	31	1	3	0	170	6	0	8,611	1,105	1,329	0	189	0	0	11,234	10
宮 城	本 署	19	0	4	0	180	4	0	3,862	1,428	261	0	8	0	0	5,559	10
	熊ヶ根	5	0	0	0	23	1	0	60	120	0	0	6	0	0	186	3
	小 計	24	0	4	0	203	5	0	3,922	1,548	261	0	14	0	0	5,745	13
合 計	254	11	64	0	2,982	68	0	194,654	79,027	23,216	0	562	0	0	297,459	98	

### 建物火災火元用途別出火件数

区分		出火件数				焼損面積 (㎡)				損害額 (千円)			
		平成30年		平成29年		平成30年		平成29年		平成30年		平成29年	
専用住宅		36		33		1,677		796		108,898		70,010	
共同住宅	住居部分	41	43	35	38	354	356	221	221	31,091	31,095	19,161	19,224
	共用部分	2		3		2		0		4		63	
キャバレー		0		1		0		0		0		0	
集会所		2		0		0		0		6		0	
遊技場		1		1		0		0		20		1	
飲食店		10		12		19		1		1,763		204	
ホテル・旅館		1		6		0		1		1		54	
寄宿舎		2		1		0		0		12		5	
病院		2		0		0		0		1,002		0	
老人福祉施設		1		1		0		0		1		67	
児童福祉施設		0		1		0		0		0		0	
精神障害者施設		1		0		0		0		17		0	
小・中・高・大学校		8		3		3		0		2,285		34	
車両の停車場		1		0		0		0		1,247		0	
工場・作業場		9		6		61		377		17,304		36,694	
車庫・駐車場		1		4		0		61		36		1,161	
倉庫・物置・置場		6		7		460		53		37,155		9,031	
事務所		3		3		130		8		65,561		12	
官公署		1		3		0		0		1		66	
理美容		0		1		0		0		0		0	
複合用途建築物 (十六項イ)	飲食店舗部分	9	21	7	16	0	106	2	2	240	4,631	2,238	4,154
	物販店舗部分	1		2		0		0		7		1,842	
	住居部分	3		3		0		0		360		2	
	共用部分	2		1		0		0		2		70	
	その他の部分	6		3		106		0		4,022		2	
複合用途建築物 (十六項ロ)	事務所部分	1	8	0	7	0	49	0	46	1	2,482	0	6,594
	住居部分	3		4		0		45		3		6,049	
	共用部分	3		3		0		1		2		545	
	その他の部分	1		0		49		0		2,476		0	
その他		5		5		7		309		80		39,861	
合計		162		149		2,868		1,875		273,597		187,172	

### 住宅火災の出火箇所別件数

区 分	居 室	寝 室	玄 関	廊下・階段	トイレ	食事室	台 所	ボイラー室	浴室・風呂場	ホー ル	洗面場
平成30年	36	8	0	1	0	0	26	0	1	0	2
平成29年	27	7	3	4	0	0	22	0	1	0	1

区 分	車 庫	ベランダ	外周部	屋根裏	脱衣室	壁 内	縁 側	貫通部	空 家	倉 庫	その他
平成30年	0	3	1	1	1	2	0	0	0	1	2
平成29年	0	3	5	1	0	0	2	0	0	1	1

### 中高層建築物の出火階数別出火件数

(平成30年中)

出火階	建物階数 計	4	5	6	7	8	9	10	11	12	13	14	15	17	20
		屋上	1										1		
13階	0														
12階	0														
11階	0														
10階	0														
9階	0														
8階	2					1		1							
7階	0														
6階	0														
5階	6		1	2		1		1	1						
4階	9	2	1		2				3						1
3階	9	4	2		1	1		1							
2階	7		2	1			1	1	1	1					
1階	18	4	8	2	2	2									
B1階	1						1								
合計	53	10	14	5	5	4	3	3	6	1	0	1	0	0	1

### 覚知方法別出火件数

(平成30年中)

区 分		建物火災	林野火災	車両火災	船舶火災	その他火災	計	
119番	固 定	34	0	2	0	5	41	138
	携 帯	55	0	11	0	31	97	
110番		5	0	5	0	8		18
加入電話	固 定	4	0	0	0	2	6	12
	携 帯	2	0	0	0	4	6	
駆けつけ		0	0	1	0	0		1
事後聞知		59	0	2	0	17		78
119固定NTT外		3	0	0	0	0		3
その他		0	0	3	0	1		4
計		162	0	24	0	68		254

### 初期消火器具等の使用状況

(平成30年中)

区 分	粉 末 消 火 器	強 化 液 消 火 器	粉 末 消 火 設 備	ス プ リ ン ク ラ ー	屋 内 消 火 栓	屋 外 消 火 栓	水 汲 水 道 ・ 浴 槽 ・ 水 置 け 等 の 水 を かけ た	寝 具 ・ 衣 類 等	も み 消 し た	そ の 他	初 期 消 火 な し	計
平成30年	60	0	0	1	1	0	62	11	6	7	106	254
平成29年	63	0	1	1	1	0	78	6	7	6	117	280

# →→→→→→→→→→→→ 出 火 原 因 →→→→→→→→→→→→

## 放火火災の種別出火件数・損害状況

区 分		平成30年	平成29年	平成28年	平成27年	平成26年
総 火 災 件 数 (件)		254	280	250	294	334
放 火 件 数 (件)		40	67	46	63	81
放 火 の 割 合		15.7%	23.9%	18.4%	21.4%	24.3%
出 火 率		2.3	2.6	2.3	2.7	3.1
放 火 率		0.4	0.6	0.4	0.6	0.8
件放 火の 火災 種別 数別	建 物 火 災	18	29	18	26	37
	焼 損 面 積 (㎡)	431	702	288	611	277
	車 両 火 災	3	3	2	3	3
	そ の 他 火 災	19	32	26	33	40
	林 野 火 災	0	3	0	1	1
	焼 失 面 積 (a)	0	46	0	8	7
放 火 の 損 害 額 (千円)		64,923	73,400	15,125	41,180	14,526

## 建物火災の用途別・出火原因別件数

(平成30年中)

区 分	(疑い含む)放火	こんろ	たばこ	配線器具	電灯・配線の配線	ストーブ	電気機器	ライター	焼却炉	電気装置	灯 火	排気管	煙突・煙道	溶断機	溶接機	たき火	火入れ	取 灰	そ の 他	不 明	計
専 用 住 宅	3	4	3	0	8	5	1	0	0	0	3	0	0	0	0	0	1	0	5	3	36
共 同 住 宅	住居部分	4	12	10	1	2	7	0	2	0	0	0	0	0	0	0	0	0	3	0	41
	共用部分	0	0	0	0	0	0	0	0	0	0	0	0	0	0	0	0	1	1	0	2
キ ャ バ レ ー	0	0	0	0	0	0	0	0	0	0	0	0	0	0	0	0	0	0	0	0	0
集 会 所	1	0	0	1	0	0	0	0	0	0	0	0	0	0	0	0	0	0	0	0	2
遊 技 場	0	0	0	0	1	0	0	0	0	0	0	0	0	0	0	0	0	0	0	0	1
飲 食 店	0	3	0	0	0	1	0	0	0	0	0	0	0	0	0	0	0	0	4	2	10
ホ テ ル・ 旅 館	0	0	1	0	0	0	0	0	0	0	0	0	0	0	0	0	0	0	0	0	1
寄 宿 舎	0	0	0	0	0	0	2	0	0	0	0	0	0	0	0	0	0	0	0	0	2
病 院	0	0	0	0	1	0	1	0	0	0	0	0	0	0	0	0	0	0	0	0	2
老 人 福 祉 施 設	0	1	0	0	0	0	0	0	0	0	0	0	0	0	0	0	0	0	0	0	1
児 童 福 祉 施 設	0	0	0	0	0	0	0	0	0	0	0	0	0	0	0	0	0	0	0	0	0
精 神 障 害 者 施 設	1	0	0	0	0	0	0	0	0	0	0	0	0	0	0	0	0	0	0	0	1
小・中・高・大学校	1	0	0	0	0	0	1	0	0	0	1	0	0	0	0	0	0	0	5	0	8
車 両 の 停 車 場	0	0	0	0	0	0	0	0	0	1	0	0	0	0	0	0	0	0	0	0	1
車 庫・ 駐 車 場	0	0	0	0	0	0	0	0	0	0	0	0	0	0	0	0	0	0	1	0	1
工 場・ 作 業 場	1	1	0	0	1	0	2	0	1	1	0	1	0	0	0	0	0	0	1	0	9
倉 庫・ 物 置・ 置 場	3	0	0	0	0	0	0	0	0	1	0	0	0	0	0	2	0	0	0	0	6
事 務 所	0	0	0	0	0	0	2	0	0	0	0	0	0	0	0	0	1	0	0	0	3
官 公 署	0	0	0	0	0	0	1	0	0	0	0	0	0	0	0	0	0	0	0	0	1
そ の 他	1	1	0	1	0	1	0	0	0	0	0	0	0	0	0	0	0	0	1	0	5
16 項 イ	飲食店舗部分	1	4	0	0	0	0	1	0	0	0	0	0	0	0	0	0	0	3	0	9
	物販店舗部分	0	0	0	0	0	1	0	0	0	0	0	0	0	0	0	0	0	0	0	1
	住居部分	0	1	1	0	0	0	0	0	0	0	0	0	0	0	0	0	0	1	0	3
	共用部分	1	0	0	0	0	0	0	0	1	0	0	0	0	0	0	0	0	0	0	2
	その他部分	0	1	0	0	1	1	0	0	1	0	0	0	0	0	0	0	0	2	0	6
16 項 ロ	事務所部分	0	0	0	0	1	0	0	0	0	0	0	0	0	0	0	0	0	0	0	1
	住居部分	0	1	0	0	0	1	0	0	0	0	0	0	0	0	0	0	0	1	0	3
	共用部分	1	0	1	0	1	0	0	0	0	0	0	0	0	0	0	0	0	0	0	3
	その他部分	0	0	0	0	0	0	0	0	0	0	0	0	0	0	0	0	0	1	0	1
合 計	18	29	16	3	16	16	11	3	1	5	4	1	0	0	2	2	1	29	5	162	

### 車両火災の出火原因別件数 (平成30年中)

出火原因	件数	出火原因	件数
排気管	4	衝突の火花	1
放火(疑い含む)	3	電気装置	1
マッチ・ライター	1	その他	12
たばこ	1	不明	1
		合計	24

### その他火災の出火原因別件数 (平成30年中)

出火原因	件数	出火原因	件数
電灯・電話等の配線	23	マッチ・ライター	1
放火(疑い含む)	19	溶接機・溶断機	1
たばこ	9	電気機器	1
たき火	2	電気装置	1
火入れ	1	その他	9
配線器具	1	不明	0
		合計	68

## 火災防衛活動状況

### 月別活動状況

(平成30年中)

区分	火災件数	放水件数	放水 延台数	放水 延台数	放水延 時間(分)	使用ホース(本)		延放水量 (t)	火災出場人員	
						65(mm)	50(mm)		吏員	団員
1月	26	10	72	18	1571	39	35	52	389	58
2月	20	8	68	27	2373	91	61	119	277	63
3月	31	11	71	26	1675	65	75	172	364	56
4月	28	8	40	13	518	13	19	9	191	34
5月	13	6	48	12	713	41	17	49	275	39
6月	20	7	47	16	740	46	31	47	176	19
7月	21	7	37	14	848	31	39	41	207	28
8月	18	4	27	10	161	10	7	12	250	35
9月	11	5	25	7	789	14	6	57	318	29
10月	20	8	41	22	1197	18	13	157	424	32
11月	15	6	21	13	786	16	5	253	171	29
12月	31	15	87	40	2966	34	32	435	991	56
合計	254	95	584	218	14,337	418	340	1,403	4,033	478

### 放水火災の平均活動状況

(平成30年中)

区分	1件	1台	区分	1件	1台
放水車両台数(台)	2.2	-	使用ホース50ミリ(本)	3.5	1.5
放水時間(分)	150.9	65.7	使用ホース65ミリ(本)	4.4	1.9
放水量(m <sup>3</sup> )	14.7	6.4	火災出場台数(台)	6.1	-

救 助 活 動 の 状 況

各区・地区別活動状況

(平成30年中)

区分	種別	計	火	災	交	水	風	機	建	ガ	破	そ
			建	建								
			物	物	事	事	害	械	等	及	事	他
				以	故	故	等	による	による	び	故	の
				外			自然	による	による	事故		事故
青 葉 区	出場件数	210	36	4	18	1	1	1	60	8		81
	活動件数	105	21	1	14	1	1	1	52			14
	救助人員	82	5	1	14	1	1	1	48			11
宮 城 野 区	出場件数	134	16	3	16	10			41	2		46
	活動件数	77	10	1	7	8			36	1		14
	救助人員	63	2		9	11			30			11
若 林 区	出場件数	71	11	1	15	1		1	22	3		17
	活動件数	47	7		11	1			20	1		7
	救助人員	30			11				17			2
太 白 区	出場件数	127	16	1	25	4			35	5		41
	活動件数	79	9		14	4			31	4		17
	救助人員	70	1		16	4			29	3		17
泉 区	出場件数	108	11	3	25	1		5	27	5		31
	活動件数	50	3	1	15	1		3	19	1		7
	救助人員	49			17	1		6	17	1		7
宮 城 地 区	出場件数	52	9	4	10	4			5	1		19
	活動件数	20	2		5	2			3	1		7
	救助人員	20			5	2			3			10
仙 台 市 外	出場件数	16		3	3	1						9
	活動件数	6			2	1						3
	救助人員	7			2	1						4
合 計	出場件数	718	99	19	112	22	1	7	190	24		244
	活動件数	384	52	3	68	18	1	4	161	8		69
	救助人員	321	8	1	74	20	1	7	144	4		62

事故種別出場人員・活動人員

(平成30年中)

区分	種別	計	火	災	交	水	自	風	事	機	よ	酸	破	事
			建	建										
			物	物	事	事	災	災	故	による	る	ス	事	他
				以	故	故	害 <td>害 <td>る <td>による <td>物 <td>事 <td>及 <td>故</td> </td></td></td></td></td></td>	害 <td>る <td>による <td>物 <td>事 <td>及 <td>故</td> </td></td></td></td></td>	る <td>による <td>物 <td>事 <td>及 <td>故</td> </td></td></td></td>	による <td>物 <td>事 <td>及 <td>故</td> </td></td></td>	物 <td>事 <td>及 <td>故</td> </td></td>	事 <td>及 <td>故</td> </td>	及 <td>故</td>	故
				外			等 <td>等 <td>故 <td>に <td>事 <td>故 <td>び <td>の</td> </td></td></td></td></td></td>	等 <td>故 <td>に <td>事 <td>故 <td>び <td>の</td> </td></td></td></td></td>	故 <td>に <td>事 <td>故 <td>び <td>の</td> </td></td></td></td>	に <td>事 <td>故 <td>び <td>の</td> </td></td></td>	事 <td>故 <td>び <td>の</td> </td></td>	故 <td>び <td>の</td> </td>	び <td>の</td>	の
出 場 人 員	専任救助隊員	5,536	686	31	1,086	242	5	35	1,062	290				2,099
	兼任救助隊員													
	消防隊員	8,895	1,828	75	890	286	8	52	1,499	316				3,941
	救急隊員	2,373	252	9	502	93	6	21	575	96				819
	消防団員	416	311			1			1					103
	計	17,220	3,077	115	2,478	622	19	108	3,137	702				6,962
活 動 人 員	専任救助隊員	1,997	508	21	344	160	5	5	562	49				343
	兼任救助隊員													
	消防隊員	1,531	388	4	254	108	4	17	466	25				265
	救急隊員	647	22	3	177	24	3	6	300	12				100
	消防団員	20	20											
	計	4,195	938	28	775	292	12	28	1,328	86	0		708	

→→→→→→→→→→→→ 気象警報等及び非常配備の発令状況 →→→→→→→→→→→→

月別気象警報等発表状況（発表回数 / 仙台管区气象台調べ）

（平成30年中）

仙台市東部

区分	1月	2月	3月	4月	5月	6月	7月	8月	9月	10月	11月	12月	合計
暴風特別警報													0
暴風雪特別警報													0
大雨特別警報													0
波浪特別警報													0
月計	0	0	0	0	0	0	0	0	0	0	0	0	0
暴風警報	3	1	5	2				1	2	1			15
暴風雪警報	1	1	1										3
大雨警報								2					2
波浪警報			3				1	1	2				7
洪水警報								2					2
月計	4	2	9	2	0	0	1	6	4	1	0	0	29
強風注意報	12	9	10	11	5	3	1	5	7	5	4	11	83
乾燥注意報	6	4	4	7	6						2	1	30
月計	18	13	14	18	11	3	1	5	7	5	6	12	113

仙台市西部

区分	1月	2月	3月	4月	5月	6月	7月	8月	9月	10月	11月	12月	合計
暴風特別警報													0
暴風雪特別警報													0
大雨特別警報													0
波浪特別警報													0
月計	0	0	0	0	0	0	0	0	0	0	0	0	0
暴風警報	1		1					1	1	1			5
暴風雪警報			1										1
大雨警報								1					1
波浪警報													0
洪水警報													0
月計	1	0	2	0	0	0	0	2	1	1	0	0	7
強風注意報	7	1	3	2	1			2	2	5		1	24
乾燥注意報			4	6	6								16
月計	7	1	7	8	7	0	0	2	2	5	0	1	40

月別津波警報等発表状況（宮城県）

（平成30年中）

区分	1月	2月	3月	4月	5月	6月	7月	8月	9月	10月	11月	12月	合計
大津波警報													0
津波警報													0
津波注意報													0
月計	0	0	0	0	0	0	0	0	0	0	0	0	0

月別非常配備発令状況

（平成30年中）

区分	1月	2月	3月	4月	5月	6月	7月	8月	9月	10月	11月	12月	合計
警戒の強化	第一警防態勢												0
	第二警防態勢		1					2	1				4
非常配備	一 次									1			1
	二 次												0
	三 次												0
	四 次												0
月計	0	1	0	0	0	0	0	2	1	1	0	0	5
水防	準備							1		1			2
	出場												0
月計	0	0	0	0	0	0	0	1	0	1	0	0	2

消防ヘリコプター及び離着陸場等の概要

消防ヘリコプターの諸元

国籍・登録記号	J A 1 1 9 J	J A 1 1 9 T
型式	ベル式412EP型	
機名	せんだい	けやき
全長（回転翼を含む）	17.10m	
全幅	3.07m	
全高（尾部回転翼を含む）	4.66m	
主回転翼直径	14.00m	
最大全備重量	5,398kg	
最大航続時間・距離	3時間20分・656km	
最大搭乗人員	15名（操縦士含む）	

主な装備

国籍・登録記号		J A 1 1 9 J	J A 1 1 9 T
型式		ベル式412EP型	
機名		せんだい	けやき
救助用ウインチ装置 （ホイスト）	吊り上げ能力	272kg	
	長さ	76m	
隊員降下装置（リベリングキット）		4名同時降下可能	
カーゴフック	吊り下げ能力	2,041kg	
消火タンク／バケツ		タンク1,420ℓ／バケツ1,000ℓ	
機外拡声装置	出力	850W	
EMSキット		○	
サーチライト	光度	1,600W（3,000万カンデラ）	
TV電送装置 （昇降式アンテナ）	伝送距離（1,000ft）	約50km	
		防振装置付赤外線／可視カメラ	
GPS／MAP装置		○	
オートパイロット		○	

ヘリコプター離着陸場一覧（仙台市及び付近）

（平成31年4月1日現在）

飛行場

No.	記号	名称	所在地	使用目的	備考
1	AP-1	陸上自衛隊 霞目飛行場	若林区霞の目1丁目		
2	AP-2	仙台空港	名取市下増田字南原		ヘリベース

（注）緊急時に使用する場合、管理者等との調整が必要。

公共用ヘリポート

該当なし

非公共用ヘリポート

No.	記号	名称	所在地	使用目的	備考
1	HP-1	仙台合同庁舎東北地方整備局ヘリポート	青葉区本町3丁目3-1	災害	

飛行場外離着陸場 適地 (45ヶ所)

No.	記号	名称	所在地	使用目的	備考
1	A-1	定義	青葉区大倉字斎野神	救急	
2	A-2	大倉小学校	青葉区大倉字墓前1	救急	
3	A-3	長原空地	青葉区作並字長原23原野	救急	
4	A-4	作並小学校	青葉区作並字北子原6	救急	
5	A-5	作並小学校新川分校	青葉区新川字北野尻34	救急	
6	A-6	奥新川空地	青葉区新川字八森48	救急	
7	A-7	熊ヶ根コミュニティー広場	青葉区熊ヶ根字町1	救急	
8	A-8	東北福祉大学野球場	青葉区大倉字細田16-1	救急	
9	A-9	西川前集会場	青葉区芋沢字田尻93-1	救急	
10	A-10	青野木滑空場	青葉区芋沢字畑前北10	救急	
11	A-11	宮城広瀬総合運動場	青葉区上愛子字松原39-1	災害	フォワードベース (5機)
12	A-12	東北大学病院屋上	青葉区星陵町1-1	病院	
13	A-13	東北労災病院屋上	青葉区台原4丁目3-21	病院	
14	A-14	宮城県立こども病院屋上	青葉区落合4丁目3-17	病院	
15	A-15	評定河原公園	青葉区花壇1-1	災害	フォワードベース (3機)
16	A-16	広瀬川牛越緑地	青葉区荒巻字三居沢	救急	
17	A-17	広瀬川仲ノ瀬緑地	青葉区川内中ノ瀬町	災害	フォワードベース (2機)
18	A-18	大倉訓練場	青葉区大倉字佐井利	訓練	
19	M-1	宮城野原公園陸上競技場	宮城野区宮城野2丁目11	救急 災害	フォワードベース (7機)
20	M-2	仙台オープン病院屋上	宮城野区鶴ヶ谷5丁目22-1	病院	
21	M-3	七北田川岩切緑地	宮城野区岩切字土手外東	救急	
22	M-4	宮城県消防学校	宮城野区幸町4丁目7-1	救急	
23	M-5	仙台医療センター	宮城野区宮城野2丁目11-6	病院	
24	W-1	広瀬川中河原緑地	若林区若林7丁目地先	災害	フォワードベース (10機)
25	W-2	荒浜訓練場 (深沼場外)	若林区荒浜字今切29-2	救急 訓練	
26	T-1	秋保ビジターセンター東側空地	太白区秋保町馬場字本小屋	救急	
27	T-2	大滝レストハウス前駐車場	太白区秋保町馬場字大滝5-3	救急	
28	T-3	馬場グラウンド	太白区秋保町馬場字竹林45	救急	
29	T-4	長袋グラウンド	太白区秋保町長袋字大原160-2	救急	
30	T-5	湯元小学校	太白区秋保町湯向29-3	救急	
31	T-6	坪沼小学校(跡地)	太白区坪沼字長田中9-1	救急	
32	T-7	生出小学校赤石分校	太白区茂庭字合ノ沢南31	救急	
33	T-8	鉤取野球場	太白区山田北前町10	救急 災害	フォワードベース (5機)
34	T-9	東北郵政研修センター	太白区八木山本町2丁目11	救急	
35	T-10	広瀬川愛宕緑地	太白区向山4丁目	救急	
36	T-11	仙台市立病院屋上	太白区あすと長町1丁目1番地	病院	
37	I-1	スプリングバレー訓練場	泉区福岡字獄山14-2	救急 訓練	
38	I-2	泉ヶ岳駐車場	泉区福岡字岳山地内	救急	
39	I-3	スパ泉ヶ岳駐車場	泉区福岡字上颯原12-9	救急	
40	I-4	福岡小学校	泉区福岡字堰添10	救急	
41	I-5	根白石中学校	泉区根白石字東鹿野54	救急	
42	I-6	七北田公園野球場	泉区七北田字欠下	救急 災害	フォワードベース (6機)
43	I-7	泉福岡訓練場	泉区福岡字蒜但木向1-1	訓練	
44	X-1	宮床ダム下流公園サプロ広場	黒川郡大和町宮床字摺萩	救急	
45	X-2	石積訓練場	富谷市石積堀田地内	訓練	

※ ヘリベース

・仙台市消防受援計画におけるヘリコプター集結場所およびヘリコプター災害活動拠点 (給油施設あり)

※ フォワードベース

・仙台市消防受援計画において各区毎に設定されたヘリコプター災害活動拠点 (給油施設なし)

災害種別出場状況

(平成30年中)

		1月	2月	3月	4月	5月	6月	7月	8月	9月	10月	11月	12月	合計
火災	建物				1	2			1	1	1		1	7
	林野			1	2				1					4
	車両													
	船舶													
	航空機													
	石油コンビナート													
	その他													
計			1	3	2			2	1	1		1	11	
救助	火災													
	水難		1	1	2	1		1	4		1	1		12
	自然災害									2				2
	山岳				1	3	3		1	1	6	2		17
	一般救助					1					1	1	1	4
	交通救助				1				1	1	2		1	6
	その他													
計		1	1	4	5	3	1	6	4	10	4	2	41	
救急	火災													
	自然													
	水難													
	交通									1				1
	労働災害													
	運動競技													
	一般負傷		2							2	1			5
	加害													
	自損行為													
	急病			1	1	2	1	1	1			2		9
	転院搬送	2	2	1	1		2				2	2	1	13
	医師搬送					1		1						2
資機材輸送														
その他														
計	2	4	2	2	3	3	2	1	3	3	4	1	30	
自然災害	水害													
	地震									3				3
	崖崩れ													
	雪害													
	陥没													
	津波													
	高潮													
	風害													
自然その他														
計									3				3	
その他	危漏	1												1
	誤報	2			1		2					1		6
	偽報													
	破裂													
	ガス漏れ													
	その他										1			1
計	3			1		2				1	1		8	
合計	5	5	4	10	10	8	3	9	11	15	9	4	93	

昭和23年以降の火災の状況

昭和23年以降の火災件数及び損害状況

区 分	火 災 件 数										死 傷 者		焼 損 面 積		損 害 額 (千円)
	合 計	建 物					車 両	林 野	船 舶	そ の 他	死 者	負 傷 者	建 物 (㎡)	林 野 (a)	
		全 焼	半 焼	部 分 焼	ぼ や	爆 発									
昭和23年	96	35	14	36				1		10	2	2	25,618		172,829
昭和25年	135	23	9	70			4	6		23	1	7	14,945		98,658
昭和30年	227	36	9	130			18	2		32	1	33	13,246	50	145,264
昭和35年	317	43	15	174			28	6		51	5	41	10,937	835	127,932
昭和40年	382	56	19	165			35	20		87	2	38	15,062	506	238,030
昭和45年	347	62	9	176			20	27		53	9	29	13,433	844	346,845
昭和50年	263	61	19	147			10	4		22	7	41	10,478	34	518,375
昭和55年	288	48	8	154			24	3		51	3	45	8,395	17	567,617
昭和60年	292	42	15	146			30	4		55	6	34	7,723	65	616,002
昭和63年	393	43	11	171			36	9		123	9	55	6,932	411	518,694
平成元年	378	45	11	183			29	5		105	9	43	5,512	47	287,096
平成2年	436	34	20	206			38	7		131	13	59	5,547	130	363,924
平成3年	479	36	20	232			44	6		141	8	54	7,121	1,648	586,031
平成4年	459	37	14	247			38	4		119	15	51	7,258	71	754,141
平成5年	483	50	21	206			37	11		158	18	62	8,487	854	827,339
平成6年	554	64	16	208			54	12		200	19	61	11,188	451	935,911
平成7年	437	46	17	51	129	1	57	5		131	6	49	7,957	92	679,573
平成8年	512	42	13	86	157	2	53	8		151	13	58	5,112	66	804,525
平成9年	431	33	15	61	119	2	62	9		130	14	46	5,667	4,202	663,177
平成10年	419	33	14	68	167	2	54	2		79	14	70	5,764	15	463,707
平成11年	350	26	8	45	124	2	42	5	1	97	14	60	3,687	2	363,991
平成12年	410	33	12	44	142	1	53	4		121	15	57	4,887	105	407,037
平成13年	423	37	16	51	162	2	44			111	14	58	6,255	6	501,957
平成14年	437	28	17	49	157		50	5		131	11	66	6,331	234	725,669
平成15年	455	26	22	66	192	1	42	3		103	7	51	3,911	24	329,936
平成16年	460	33	10	64	187	1	39	8		118	13	61	4,298	73	363,578
平成17年	409	24	15	58	176	1	43			92	11	63	5,926		626,800
平成18年	356	20	8	46	149		45	11		77	13	61	3,500	44	309,048
平成19年	347	26	8	38	157		43	4		71	14	62	4,253	14	316,145
平成20年	366	28	5	45	157		39	4		88	15	102	6,173	6	541,443
平成21年	391	23	12	43	162	1	33	2		115	9	55	3,399	14	234,892
平成22年	362	19	10	34	185		22	4		88	15	52	3,518	53	203,907
平成23年	419	26	6	47	189		41	2	1	107	13	53	21,219	32	1,510,250
平成24年	333	21	6	28	169		30			79	13	73	3,395		191,057
平成25年	308	20	9	21	134	1	33			90	9	46	7,075		912,518
平成26年	334	19	6	35	152	1	30	1		90	17	51	3,631	7	306,386
平成27年	294	17	3	28	114		30	2		100	8	43	2,517	8	178,259
平成28年	250	13	7	21	108		25			76	5	46	2,881		171,627
平成29年	280	12	6	19	112		34	5		92	10	38	2,050	55	197,855
平成30年	254	14	5	27	116		24			68	11	64	2,982		297,459

※ ほや、爆発は平成7年から

## 昭和23年以降の原因別火災発生状況

区 分	たばこ	火あそび	たき火	こころ	放火 (疑い含む)	煙風 呂かまど 突	ストーブ	ライター マッチ	取 灰	電気 関係	こたつ	機 関 車 (排気管・内 燃 機 ・ 衝 突 等)	そ の 他	不 明	合 計
昭和23年	-	-	-	-	-	-	-	-	-	-	-	-	-	-	96
昭和25年	11	5	4	6	5	27		1	7	18	16		22	13	135
昭和30年	15	19	9	32	17	27	3	1	2	26	6		62	8	227
昭和35年	25	29	6	39	20	38	1	3	5	32	27		89	3	317
昭和40年	53	35	13	24	18	53	30	11	7	50	23	17	44	4	382
昭和45年	40	37	18	25	18	64	18	16	9	29	8	9	36	20	347
昭和50年	30	11	12	24	22	53	19	15	4	18	9	1	45		263
昭和55年	26	16	10	26	58	32	14	8	2	26	4	4	34	28	288
昭和60年	36	18	17	42	45	23	20	7	2	15	5	13	24	25	292
昭和63年	56	37	28	47	66	14	26	6	1	21	2	19	38	32	393
平成元年	35	24	16	63	74	4	25	2	3	20	1	14	52	45	378
平成2年	48	32	19	60	98	20	18	5	1	18		18	67	32	436
平成3年	54	27	18	47	151	10	32	8		10	3	21	50	48	479
平成4年	51	38	18	46	149	9	28	4	2	12		19	46	37	459
平成5年	77	30	31	63	122	7	21	8	1	13	1	16	61	32	483
平成6年	62	36	29	52	149	13	28	13		21	1	20	78	52	554
平成7年	49	22	20	20	152	5	11	4	4	15		23	77	35	437
平成8年	61	28	13	57	137	4	24	11	2	9		19	88	59	512
平成9年	47	22	13	45	107	4	14	9	2	28		27	67	46	431
平成10年	41	15	5	50	115	5	28	10	2	33	1	23	60	31	419
平成11年	43	20	5	57	81	3	13	5	2	26	1	21	45	28	350
平成12年	63	17	7	58	110	4	15	9		30	1	21	48	27	410
平成13年	53	16	13	64	114	2	17	10	1	33	2	19	53	26	423
平成14年	60	24	4	58	142	3	16	7		22		19	57	25	437
平成15年	40	27	8	63	119	2	12	6	1	20		11	61	39	409
平成16年	47	16	8	70	100	6	23	6	5	23		6	73	38	421
平成17年	39	12	1	70	140	2	20	1		30	1	5	50	38	409
平成18年	45	9	4	63	81	2	18	4		26	1	10	67	26	356
平成19年	49	18	1	49	78	1	21	6	1	36		11	57	19	347
平成20年	43	10	9	69	82	2	13	5		34	1	10	60	28	366
平成21年	43	8	2	54	157	4	19	4		22		8	50	20	391
平成22年	31	11	1	45	121	2	12	12		39	1	7	56	24	362
平成23年	39	13	1	51	99	4	22	7		68	1	10	75	29	419
平成24年	32	6	1	46	84	2	19	5	2	79		9	34	14	333
平成25年	46	2	3	41	60	4	11	4	2	56		9	66	4	308
平成26年	42	4	3	34	81	5	17	4	1	55		10	73	5	334
平成27年	42	6	3	40	63	3	15	2	2	40		8	65	5	294
平成28年	30	4	1	29	46	5	16	4	2	39		9	64	1	250
平成29年	24	5	2	26	67	1	7	9	1	49	1	11	70	7	280
平成30年	26		4	29	40		16	5	1	64		6	57	6	254

※電気関係は、「電灯・電話等の配線」・「電気機器」・「配線器具」・「電気装置」の合計である。

## 救急隊数の推移

年	救急隊数	配置署所等	年	救急隊数	配置署所等
昭和36	1	警防課	8	16	岩切, 国見 (青葉1隊配置換え), 熊ヶ根
39	2	北・南署	11	17	高砂
40	3	東署	13	18	荒浜
45	4	南小泉	14	19	長町
47	5	片平	17	22	救急ステーション (2隊), 根白石
60	6	原町	22	23	南光台・加茂廃止, 荒巻・鶴谷・八乙女
62	7	宮城町合併	23	23	荒浜 (救急ステーションにて運用)
63	11	泉市, 秋保町合併	24	23	荒浜廃止, 救急ステーション1隊増隊
平成元	12	区政施行太白署	25	24	八木山
4	12	南小泉廃止, 河原町	26	24	移転に伴い救急ステーション1隊減隊, 片平1隊増隊
5	13	青葉1隊増隊	29	25	六郷
7	14	中田	30	26	青葉1隊増隊

## 救急医療体制

### 初期救急医療機関

(平成31年4月1日現在)

医療機関名	設置
仙台市急患センター	仙台市
仙台市北部急患診療所	仙台市
仙台市夜間休日こども急病診療所	仙台市
泉地区休日診療所	委員会
(社)仙台歯科医師会在宅訪問・障害者・休日夜間歯科診療所	法人

### 二次救急医療機関

(平成31年4月1日現在)

実施体制	医療機関数等
救急告示医療機関 (3次除く)	仙台市内24医療機関
病院群当番制事業における参加病院	当番病院 (仙台市内9病院)
	協力病院 (仙台市内12病院)
小児科病院群輪番制	仙台市内6医療機関

### 三次救急医療機関

(平成31年4月1日現在)

仙台市立病院救命救急センター	24時間体制 (40床)
仙台医療センター救命救急センター	24時間体制 (18床)
東北大学病院高度救命救急センター	24時間体制 (16床)

### 救急告示医療機関数

(平成31年4月1日現在)

署別	行政区	医療機関
青葉・宮城消防署	青葉区	8
宮城野消防署	宮城野区	7
若林消防署	若林区	2
太白消防署	太白区	4
泉消防署	泉区	6

救急活動状況

事故種別出場件数及び搬送人員

区 分	平成30年		平成29年		出場件数増減	
	出場件数	搬送人員	出場件数	搬送人員		
合 計	52,538	46,591	49,816	44,123	2,722	
火 災	201	47	180	37	21	
自 然 災 害	8	8	18	12	-10	
水 難	30	10	10	2	20	
交 通	3,395	3,143	3,403	3,185	-8	
労 働 災 害	317	299	275	257	42	
運 動 競 技	259	255	269	271	-10	
一 般 負 傷	6,673	6,008	6,364	5,738	309	
加 害	201	156	251	189	-50	
自 損 行 為	544	361	495	326	49	
急 病	34,391	30,638	32,250	28,649	2,141	
そ の 他	転 院 搬 送	5,684	5,666	5,472	5,457	212
	医 師 搬 送	1	0	2	0	-1
	資 器 材 搬 送	17	0	12	0	5
	そ の 他	817	0	815	0	2
対 前 年 比 (%)	5.5	5.6	+3.0	+3.3		

行政区別出場件数及び搬送人員

(平成30年中)

区 分	出場件数	搬送人員	人 口	一万人あたりの出場件数
青 葉 区	17,611	15,066	310,864	567
宮 城 野 区	9,302	8,213	196,355	474
若 林 区	6,246	5,633	137,826	453
太 白 区	10,759	9,789	229,961	468
泉 区	8,576	7,861	213,667	401
全 市	52,494	46,562	1,088,673	482

※人口については平成31年4月1日の住民基本台帳の数値。市外の出場件数44件、搬送人員29人は含めず。

曜日別事故種別出場件数

(平成30年中)

区 分	日曜日	月曜日	火曜日	水曜日	木曜日	金曜日	土曜日	合計
合 計	7,337	8,066	7,489	7,354	7,228	7,576	7,488	52,538
急 病	5,192	5,253	4,726	4,768	4,653	4,749	5,040	34,391
一 般 負 傷	980	1,002	909	928	947	950	957	6,673
転 院	381	984	1,000	804	851	1,032	632	5,684
交 通	375	499	514	509	467	526	505	3,395
そ の 他	409	318	340	345	310	319	354	2,395

### 時間帯別事故種別出場件数

(平成30年中)

時間	急病	一般負傷	転院	交通	その他	合計	時間	急病	一般負傷	転院	交通	その他	合計
0～2	2,011	271	113	115	149	2,659	12～14	3,415	748	1,138	344	252	5,897
2～4	1,606	176	75	68	118	2,043	14～16	3,253	682	872	406	273	5,486
4～6	1,608	195	50	62	110	2,025	16～18	3,266	751	811	448	211	5,487
6～8	2,530	446	56	269	143	3,444	18～20	3,562	725	343	465	208	5,303
8～10	3,605	785	530	417	200	5,537	20～22	3,257	601	209	272	225	4,564
10～12	3,570	819	1,328	352	280	6,349	22～24	2,708	474	159	177	226	3,744
							計	34,391	6,673	5,684	3,395	2,395	52,538

### 年齢区別事故種別搬送人員

(平成30年中)

区分	新生児	乳幼児	少年	成人	高齢者	合計
急病	18	1,393	810	11,267	17,150	30,638
一般	1	479	253	1,555	3,720	6,008
転院	69	170	79	1,803	3,545	5,666
交通	1	88	295	2,141	618	3,143
その他	0	6	168	820	142	1,136
計	89	2,136	1,605	17,586	25,175	46,591

### 発生場所別搬送人員

(平成30年中)

区分	住宅	公衆出入場所	仕事場	道路	その他	合計
急病	21,058	7,436	689	1,338	117	30,638
一般負傷	3,188	1,631	51	1,017	121	6,008
交通	25	86	5	3,017	10	3,143
その他	444	6,085	169	75	29	6,802
計	24,715	15,238	914	5,447	277	46,591

### 居住地別事故種別搬送人員

(平成30年中)

区分	急病	一般負傷	交通	その他	合計
市内	28,366	5,502	2,647	5,704	42,219
市外	2,189	487	487	1,086	4,249
その他	83	19	9	12	123
計	30,638	6,008	3,143	6,802	46,591

医療機関別搬送人員

(平成30年中)

区 分		急 病	一般負傷	交 通	その他	合 計		
市 内	救急告示病院 院	国 立	6,386	974	509	1,756	9,625	
		公 立	3,442	741	358	1,001	5,542	
		公 的	1,835	499	198	593	3,125	
		私 的	病 院	16,700	3,592	1,964	3,040	25,296
			診 療 所	1	0	2	0	3
	その他の病院等	国 立	47	10	2	11	70	
		公 立	196	18	0	2	216	
		公 的	493	23	1	166	683	
		私 的	病 院	586	33	7	80	706
			診 療 所	652	99	89	31	871
その他の場所	0	0	0	0	0			
市 外	病 医 院 等	国 立	1	0	0	3	4	
		公 立	73	5	3	46	127	
		公 的	8	4	1	7	20	
		私 的	病 院	194	7	6	54	261
			診 療 所	23	0	3	5	31
		その他の場所	1	3	0	7	11	
合 計		30,638	6,008	3,143	6,802	46,591		

東北自動車道における救急応援実施状況

(平成30年中)

区 分	合 計	事 故 種 別			
		急 病	交 通	一般負傷	そ の 他
出 場 件 数	60	15	40	0	5
搬 送 人 員	55	15	39	0	1

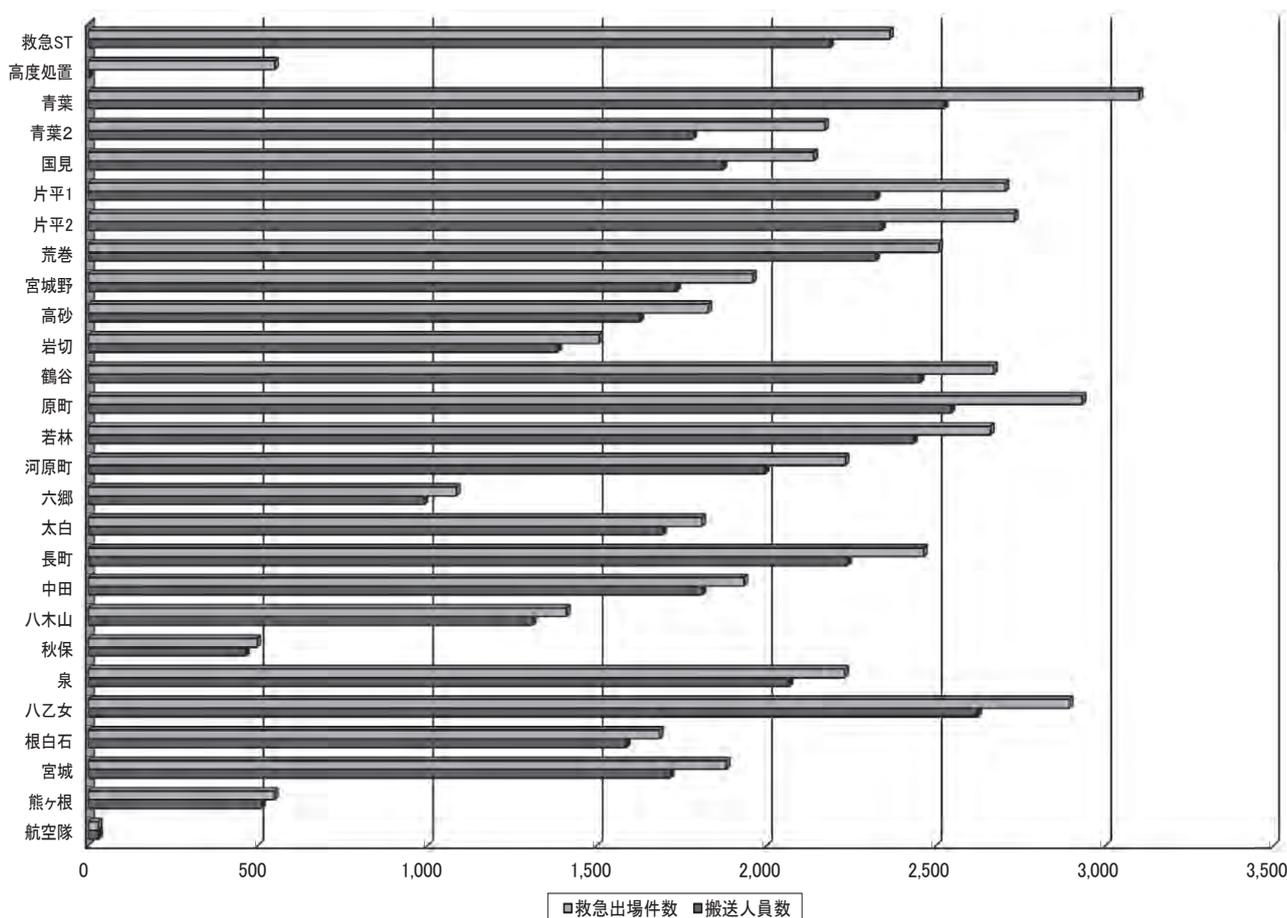
# 救急隊別活動状況

(平成30年中)

区分	救急ST	高度処置	青葉	青葉2	国見	片平1	片平2	荒巻	宮城野	高砂
救急出場件数	2,364	550	3,100	2,172	2,140	2,705	2,731	2,509	1,960	1,828
搬送人員数	2,188	1	2,525	1,784	1,873	2,325	2,340	2,323	1,736	1,628

区分	岩切	鶴谷	原町	若林	河原町	六郷	太白	長町	中田	八木山
救急出場件数	1,506	2,671	2,932	2,661	2,233	1,086	1,811	2,464	1,934	1,410
搬送人員数	1,385	2,454	2,545	2,435	1,997	991	1,695	2,240	1,812	1,311

区分	秋保	泉	八乙女	根白石	宮城	熊ヶ根	航空隊	合計
救急出場件数	498	2,232	2,894	1,686	1,882	549	30	52,538
搬送人員数	465	2,068	2,624	1,587	1,717	511	31	46,591



→→→→→→→→→→→→→→→→ **搬送者に対する応急処置実施状況** →→→→→→→→→→→→→→→→

**全救急隊員による応急処置実施状況**

(平成30年中)

事故種別	急病	交通	一般負傷	その他	合計
応急処置対象人員	30,578	3,127	5,982	6,775	46,462
止血	217	182	617	135	1,151
固定	64	866	470	189	1,589
人工呼吸	50	0	2	4	56
心肺蘇生	798	13	50	52	913
酸素吸入	4,714	82	205	1,527	6,528
気道確保	712	15	44	48	819
保温	281	18	46	61	406
被覆	218	620	1,523	265	2,626
その他	77,457	6,738	12,621	15,428	112,244

**救急Ⅱ課程修了者による拡大応急処置実施状況**

(平成30年中)

事故種別	急病	交通	一般負傷	その他	合計
経鼻エアウェイによる気道確保	2		2		4
喉頭鏡・鉗子類による気道確保	52	1	27	4	84
在宅療法の継続	8				8
血圧測定	28,804	3,050	5,548	6,437	43,839
聴診器による心音・呼吸音の聴取	2,576	232	219	256	3,283
血中酸素飽和度の測定	29,821	3,109	5,893	6,687	45,510
自動式心マッサージ器の使用	454	6	21	26	507
心電図による観察	15,776	339	910	2,021	19,046

**救急救命士による救急救命処置実施状況**

(平成30年中)

区分	件数
食道閉鎖式エアウェイ等による気道確保	41
気管挿管による気道確保	26
心肺停止傷病者に対する静脈路確保及び輸液	332
心肺停止前傷病者に対する静脈路確保及び輸液	58
薬剤（アドレナリン製剤）投与	172
薬剤（ブドウ糖溶液）投与	37
血糖測定	135
自動体外式除細動器による除細動	89

- ※ 本頁については、一人の傷病者について、複数の応急処置を行った場合は、それぞれの処置の件数を記載している。  
 ※ 心肺停止前傷病者に対する静脈路確保及び輸液、薬剤（ブドウ糖溶液）投与及び血糖測定については平成26年9月より処置開始

→→→→→→→→→→→ 指令業務の状況 →→→→→→→→→→→

119番等月別受付状況

(平成30年中)

月	月計	火災	救急	救助	その他災害	試験	問い合わせ	いたずら	まちがい	その他	訓練	同報
1	6,534	32	5,420	9	26	119	269	62	166	390	41	
	2,719	9	2,181	0	1	4	159	38	112	208	7	
2	5,812	59	4,622	6	40	174	200	183	150	304	74	
	2,264	18	1,798	1	8	13	117	48	93	151	17	
3	6,489	47	4,909	8	164	158	199	285	193	456	70	
	2,539	18	2,005	1	23	9	125	30	115	201	12	
4	5,598	50	4,446	8	59	118	167	147	186	356	61	
	2,442	22	1,870	1	6	3	109	91	134	203	3	
5	5,508	39	4,425	12	40	212	202	31	198	273	76	
	2,476	9	1,929	2	8	41	135	17	145	173	17	
6	5,654	53	4,474	11	43	108	204	29	186	315	231	
	2,545	20	2,003	0	5	6	118	20	125	172	76	
7	6,628	42	5,529	10	43	86	235	26	207	353	97	
	3,049	17	2,450	0	14	4	149	17	150	233	15	
8	6,038	27	4,762	33	88	117	248	29	205	389	33	107
	2,912	（8月の携帯電話受付件数は、新指令システムへの切替により、各種別データを抽出不能）										
9	5,112	27	3,869	33	107	69	242	45	203	233	107	177
	2,435	17	1,725	24	53	4	150	13	139	153	25	132
10	5,730	31	4,084	36	204	68	223	121	193	303	231	236
	2,807	19	1,877	23	116	6	153	73	125	223	33	159
11	5,329	20	3,931	45	81	81	250	79	198	232	231	181
	2,491	10	1,734	23	36	4	178	64	140	136	39	127
12	6,093	32	4,331	38	111	81	345	165	236	383	96	275
	3,144	19	1,948	20	52	9	251	153	169	298	22	203
合計	70,525	459	54,802	249	1,006	1,391	2,784	1,202	2,321	3,987	1,348	976
	31,823	※「同報」件数は、新指令システム運用開始（8月）からの新規項目 (上段：全ての受付件数、下段：携帯電話による受付件数)										

各種出場指令

(平成30年中)

指令種別	火災	救急	救助	警戒	調査	自然災害	管外応援	合計
件数	340	51,168	476	353	876	205	5	53,423

→→→→→→→→→→→→→→→→ 発足(昭和36年)以降の救急発生状況 →→→→→→→→→→→→→→→→

年	救急隊数	出場件数	急病	交通	一般負傷	その他	搬送人員数
昭和36	1	344	91	128	28	97	231
40	3	1,610	450	648	153	359	1,407
45	4	3,319	1,106	1,343	293	577	2,983
50	5	6,543	3,048	1,731	719	1,045	5,821
55	5	7,999	3,483	1,826	754	1,936	7,052
60	6	10,528	4,574	2,469	1,053	2,432	9,422
63	11	14,336	6,571	3,254	1,313	3,198	13,104
平成元年	12	15,617	6,964	3,753	1,473	3,427	14,560
2	12	16,655	7,533	3,962	1,563	3,597	15,532
3	12	17,253	8,020	3,888	1,717	3,628	16,346
4	12	17,817	8,313	4,004	1,748	3,752	16,959
5	13	18,731	8,853	4,055	1,786	4,037	17,645
6	13	19,685	9,683	3,917	1,869	4,216	18,475
7	14	21,019	10,499	4,255	2,065	4,200	19,873
8	16	22,445	11,525	3,961	2,313	4,646	21,085
9	16	23,236	12,098	3,958	2,503	4,677	21,821
10	16	25,343	13,119	4,033	2,762	5,429	23,573
11	17	27,569	14,466	4,232	2,863	6,008	25,451
12	17	29,902	15,518	4,481	3,145	6,758	27,665
13	18	32,112	16,880	4,430	3,783	7,019	29,565
14	19	33,411	17,989	4,501	3,692	7,229	30,973
15	19	35,437	19,454	4,406	3,883	7,694	32,689
16	19	37,224	20,260	4,476	4,247	8,241	34,208
17	22	39,193	22,081	4,454	4,467	8,191	35,706
18	22	38,787	21,814	4,182	4,579	8,212	35,003
19	22	39,464	22,844	4,022	4,357	8,241	35,548
20	22	37,512	21,666	3,793	4,389	7,664	33,415
21	22	37,863	22,218	3,751	4,493	7,401	33,140
22	23	42,052	24,839	3,968	4,992	8,253	36,312
23	23	46,394	27,893	4,054	5,475	8,972	40,086
24	23	45,226	27,239	4,006	5,810	8,171	38,688
25	24	45,671	28,039	3,781	5,791	8,060	39,511
26	24	47,184	29,196	3,715	6,034	8,239	40,813
27	24	48,065	30,278	3,630	5,892	8,265	41,371
28	24	48,363	31,074	3,291	6,085	7,913	42,701
29	25	49,816	32,250	3,403	6,364	7,799	44,123
30	26	52,538	34,391	3,395	6,673	8,079	46,591

政令防火対象物の状況

中高層建築物の状況

(平成31年4月1日現在)

区分	合計	4	5	6	7	8	9	10	11	12	13	14	15	16	17	18	19	20	21	22	23	24	25	26	27	28	29	30	31	32	33	34	35	36	37	
		階	階	階	階	階	階	階	階	階	階	階	階	階	階	階	階	階	階	階	階	階	階	階	階	階	階	階	階	階	階	階	階	階	階	階
合計	7,962	2,694	1,753	889	646	512	319	422	192	140	103	161	60	3	10	8	7	10	4	2	4	5		2		2	4	2	4	1	2				1	
(1) イ 劇場等	10	4	5	1																																
ロ 公会堂等	13	6	3	2	2																															
(2) イ キャバレー等	2	1		1																																
ロ 遊技場等	18	6	5	5	2																															
ハ 性風俗店等																																				
ニ 個室ビデオ店等	3	1	1			1																														
(3) イ 待合等																																				
ロ 飲食店	72	29	22	13	2	4	1				1																									
(4) 百貨店等	58	36	9	7	2	2	1	1																												
(5) イ 旅館等	111	10	27	13	11	10	12	12	4	5	4	1			1	1																				
ロ 共同住宅等	4,265	1,307	963	421	348	215	166	282	136	105	86	135	57	3	5	3	4	6	2	2	3	3		2		1	4	2	2	1	1					
イ(1) 避難のために患者の 介助が必要な病院	32	9	13	3	1	4			1		1																									
イ(2) 避難のために患者の 介助が必要な有床診療所	2	2																																		
イ(3) (1)を除く病院(2)を除く 有床診療所、有床助産所	19	8	5	3	1				1								1																			
イ(4) 無床診療所、 無床助産所	19	10	5	2	1	1																														
ロ(1) 老人福祉施設等	58	30	15	5	4	1	1			1						1																				
ロ(2) 救護施設																																				
ロ(3) 乳児院																																				
ロ(4) 障害児入所施設																																				
ロ(5) 障害者支援施設	1		1																																	
ハ(1) デイサービス センター等	10	4	4				1		1																											
ハ(2) 更生施設																																				
ハ(3) 助産施設 保育所等	2	2																																		
ハ(4) 児童発達支援 センター等	1	1																																		
ハ(5) 身体障害者 福祉センター等	3	2	1																																	
ニ 幼稚園等	1	1																																		
(7) 小中高等学校等	334	183	58	33	20	21	8	5	2	1	1	1	1																							
(8) 図書館等	3	2	1																																	
(9) イ 蒸気浴場等	2	2																																		
ロ イ以外のもの																																				
(10) 停車場等	3		2	1																																
(11) 神社等	14	8	2	2	1					1																										
(12) イ 工場等	34	22	8	1	1	1	1																													
ロ テレビスタジオ	1	1																																		
(13) イ 車庫等	59	29	15	11		3				1																										
ロ 格納庫																																				
(14) 倉庫	83	46	23	9	3	2																														
(15) 前各号以外	660	220	109	87	64	79	43	26	8	7	1	9	2		2	1			1							1										
(16) イ 複合(特定)	1,265	385	275	181	104	124	68	64	20	12	7	9			3	2	4	1		1	1								2		1				1	
ロ 複合(非特定)	804	327	181	89	82	41	16	32	19	7	3	5			1							1														

消防用設備等設置状況

(平成31年4月1日現在)

区 分		設屋 内消 火 備栓	設ス プリン クラ 備	設水 噴 霧消 火 等	設屋 外消 火 備栓	ボ動 ン力 プ消 防 備	報自 知動 設火 備災	警ガ 報ス 設漏 れ火 災 備	避 難 器 具	連 結 散 水 設 備	連 結 送 水 管
合 計		4,811	1,143	3,670	159	140	16,654	104	6,665	285	2,843
(1)	イ 劇場等	19	13	12	3	0	29	5	9	3	5
	ロ 公会堂等	57	4	11	1	0	209	3	39	1	3
(2)	イ キャバレー等	1	0	0	0	0	2	0	1	0	1
	ロ 遊技場等	26	5	53	0	0	78	2	17	2	9
	ハ 性風俗店等	0	0	0	0	0	0	0	0	0	0
	ニ 個室ビデオ店等	2	0	0	0	0	18	0	8	0	1
(3)	イ 待合等	2	0	0	0	0	3	0	3	0	0
	ロ 飲食店	16	1	3	0	0	271	0	151	1	8
(4)	百貨店等	128	82	152	2	1	740	3	57	1	10
(5)	イ 旅館等	85	30	46	0	1	262	10	89	14	67
	ロ 共同住宅等	1650	272	333	1	1	5,927	0	3,448	18	1,595
(6)	イ(1) 避難のために患者の 選助が必要な病院	22	27	15	1	0	81	6	34	4	13
	イ(2) 避難のために患者の 選助が必要な床診療所	1	9	0	0	0	13	0	6	0	0
	イ(3) (1)を除く病院、(2)を除く 有床診療所、有床助産所	27	19	19	9	1	81	6	30	4	12
	イ(4) 無床診療所、無床助産所	11	1	7	0	0	163	0	40	0	2
	ロ(1) 老人福祉施設等	22	342	9	1	0	369	2	54	2	15
	ロ(2) 救護施設	1	4	0	0	0	4	0	2	0	0
	ロ(3) 乳児院	0	1	0	0	0	1	0	1	0	0
	ロ(4) 障害児入所施設	1	7	0	0	0	7	0	2	0	0
	ロ(5) 障害者支援施設	8	40	0	0	2	46	0	2	0	0
	ハ(1) デイサービスセンター等	8	3	0	0	0	121	0	31	0	2
	ハ(2) 更生施設	0	0	0	0	0	2	0	1	0	0
	ハ(3) 助産施設 保育所等	9	0	0	0	0	184	0	64	0	0
	ハ(4) 児童発達支援センター等	0	0	0	0	0	7	0	4	0	0
	ハ(5) 身体障害者福祉センター等	1	1	0	0	1	154	0	19	0	0
	ニ 幼稚園等	28	2	1	0	0	138	0	56	0	0
	(7)	小中高学校等	689	6	53	14	7	944	3	401	37
(8)	図書館等	9	0	4	0	0	17	0	9	4	1
(9)	イ 蒸気浴場等	1	1	2	0	0	7	0	4	0	0
	ロ イ以外のもの	0	0	0	0	0	1	0	0	0	0
(10)	停車場等	37	6	4	0	0	45	0	2	23	2
(11)	神社等	40	1	5	1	1	81	1	30	4	2
(12)	イ 工場等	301	4	109	34	39	745	1	22	1	4
	ロ テレビスタジオ	0	0	0	0	0	1	0	1	0	0
(13)	イ 車庫等	2	0	1591	0	1	243	0	5	6	11
	ロ 格納庫	0	0	7	0	0	4	0	0	0	0
(14)	倉庫	515	6	23	63	60	1,208	0	27	1	21
(15)	前各号以外	478	31	509	16	9	1,202	5	430	97	267
(16)	イ 複合(特定)	426	216	531	6	13	2,307	56	1068	51	456
	ロ 複合(非特定)	187	9	171	7	2	908	1	497	11	217
(17)	文化財等	1	0	0	0	1	31	0	1	0	0
(18)	アーケード	0	0	0	0	0	0	0	0	0	11

予防関係事務処理状況

各種届出等事務処理状況

(平成30年度中)

届出等の種別	件数	青葉	宮城野	若林	太白	泉	宮城
合計	16,271	6,751	2,751	1,586	2,414	2,120	649
防火管理者選任(解任)届出	3,360	1,353	562	287	475	534	149
消防計画作成(変更)届出(防火管理)	3,597	1,281	621	320	584	622	169
統括防火管理者選任(解任)届出	391	235	47	37	34	33	5
全体についての防火管理に係る消防計画作成(変更)届出	553	381	52	38	40	39	3
自衛消防組織設置(変更)届出	414	344	46	4	12	6	2
防災管理者選任(解任)届出	381	281	39	14	41	4	2
消防計画作成(変更)届出(防災管理)	395	290	39	9	48	8	1
統括防災管理者選任(解任)届出	35	21	6	1	1	2	4
全体についての防災管理に係る消防計画作成(変更)届出	41	30	5	1	1	1	3
圧縮アセチレンガス等貯蔵取扱いの開始(廃止)届出	218	39	48	47	43	28	13
防火対象物使用開始届出	808	179	155	169	165	100	40
防火対象物変更届出	2,603	1,330	440	199	276	285	73
炉、かまど、ボイラー等設置(変更)届出	154	39	27	15	37	25	11
燃料電池、発電、変電、蓄電池設置(変更)届出	368	87	95	47	69	49	21
ネオン管灯設備設置(変更)届出	0	0	0	0	0	0	0
水素ガス充てん気球設置(変更)届出	0	0	0	0	0	0	0
火災とまぎらわしい煙などの届出	1,076	217	206	119	260	182	92
煙火打ち上げ・仕掛け届出	37	4	11	0	10	6	6
催物開催届出	47	18	6	10	0	8	5
露店等の開設届出	481	151	100	60	83	71	16
少量危険物貯蔵取扱い届出	80	7	20	13	22	14	4
少量危険物貯蔵取扱い変更届出	58	15	13	5	14	8	3
少量危険物貯蔵取扱い廃止届出	64	16	15	4	15	7	7
指定可燃物貯蔵取扱い届出	16	0	10	0	2	1	3
指定可燃物貯蔵取扱い変更届出	2	0	2	0	0	0	0
指定可燃物貯蔵取扱い廃止届出	9	0	4	0	0	5	0
防火対象物点検に係る特例認定申請	302	153	41	43	28	32	5
防災管理点検に係る特例認定申請	77	72	1	0	1	3	0
喫煙等承認申請	456	158	115	68	81	34	0
劇場等の客席に係る承認申請	125	6	7	62	41	8	1
旅館、ホテル等適合通知書交付申請	56	21	7	10	9	4	5
旅行者等への回答書交付申請	67	23	11	4	22	1	6

消防用設備等着工届出等処理状況

(平成30年度中)

区分	着工届出																	設置届出	検査済証交付
	合計	屋内消火栓設備	スプリンクラー設備	水噴霧消火設備	泡消火設備	消火活性ガス設備	物消火ゲン化	粉末消火設備	屋外消火栓設備	自動火災報知設備	消防機関へ通報する火災報知設備	警報設備	ガス漏れ火災(固定式)	金属製避難はしご	救助袋	緩降機	特殊消防用設備等		
合計	1,243	65	195	0	6	7	9	39	6	648	99	4	88	8	17	0	52	2,456	720
青葉	487	28	127	0	3	6	5	15	0	223	24	2	25	2	9	0	18	1,114	102
宮城野	221	12	26	0	0	1	1	11	2	118	16	0	22	2	0	0	10	400	390
若林	154	7	10	0	0	0	1	4	3	96	10	0	16	1	2	0	4	262	79
太白	187	7	12	0	0	0	1	4	0	108	23	0	16	3	2	0	11	312	79
泉	145	5	18	0	2	0	1	5	0	78	17	1	8	0	2	0	8	257	53
宮城	49	6	2	0	1	0	0	0	1	25	9	1	1	0	2	0	1	111	17

→→→→→→→→→→→→→→→ 危険物施設の状況 →→→→→→→→→→→→→→→

危険物保安監督者選任状況

(平成31年4月1日現在)

区分	合計	製 造 所	貯 蔵 所						取 扱 所			
			屋内貯蔵所	屋外タンク貯蔵所	屋内タンク貯蔵所	地下タンク貯蔵所	簡易タンク貯蔵所	屋外貯蔵所	給油取扱所	販売取扱所	一般取扱所	移送取扱所
合計	920	9	243	168	0	37	7	2	326	5	125	2
青葉	83		31			8			33	3	8	
宮城野	412	6	111	119		9	1		112	1	51	2
若林	145		56	13		8	1	2	46	1	18	
太白	91		12	6		2	2		50		19	
泉	104		17	4		7	2		61		13	
宮城	85	3	16	26		3	1		24		12	

予防規程認可状況

(平成31年4月1日現在)

区分	合計	製 造 所	貯 蔵 所			取 扱 所		
			屋内貯蔵所	屋外タンク貯蔵所	屋外貯蔵所	給油取扱所	一般取扱所	移送取扱所
合計	366	8	3	84	1	193	75	2
青葉	32					29	3	
宮城野	148	6	1	71		38	30	2
若林	43		1	1	1	30	10	
太白	53					39	14	
泉	51		1			40	10	
宮城	39	2		12		17	8	

~~~~~ 危険物関係事務処理状況 ~~~~~

危険物関係申請・届出状況

(平成30年度中)

| 区 分                |                 | 合 計   | 局     | 青 葉 | 宮城野 | 若 林 | 太 白 | 泉  | 宮 城 |
|--------------------|-----------------|-------|-------|-----|-----|-----|-----|----|-----|
| 合 計                |                 | 1,626 | 1,321 | 26  | 94  | 57  | 59  | 50 | 19  |
| 仮貯蔵(仮取扱)承認申請       |                 | 162   | 162   |     |     |     |     |    |     |
| 設 置 許 可 申 請        |                 | 39    | 39    |     |     |     |     |    |     |
| 変 更 許 可 申 請        |                 | 181   | 181   |     |     |     |     |    |     |
| 仮 使 用 承 認 申 請      |                 | 101   | 101   |     |     |     |     |    |     |
| 設 置 完 成 検 査 申 請    |                 | 35    | 35    |     |     |     |     |    |     |
| 変 更 完 成 検 査 申 請    |                 | 170   | 170   |     |     |     |     |    |     |
| 完 成<br>検<br>査<br>査 | 水 張 検 査 申 請     | 34    | 34    |     |     |     |     |    |     |
|                    | 水 圧 検 査 申 請     | 37    | 37    |     |     |     |     |    |     |
|                    | 基 礎・地 盤 検 査 申 請 | 0     |       |     |     |     |     |    |     |
|                    | 溶 接 部 検 査 申 請   | 6     | 6     |     |     |     |     |    |     |
| 予 防 規 程 認 可 申 請    |                 | 19    | 19    |     |     |     |     |    |     |
| 保 安 検 査 申 請        |                 | 5     | 5     |     |     |     |     |    |     |
| 許 可 書 再 交 付 申 請    |                 | 3     | 3     |     |     |     |     |    |     |
| 譲 渡 引 渡 届 出        |                 | 21    | 21    |     |     |     |     |    |     |
| 品名・数量・倍数変更届出       |                 | 18    | 18    |     |     |     |     |    |     |
| 廃 止 届 出            |                 | 73    | 42    | 11  | 8   | 2   | 4   | 4  | 2   |
| 保安監督者選解任届出         |                 | 159   | 26    | 9   | 34  | 26  | 28  | 26 | 10  |
| 災 害 発 生 届 出        |                 | 8     | 8     |     |     |     |     |    |     |
| 名 称 等 変 更 届 出      |                 | 212   | 75    | 4   | 52  | 28  | 27  | 19 | 7   |
| 軽 微 な 変 更 事 項 届 出  |                 | 275   | 275   |     |     |     |     |    |     |
| 火 気 使 用 工 事 届 出    |                 | 21    | 21    |     |     |     |     |    |     |
| 取 止 め 届 出          |                 | 2     | 2     |     |     |     |     |    |     |
| 管 理 等 委 任 届 出      |                 | 17    | 17    |     |     |     |     |    |     |
| 地下貯蔵タンク等計画届出       |                 | 4     |       | 2   |     | 1   |     | 1  |     |
| そ の 他              |                 | 24    | 24    |     |     |     |     |    |     |

→→→→→→→→→→→→→→→→ **火薬類取締関係事務処理状況** →→→→→→→→→→→→→→→→

**火薬類取締関係申請・届出状況**

(平成30年度中)

|                  |   | 項 目                   | 件数 |                 |    | 項 目                    | 件数  |
|------------------|---|-----------------------|----|-----------------|----|------------------------|-----|
| 申<br>請<br>等      |   | 火薬類製造営業許可申請           | 0  | 届<br>出<br>等     |    | 定期自主検査結果報告             | 10  |
|                  |   | 完成検査申請                | 0  |                 |    | 火薬類製造(取扱)保安責任者等選任(解任)届 | 6   |
|                  |   | 保安検査申請                | 5  |                 |    | 火薬類共同使用許可申請            | 0   |
|                  |   | 火薬類販売営業許可申請           | 0  |                 |    | 指定保安検査機関保安検査受検届        | 0   |
|                  |   | 火薬庫設置等許可申請            | 0  |                 |    | 火薬類製造報告(年報)            | 1   |
|                  |   | 火薬庫完成検査               | 0  |                 |    | 火薬類許可申請書等記載事項変更報告(届出)  | 2   |
|                  |   | 火薬類譲渡許可申請             | 0  |                 |    | 火薬類特定施設(火薬庫)休止届        | 0   |
|                  |   | 火薬類譲受許可申請             | 14 |                 |    | 火薬類製造(販売)営業廃止届         | 0   |
|                  |   | 火薬類輸入許可申請             | 0  |                 |    | 火薬庫貯蔵火薬類等変更届           | 0   |
|                  |   | 火薬類譲受・消費許可申請(煙火の消費以外) | 4  |                 |    | 火薬類出納・販売報告(年報)         | 12  |
|                  |   | 火薬類消費許可申請(煙火の消費以外)    | 0  |                 |    | 火薬類安定度試験結果報告書          | 0   |
|                  |   | 火薬類消費許可申請(煙火の消費)      | 74 |                 |    | 火薬庫継承届                 | 0   |
|                  |   | 計                     | 97 |                 |    | 火薬庫用途廃止届               | 0   |
|                  |   | 届<br>出<br>等           |    |                 |    | 火薬類製造施設等変更許可申請         | 0   |
| 火薬類製造施設火薬庫軽微変更届出 | 0 |                       |    | 火薬類譲渡譲受許可証書換申請  | 0  |                        |     |
| 指定完成検査機関完成検査受検届出 | 0 |                       |    | 火薬類譲渡譲受許可証再交付申請 | 0  |                        |     |
| 完成検査記録届出         | 0 |                       |    | 火薬類消費報告         | 2  |                        |     |
| 危害予防規程(変更)認可申請   | 0 |                       |    | 火薬類廃棄許可申請       | 1  |                        |     |
| 危害予防規程変更届出       | 0 |                       |    | 火薬類譲渡・譲受許可証の返納  | 0  |                        |     |
| 保安教育計画(変更)認可申請   | 0 |                       |    | その他届出           | 2  |                        |     |
| 定期自主検査計画(変更)届    | 2 |                       |    | 計               | 43 |                        |     |
| 合 計              |   |                       | 97 | 合 計             |    |                        | 140 |

**公安委員会通報・意見聴取状況**

(平成30年度中)

| 項 目       | 件数  |
|-----------|-----|
| 火薬類に関する通報 | 94  |
| 火薬類に関する聴取 | 9   |
| 合 計       | 103 |



## 液石ガス法関係申請・届出状況

(平成30年度中)

| 申請等         |  | 項目                      | 件数 | 届出等         |                   | 項目                     | 件数 |
|-------------|--|-------------------------|----|-------------|-------------------|------------------------|----|
| 申<br>請<br>等 |  | 液化石油ガス販売事業登録申請          | 2  | 届<br>出<br>等 |                   | 保安業務廃止届                | 1  |
|             |  | 液化石油ガス販売事業者登録簿謄本交付・閲覧請求 | 3  |             |                   | 保安機関承継届                | 1  |
|             |  | 保安機関認定申請                | 2  |             |                   | 認定液化石油ガス販売事業者状況報告      | 0  |
|             |  | 一般消費者の数の増加認可申請          | 0  |             |                   | 貯蔵施設等変更届(貯蔵施設)         | 1  |
|             |  | 保安機関認定更新申請              | 28 |             |                   | 貯蔵施設等変更届(特定供給設備)       | 0  |
|             |  | 液化石油ガス販売事業者認定申請         | 0  |             |                   | 貯蔵施設等完成検査受検届(貯蔵施設)     | 0  |
|             |  | 貯蔵施設等設置許可申請             | 0  |             |                   | 貯蔵施設等完成検査受検届(特定供給設備)   | 0  |
|             |  | 貯蔵施設等変更許可申請             | 0  |             |                   | 貯蔵施設等完成検査結果報告書(貯蔵施設)   | 0  |
|             |  | 貯蔵施設等完成検査申請             | 0  |             |                   | 貯蔵施設等完成検査結果報告書(特定供給設備) | 0  |
|             |  | 充てん設備許可申請               | 3  |             |                   | 充てん設備変更届               | 7  |
|             |  | 充てん設備変更許可申請             | 1  |             |                   | 充てん設備完成検査受検届           | 0  |
|             |  | 充てん設備完成検査申請             | 4  |             |                   | 充てん設備完成検査結果報告          | 0  |
|             |  | 充てん設備保安検査申請             | 5  |             |                   | 充てん設備保安検査受検届           | 6  |
|             |  | 計                       | 48 |             |                   | 充てん設備保安検査結果報告          | 6  |
| 届<br>出<br>等 |  | 登録行政庁変更届                | 0  |             | 報告徴収              | 0                      |    |
|             |  | 液化石油ガス販売所等変更届           | 62 |             | 消防長官、消防長の要請       | 0                      |    |
|             |  | 液化石油ガス販売事業承継届           | 1  |             | 規則第132条報告(販売事業者)  | 85                     |    |
|             |  | 業務主任者等選任届               | 5  |             | 規則第132条報告(保安機関)   | 80                     |    |
|             |  | 業務主任者等解任届               | 3  |             | 規則第132条報告(充てん事業者) | 6                      |    |
|             |  | 液化石油ガス販売事業廃止届           | 1  |             | 液化石油ガス設備工事届出      | 32                     |    |
|             |  | 一般消費者等の数の減少届            | 0  |             | 特定液化石油ガス工事事業開始届   | 6                      |    |
|             |  | 保安業務規程認可申請              | 2  |             | 特定液化石油ガス工事事業変更届   | 17                     |    |
|             |  | 保安業務規程変更認可申請            | 0  |             | 特定液化石油ガス工事事業廃止届   | 3                      |    |
|             |  | 認定行政庁変更届                | 0  |             | 計                 | 327                    |    |
|             |  | 保安機関変更届                 | 2  |             | 合計                | 375                    |    |

## ガス事業法届出状況

(平成30年度中)

| 項目          | 件数 |
|-------------|----|
| ガス事業に係る報告徴収 | 0  |
| 計           | 0  |



| 番号 | 名 称        | 所 在 地     | 収容可能人員（人） |       |
|----|------------|-----------|-----------|-------|
|    |            |           | 避難場所      | 避難所   |
| 43 | 折立中学校      | 折立3-19-1  | 6,200     | 1,107 |
| 44 | 仙台高等学校     | 国見6-52-1  | 15,100    | 2,610 |
| 45 | 仙台青陵中等教育学校 | 国見ヶ丘7-144 | 8,800     | 2,430 |
| 46 | 東二番丁小学校    | 一番町2-1-4  | 1,500     | 707   |
| 47 | 広陵中学校      | 熊ヶ根字石積1-2 | 4,300     | 805   |
| 48 | 愛子小学校      | 上愛子字新宮前1  | 2,700     | 1,349 |
| 49 | 錦ヶ丘小学校     | 錦ヶ丘7-28-1 | 4,200     | 1,552 |
| 50 | 錦ヶ丘中学校     | 錦ヶ丘1-1-7  | 5,100     | 1,504 |

【宮城野区】

| 番号 | 名 称             | 所 在 地       | 収容可能人員（人） |       |
|----|-----------------|-------------|-----------|-------|
|    |                 |             | 避難場所      | 避難所   |
| 1  | 幸町小学校           | 幸町2-19-1    | 3,300     | 730   |
| 2  | 鶴谷中学校           | 鶴ヶ谷5-24     | 10,100    | 925   |
| 3  | 東仙台中学校          | 東仙台2-16-1   | 3,400     | 1,290 |
| 4  | 榴岡小学校           | 東九番丁88-1    | 2,500     | 1,175 |
| 5  | 仙台工業高等学校        | 東宮城野3-1     | 12,500    | 3,040 |
| 6  | 燕沢小学校           | 燕沢東3-8-1    | 3,300     | 801   |
| 7  | 新田小学校           | 新田4-30-1    | 4,000     | 1,721 |
| 8  | 岩切小学校           | 岩切字今市東1-2   | 3,400     | 1,422 |
| 9  | 岩切中学校           | 岩切字三所南23-2  | 5,800     | 1,322 |
| 10 | 高砂小学校           | 福田町1-11-1   | 4,600     | 1,319 |
| 11 | 福室小学校           | 福室5-16-1    | 4,600     | 1,202 |
| 12 | 中野栄小学校          | 栄3-12-1     | 4,500     | 1,027 |
| 13 | 岡田小学校           | 岡田字北在家67    | 3,700     | 799   |
| 14 | 栢江小学校           | 栢江15-1      | 2,700     | 836   |
| 15 | 鶴巻小学校           | 鶴巻1-15-1    | 5,000     | 1,042 |
| 16 | 田子小学校           | 田子2-1-1     | 6,200     | 1,097 |
| 17 | 幸町南小学校          | 幸町5-2-1     | 5,100     | 946   |
| 18 | 宮城野小学校          | 東宮城野2-1     | 3,400     | 1,372 |
| 19 | 宮城野中学校          | 五輪1-4-25    | 3,400     | 1,583 |
| 20 | 仙台大志高等学校        | 五輪1-4-10    | -         | 1,397 |
| 21 | 東華中学校           | 宮城野2-14-27  | 6,300     | 1,229 |
| 22 | 東宮城野小学校         | 東宮城野5-1     | 1,900     | 790   |
| 23 | 原町小学校           | 原町2-6-1     | 2,000     | 1,194 |
| 24 | 東仙台小学校          | 東仙台5-26-1   | 2,300     | 1,106 |
| 25 | 幸町中学校           | 幸町1-15-1    | 5,500     | 1,307 |
| 26 | 西山小学校           | 燕沢2-23-1    | 3,000     | 951   |
| 27 | 西山中学校           | 燕沢2-21-1    | 4,100     | 1,206 |
| 28 | 鶴谷小学校           | 鶴ヶ谷3-17     | 7,800     | 980   |
| 29 | 鶴谷東小学校          | 鶴ヶ谷6-2      | 3,700     | 683   |
| 30 | 中野中学校           | 中野字高橋前65    | 4,800     | 1,362 |
| 31 | 田子中学校           | 田子2-12-1    | 5,700     | 1,139 |
| 32 | 高砂中学校           | 白鳥1-32-1    | 7,700     | 1,484 |
| 33 | 高砂市民センター        | 高砂一丁目24-9   | -         | 765   |
| 34 | ※岩切東コミュニティ・センター | 岩切字青津目137-8 | -         | 396   |

※ 岩切東コミュニティ・センターは七北田川の浸水想定区域内で平屋建てのため、大雨時は開設しません。

## 【若林区】

| 番号 | 名 称           | 所 在 地          | 収容可能人員（人） |       |
|----|---------------|----------------|-----------|-------|
|    |               |                | 避難場所      | 避難所   |
| 1  | 荒 町 小 学 校     | 荒町 86          | 2,200     | 976   |
| 2  | 連 坊 小 路 小 学 校 | 連坊 1 - 7 - 27  | 3,300     | 1,017 |
| 3  | 大 和 小 学 校     | 大和町 3 - 16 - 1 | 2,000     | 1,179 |
| 4  | 遠 見 塚 小 学 校   | 遠見塚 1 - 22 - 1 | 4,000     | 1,008 |
| 5  | 古 城 小 学 校     | 古城 2 - 1 - 1   | 4,700     | 848   |
| 6  | 七 郷 小 学 校     | 荒井字堀添 53 - 2   | 3,600     | 1,399 |
| 7  | 沖 野 小 学 校     | 沖野 3 - 20 - 1  | 3,500     | 927   |
| 8  | 六 郷 小 学 校     | 六郷 11 - 11     | 2,400     | 1,475 |
| 9  | 蒲 町 小 学 校     | 蒲町 41 - 1      | 5,200     | 1,177 |
| 10 | 南 小 泉 小 学 校   | 一本杉町 17 - 10   | 3,300     | 1,002 |
| 11 | 南 小 泉 中 学 校   | 一本杉町 2 - 1     | 3,500     | 1,100 |
| 12 | 六 郷 中 学 校     | 六郷 13 - 1      | 5,200     | 1,165 |
| 13 | 七 郷 中 学 校     | 荒井字遠藤 9 - 3    | 5,200     | 1,264 |
| 14 | 沖 野 中 学 校     | 沖野 2 - 29 - 50 | 5,800     | 1,164 |
| 15 | 沖 野 東 小 学 校   | 沖野字高野南 89      | 4,900     | 905   |
| 16 | 南 材 木 町 小 学 校 | 南材木町 84        | 2,800     | 1,096 |
| 17 | 八 軒 中 学 校     | 南小泉字八軒小路 9 - 1 | 2,500     | 1,540 |
| 18 | 若 林 小 学 校     | 若林 4 - 3 - 1   | 3,100     | 1,028 |
| 19 | 蒲 町 中 学 校     | 蒲町 9 - 1       | 5,700     | 1,211 |

## 【太白区】

| 番号 | 名 称             | 所 在 地            | 収容可能人員（人） |       |
|----|-----------------|------------------|-----------|-------|
|    |                 |                  | 避難場所      | 避難所   |
| 1  | 向 山 小 学 校       | 向山 3 - 19 - 1    | 5,900     | 936   |
| 2  | 愛 宕 中 学 校       | 萩ヶ丘 9 - 1        | 6,300     | 930   |
| 3  | 大 野 田 小 学 校     | 大野田 5 - 27 - 2   | 4,000     | 1,051 |
| 4  | 郡 山 中 学 校       | 郡山 5 - 10 - 1    | 5,700     | 1,399 |
| 5  | 八 本 松 小 学 校     | 八本松 1 - 16 - 1   | 2,500     | 780   |
| 6  | 長 町 中 学 校       | 鹿野 1 - 8 - 1     | 3,500     | 1,653 |
| 7  | 西 多 賀 小 学 校     | 西多賀 2 - 3 - 1    | 3,300     | 1,169 |
| 8  | 八 木 山 小 学 校     | 八木山本町 1 - 40 - 1 | 7,400     | 1,178 |
| 9  | ※ 八 木 山 南 小 学 校 | 八木山南 5 - 3 - 2   | 3,400     | 785   |
| 10 | 芦 口 小 学 校       | 芦の口 1 - 1        | 3,200     | 784   |
| 11 | 金 剛 沢 小 学 校     | 金剛沢 1 - 1 - 1    | 2,300     | 914   |
| 12 | 山 田 中 学 校       | 山田北前町 36 - 1     | 3,700     | 943   |
| 13 | 太 白 小 学 校       | 太白 1 - 5 - 1     | 3,600     | 783   |
| 14 | 生 出 中 学 校       | 茂庭字中ノ瀬西 2 - 2    | 4,400     | 832   |
| 15 | 中 田 小 学 校       | 中田 4 - 1 - 1     | 6,400     | 999   |
| 16 | 四 郎 丸 小 学 校     | 四郎丸字吹上 6 - 3     | 4,600     | 1,081 |
| 17 | 袋 原 小 学 校       | 中田町字法地南 4 - 2    | 3,800     | 1,219 |
| 18 | 長 町 小 学 校       | 長町 4 - 6 - 1     | 3,600     | 1,553 |
| 19 | 鹿 野 小 学 校       | 鹿野 2 - 9 - 1     | 4,000     | 1,049 |
| 20 | 上 野 山 小 学 校     | 上野山 1 - 20 - 1   | 3,900     | 930   |
| 21 | 西 多 賀 中 学 校     | 西多賀 3 - 10 - 1   | 3,900     | 1,200 |
| 22 | 袋 原 中 学 校       | 袋原 4 - 27 - 1    | 4,600     | 1,206 |
| 23 | 郡 山 小 学 校       | 郡山字行新田 1 - 1     | 5,700     | 834   |

| 番号 | 名 称       | 所 在 地        | 収容可能人員（人） |       |
|----|-----------|--------------|-----------|-------|
|    |           |              | 避難場所      | 避難所   |
| 24 | 茂庭台小学校    | 茂庭台4-17-1    | 4,300     | 893   |
| 25 | 馬場小学校     | 秋保町馬場字町北25   | 1,700     | 364   |
| 26 | 秋保小学校     | 秋保町長袋字町15    | 2,900     | 655   |
| 27 | ※湯元小学校    | 秋保町湯向29-3    | 4,400     | 717   |
| 28 | 秋保中学校     | 秋保町長袋字大原45-5 | 4,300     | 936   |
| 29 | 東四郎丸小学校   | 四郎丸字昭和北1     | 5,900     | 905   |
| 30 | 西中田小学校    | 西中田7-7-1     | 4,500     | 1,174 |
| 31 | 長町南小学校    | 長町7-23-1     | 3,500     | 1,251 |
| 32 | ※旧坪沼小学校   | 坪沼字長田中9-1    | 1,200     | 551   |
| 33 | 富沢中学校     | 富沢2-4-1      | 4,900     | 1,446 |
| 34 | 人来田小学校    | 人来田1-1-1     | 4,100     | 872   |
| 35 | 東長町小学校    | 郡山6-5-1      | 5,400     | 1,275 |
| 36 | 中田中学校     | 中田5-15-1     | 5,400     | 1,597 |
| 37 | 八木山中学校    | 八木山東2-27-1   | 8,100     | 1,011 |
| 38 | ※人来田中学校   | 人来田1-35-1    | 7,400     | 1,003 |
| 39 | 生出小学校     | 茂庭字中ノ瀬西5-2   | 3,000     | 591   |
| 40 | 茂庭台中学校    | 茂庭台5-3-1     | 6,600     | 1,032 |
| 41 | 生出小学校赤石分校 | 茂庭字合ノ沢南31    | 2,800     | 455   |
| 42 | 柳生中学校     | 柳生3-7-3      | 5,600     | 1,514 |
| 43 | 柳生小学校     | 柳生字台畑100     | 4,100     | 1,319 |
| 44 | 富沢小学校     | 富沢字中河原17-1   | 3,400     | 1,224 |

※八木山南小学校、湯元小学校、旧坪沼小学校、人来田中学校は、土砂災害警戒区域内に体育館があるため、大雨時は開設しません。

【泉区】

| 番号 | 名 称     | 所 在 地      | 収容可能人員（人） |       |
|----|---------|------------|-----------|-------|
|    |         |            | 避難場所      | 避難所   |
| 1  | 根白石小学校  | 根白石字杉下前15  | 5,500     | 607   |
| 2  | 高森小学校   | 高森3-1      | 5,200     | 684   |
| 3  | 将監小学校   | 将監3-10-1   | 6,800     | 946   |
| 4  | 将監中央小学校 | 将監10-3-1   | 6,200     | 1,145 |
| 5  | 向陽台小学校  | 向陽台5-6-12  | 5,800     | 1,298 |
| 6  | 七北田小学校  | 七北田字東裏90   | 4,700     | 1,432 |
| 7  | 七北田中学校  | 七北田字東裏100  | 8,700     | 1,473 |
| 8  | 松森小学校   | 鶴が丘2-2     | 4,900     | 816   |
| 9  | 黒松小学校   | 黒松3-11-1   | 4,600     | 1,291 |
| 10 | ※八乙女中学校 | 旭丘堤2-1-1   | 8,700     | 1,397 |
| 11 | 南光台小学校  | 南光台7-10-1  | 6,400     | 1,208 |
| 12 | 南光台東小学校 | 南光台東2-16-1 | 5,400     | 875   |
| 13 | 南光台中学校  | 南光台7-24-1  | 5,500     | 1,258 |
| 14 | 泉ヶ丘小学校  | 明通4-12-1   | 7,900     | 800   |
| 15 | 加茂小学校   | 加茂4-3      | 7,100     | 1,203 |
| 16 | 八乙女小学校  | 松森字不動148   | 3,600     | 1,099 |
| 17 | 鶴が丘小学校  | 鶴が丘1-350   | 5,400     | 877   |
| 18 | 寺岡中学校   | 寺岡2-13-1   | 9,200     | 1,199 |
| 19 | 南中山小学校  | 南中山2-24-14 | 6,800     | 1,129 |
| 20 | 虹の丘小学校  | 虹の丘1-10-1  | 4,800     | 906   |
| 21 | 長命ヶ丘中学校 | 長命ヶ丘2-11-1 | 5,600     | 1,060 |

| 番号 | 名 称             | 所 在 地       | 収容可能人員（人） |       |
|----|-----------------|-------------|-----------|-------|
|    |                 |             | 避難場所      | 避難所   |
| 22 | 加 茂 中 学 校       | 加茂3-1       | 4,800     | 1,269 |
| 23 | 館 小 学 校         | 館7-1-17     | 8,300     | 1,141 |
| 24 | 住 吉 台 小 学 校     | 住吉台西4-1-1   | 6,600     | 1,019 |
| 25 | 野 村 小 学 校       | 野村字東原前7     | 2,100     | 632   |
| 26 | 実 沢 小 学 校       | 実沢字一本橋20    | 2,800     | 583   |
| 27 | 福 岡 小 学 校       | 福岡字堰添10     | 3,900     | 628   |
| 28 | 高 森 中 学 校       | 高森6-2       | 8,600     | 1,171 |
| 29 | 泉 松 陵 小 学 校     | 松陵3-35      | 5,000     | 974   |
| 30 | 北 中 山 小 学 校     | 北中山2-27-5   | 5,200     | 1,037 |
| 31 | 桂 小 学 校         | 桂3-1-1      | 5,000     | 1,001 |
| 32 | 鶴 が 丘 中 学 校     | 鶴が丘2-1-1    | 6,100     | 1,087 |
| 33 | 松 陵 中 学 校       | 松陵5-32      | 5,300     | 986   |
| 34 | 南 光 台 東 中 学 校   | 南光台東3-1-1   | 7,000     | 1,117 |
| 35 | 向 陽 台 中 学 校     | 市名坂字天神沢38-4 | 9,600     | 1,357 |
| 36 | 将 監 東 中 学 校     | 将監3-2-15    | 5,400     | 1,274 |
| 37 | 将 監 中 学 校       | 将監9-12-1    | 4,600     | 1,445 |
| 38 | 将 監 西 小 学 校     | 将監10-29-1   | 4,400     | 817   |
| 39 | 高 森 東 小 学 校     | 高森7-1-1     | 4,300     | 901   |
| 40 | 長 命 ケ 丘 小 学 校   | 長命ヶ丘5-14-1  | 5,600     | 874   |
| 41 | 南 中 山 中 学 校     | 南中山2-26-1   | 6,400     | 1,294 |
| 42 | 寺 岡 小 学 校       | 寺岡2-14-1    | 6,200     | 1,300 |
| 43 | 住 吉 台 中 学 校     | 住吉台西4-1-2   | 5,800     | 1,213 |
| 44 | 根 白 石 中 学 校     | 根白石字東鹿野54   | 6,000     | 902   |
| 45 | 館 中 学 校         | 館6-17-1     | 4,500     | 1,110 |
| 46 | 仙 台 商 業 高 等 学 校 | 七北田字古内75    | 29,500    | 2,757 |
| 47 | 市 名 坂 小 学 校     | 市名坂字高玉1     | 3,300     | 1,249 |

※ 八乙女中学校は土砂災害警戒区域内に体育館があるため、大雨時は開設しません。

## →→→→→→→→→→→→ コミュニティ防災センターの概要 →→→→→→→→→→→→

### 各区のコミュニティ防災センター及び簡易型防災資機材倉庫一覧

【青葉区】コミュニティ防災センター 25箇所

(平成31年4月1日現在)

| 番号 | 名称        | 所在地         | 開設年月    | 階数  | 延べ面積<br>(㎡) | うち倉庫<br>(㎡) | 施設の概要                                                         |
|----|-----------|-------------|---------|-----|-------------|-------------|---------------------------------------------------------------|
| 1  | 小松島       | 小松島四丁目7-1   | 昭和 55.6 | 2/0 | 574.74      | 52.05       | コミュニティ・センター,<br>防火水槽 100㎡                                     |
| 2  | 中山        | 中山三丁目13-1   | 56.5    | 2/0 | 1719.78     | 50.54       | 市民センター, 老人憩の家,<br>児童館, 防火水槽 40㎡                               |
| 3  | 上杉        | 上杉四丁目1-45   | 56.12   | 3/0 | 1602.73     | 47.45       | コミュニティ・センター, 老人<br>憩の家, 児童館, 防火水槽 100㎡                        |
| 4  | 福沢        | 福沢町9-9      | 59.6    | 3/0 | 1,998.66    | 39.90       | 市民センター, 防火水槽 40㎡                                              |
| 5  | 国見        | 国見四丁目4-4    | 60.4    | 2/0 | 497.99      | 39.14       | コミュニティ・センター,<br>老人憩の家, 防火水槽 40㎡                               |
| 6  | 桜ヶ丘       | 桜ヶ丘六丁目24-17 | 62.4    | 2/0 | 530.91      | 39.60       | コミュニティ・センター,<br>老人憩の家                                         |
| 7  | 三本松       | 堤町三丁目23-1   | 62.4    | 1/0 | 1,499.07    | 37.53       | 市民センター                                                        |
| 8  | 通町        | 通町二丁目3-10   | 63.4    | 2/0 | 513.36      | 38.53       | コミュニティ・センター,<br>老人憩の家                                         |
| 9  | 八幡        | 柏木二丁目3-50   | 63.4    | 2/0 | 510.15      | 39.55       | コミュニティ・センター,<br>老人憩の家                                         |
| 10 | 片平        | 米ヶ袋一丁目1-35  | 平成元.4   | 3/0 | 2,027.60    | 40.71       | 市民センター, 児童館                                                   |
| 11 | 大沢        | 芋沢字要害 65    | 2.5     | 1/0 | 1,245.60    | 46.68       | 市民センター, 児童館, 消防団<br>機械器具置場, 防火水槽 40㎡                          |
| 12 | 水の森       | 水の森四丁目1-1   | 2.9     | 3/0 | 3,609.75    | 45.00       | 市民センター, 児童館                                                   |
| 13 | 落合        | 落合二丁目15-15  | 6.4     | 1/0 | 1,284.45    | 40.00       | 市民センター, 防火水槽 40㎡                                              |
| 14 | 川前        | 芋沢字谷津 1     | 6.5     | 1/0 | 513.29      | 52.04       | コミュニティ・センター, 老人憩の家,<br>消防団機械器具置場, 防火水槽 40㎡                    |
| 15 | 折立        | 折立三丁目20-1   | 7.4     | 3/0 | 1,790.71    | 52.11       | 市民センター, 児童館, 消防団<br>機械器具置場, 防火水槽 40㎡                          |
| 16 | 吉成        | 国見ヶ丘二丁目2-1  | 8.4     | 2/0 | 1,606.03    | 40.40       | 市民センター, 児童館,<br>防火水槽 40㎡                                      |
| 17 | 川内        | 川内亀岡町 63-1  | 9.1     | 1/0 | 506.89      | 37.13       | コミュニティ・センター                                                   |
| 18 | 南吉成       | 中山台一丁目10-5  | 10.4    | 1/0 | 623.45      | 40.00       | コミュニティ・センター,<br>老人憩の家, 防火水槽 40㎡                               |
| 19 | 柏木        | 柏木三丁目3-1    | 10.4    | 1/0 | 1,287.52    | 48.75       | 市民センター, 防火水槽 40㎡                                              |
| 20 | 東六        | 錦町二丁目4-48   | 11.4    | 2/0 | 716.90      | 40.77       | コミュニティ・センター,<br>防火水槽 40㎡                                      |
| 21 | 木町通       | 木町通一丁目7-36  | 16.4    | 6/0 | 3,269.06    | 57.73       | 小学校, 市民センター, 児童館                                              |
| 22 | 荒巻        | あけぼの町 12-20 | 19.4    | 2/0 | 849.80      | 52.02       | コミュニティ・センター, 老人<br>憩の家, 消防団機械器具置場                             |
| 23 | 青葉区<br>中央 | 一番町二丁目1-4   | 19.4    | 4/0 | 2,145.72    | 128.62      | 小学校, 市民センター, 防災資機材庫 4㎡<br>消防団機械器具置場・コミュニティ消防セン<br>ター (12462㎡) |
| 24 | 宮城西       | 熊ヶ根字石積 47   | 24.7    | 2/0 | 1,487.39    | 43.84       | 市民センター                                                        |
| 25 | 錦ヶ丘       | 錦ヶ丘七丁目2-3   | 27.4    | 1/0 | 1,189.15    | 39.91       | コミュニティ・センター,<br>児童館, 防火水槽 40㎡                                 |

簡易型防災資機材倉庫 6箇所

| 番号 | 名称 | 所在地       | 開設年月    | 階数 | 延べ面積<br>(㎡) | うち倉庫<br>(㎡) | 施設の概要            |
|----|----|-----------|---------|----|-------------|-------------|------------------|
| 1  | 愛子 | 下愛子字観音堂 5 | 平成 17.4 | -  | -           | 9.60        | 広瀬文化センター敷地内      |
| 2  | 川平 | 川平四丁目7-10 | 18.4    | -  | -           | 9.70        | 川平コミュニティ・センター敷地内 |

| 番号 | 名称  | 所在地       | 開設年月  | 階数 | 延べ面積<br>(㎡) | うち倉庫<br>(㎡) | 施設の概要       |
|----|-----|-----------|-------|----|-------------|-------------|-------------|
| 3  | 貝 森 | 貝ヶ森一丁目4-6 | 19.2  | -  | -           | 9.52        | 貝森市民センター敷地内 |
| 4  | 大 倉 | 大倉字墓前1    | 19.2  | -  | -           | 9.52        | 大倉小学校敷地内    |
| 5  | 作 並 | 作並字北子原6   | 20.1  | -  | -           | 9.52        | 作並小学校敷地内    |
| 6  | 広 瀬 | 下愛子字二本松40 | 22.12 | -  | -           | 9.52        | 広瀬小学校敷地内    |

【宮城野区】コミュニティ防災センター 19箇所

| 番号 | 名称   | 所在地         | 開設年月   | 階数  | 延べ面積<br>(㎡) | うち倉庫<br>(㎡) | 施設の概要                                      |
|----|------|-------------|--------|-----|-------------|-------------|--------------------------------------------|
| 1  | 岩 切  | 岩切字三所南88-2  | 昭和57.1 | 3/0 | 1,881.14    | 30.00       | 市民センター, 老人憩の家                              |
| 2  | 宮城野  | 萩野町二丁目13-10 | 62.4   | 2/0 | 565.00      | 30.29       | コミュニティ・センター,<br>老人憩の家                      |
| 3  | 鶴 卷  | 福田町三丁目1-20  | 平成2.5  | 2/0 | 513.09      | 42.42       | コミュニティ・センター,<br>老人憩の家                      |
| 4  | 東仙台  | 東仙台五丁目32-17 | 2.5    | 2/0 | 522.51      | 50.58       | コミュニティ・センター,<br>老人憩の家, 消防団機械器具置場           |
| 5  | 燕 沢  | 燕沢東三丁目9-2   | 4.4    | 1/0 | 499.45      | 42.75       | コミュニティ・センター,<br>老人憩の家, 消防団機械器具置場           |
| 6  | 幸 町  | 幸町三丁目13-13  | 5.4    | 3/0 | 1,756.90    | 42.00       | 市民センター, 児童館,<br>非常用飲料水貯水槽100㎡              |
| 7  | 原 町  | 原町一丁目3-54   | 6.4    | 3/0 | 853.91      | 52.26       | コミュニティ・センター, 老人憩の家,<br>消防団機械器具置場, 防火水槽100㎡ |
| 8  | 高 砂  | 高砂一丁目24-9   | 6.5    | 2/0 | 1,579.48    | 40.02       | 市民センター, 児童館,<br>老人福祉センター                   |
| 9  | 岡 田  | 蒲生字雑子袋3-14  | 7.1    | 1/0 | 498.02      | 41.04       | コミュニティ・センター,<br>老人憩の家                      |
| 10 | 岩切東  | 岩切字青津目137-8 | 9.1    | 1/0 | 817.64      | 50.40       | コミュニティ・センター, 老人憩の家,<br>消防団機械器具置場, 防火水槽40㎡  |
| 11 | 鶴ヶ谷東 | 鶴ヶ谷東一丁目1-50 | 9.4    | 1/0 | 501.34      | 40.95       | コミュニティ・センター,<br>老人憩の家, 防火水槽40㎡             |
| 12 | 田 子  | 田子二丁目4-25   | 11.8   | 2/0 | 1,954.49    | 52.00       | 市民センター, 児童館, 消防団<br>機械器具置場, 防火水槽40㎡        |
| 13 | 柞 江  | 安養寺二丁目2-1   | 12.4   | 1/0 | 1,110.94    | 40.30       | コミュニティ・センター,<br>児童館, 防火水槽40㎡               |
| 14 | 中野栄  | 栄三丁目11-11   | 13.4   | 2/0 | 1,102.88    | 40.52       | コミュニティ・センター,<br>児童館                        |
| 15 | 福 室  | 福室五丁目9-36   | 15.3   | 2/0 | 1,944.72    | 39.90       | 市民センター, 児童館                                |
| 16 | 新 田  | 新田二丁目11-30  | 18.4   | 2/0 | 463.68      | 50.62       | コミュニティ・センター, 老人憩の家,<br>消防団機械器具置場, 水防倉庫     |
| 17 | 幸町南  | 大槻10-27     | 19.4   | 2/0 | 1,200.84    | 43.33       | コミュニティ・センター,<br>児童館, 防火水槽40㎡               |
| 18 | 鶴 谷  | 鶴ヶ谷二丁目1-7   | 28.4   | 2/1 | 1,751.47    | 48.75       | 市民センター                                     |
| 19 | 西 山  | 東仙台六丁目17-1  | 28.4   | 1/0 | 806.02      | 40.28       | コミュニティ・センター                                |

簡易型防災資機材倉庫 2箇所

| 番号 | 名称   | 所在地      | 開設年月   | 階数 | 延べ面積<br>(㎡) | うち倉庫<br>(㎡) | 施設の概要        |
|----|------|----------|--------|----|-------------|-------------|--------------|
| 1  | 榴ヶ岡  | 五輪一丁目3-1 | 平成19.2 | -  | -           | 6.70        | 榴ヶ岡市民センター敷地内 |
| 2  | 東宮城野 | 東宮城野5-1  | 19.2   | -  | -           | 9.52        | 東宮城野小学校敷地内   |

【若林区】コミュニティ防災センター 12 箇所

| 番号 | 名称  | 所在地               | 開設年月    | 階数  | 延べ面積<br>(㎡) | うち倉庫<br>(㎡) | 施設の概要                                        |
|----|-----|-------------------|---------|-----|-------------|-------------|----------------------------------------------|
| 1  | 沖野  | 沖野三丁目 30 - 1      | 昭和 55.5 | 2/0 | 696.96      | 80.50       | コミュニティ・センター,<br>防火水槽 100㎡                    |
| 2  | 連坊  | 連坊一丁目 7 - 15      | 56.4    | 2/0 | 559.70      | 45.24       | コミュニティ・センター, 老人<br>憩の家, 消防団機械器具置場            |
| 3  | 七郷  | 荒井三丁目 7 - 2       | 58.4    | 3/0 | 1,927.09    | 49.68       | 市民センター, 消防団機械器具<br>置場, 防火水槽 40㎡              |
| 4  | 南材  | 南小泉字八軒小路<br>5 - 4 | 59.4    | 2/0 | 559.35      | 30.09       | コミュニティ・センター,<br>老人憩の家                        |
| 5  | 大和  | 大和町二丁目 9 - 15     | 63.4    | 2/0 | 512.55      | 39.19       | コミュニティ・センター,<br>老人憩の家                        |
| 6  | 若林  | 若林三丁目 15 - 20     | 平成 3.4  | 2/0 | 1,624.03    | 51.30       | 市民センター, 児童館, 消防団<br>機械器具置場, 防火水槽 40㎡         |
| 7  | 蒲町  | 蒲町 32 - 18        | 6.4     | 2/0 | 517.10      | 52.00       | コミュニティ・センター, 老人憩の家,<br>消防団機械器具置場, 防火水槽 40㎡   |
| 8  | 遠見塚 | 遠見塚一丁目 14 - 20    | 8.4     | 1/0 | 773.32      | 40.15       | コミュニティ・センター,<br>老人憩の家, 児童館                   |
| 9  | 木ノ下 | 木ノ下一丁目 23 - 23    | 8.4     | 1/0 | 162.23      | 52.04       | コミュニティ・センター, 消防団機械器具<br>置場 (連坊コミュニティ・センター別館) |
| 10 | 東六郷 | 二木字山王 77 - 2      | 9.2     | 2/0 | 431.80      | -           | 二木津波避難施設内, 消防団機<br>械器具置場, 防火水槽 40㎡           |
| 11 | 古城  | 古城一丁目 1 - 15      | 11.12   | 1/0 | 1,101.93    | 40.95       | コミュニティ・センター, 児童館,<br>消防団機械器具置場, 防火水槽 40㎡     |
| 12 | 荒町  | 荒町 86 - 2         | 22.2    | 3/0 | 2,234.78    | 43.06       | 市民センター, 児童館                                  |

簡易型防災資機材倉庫 3 箇所

| 番号 | 名称  | 所在地           | 開設年月    | 階数 | 延べ面積<br>(㎡) | うち倉庫<br>(㎡) | 施設の概要        |
|----|-----|---------------|---------|----|-------------|-------------|--------------|
| 1  | 南小泉 | 南小泉一丁目 1 - 1  | 平成 17.4 | -  | -           | 9.60        | 若林区文化センター敷地内 |
| 2  | 六郷  | 今泉一丁目 3 - 19  | 18.4    | -  | -           | 9.52        | 六郷市民センター敷地内  |
| 3  | 沖野東 | 沖野七丁目 34 - 43 | 18.4    | -  | -           | 6.70        | 沖野市民センター敷地内  |

【太白区】コミュニティ防災センター 27 箇所

| 番号 | 名称  | 所在地            | 開設年月    | 階数  | 延べ面積<br>(㎡) | うち倉庫<br>(㎡) | 施設の概要                                  |
|----|-----|----------------|---------|-----|-------------|-------------|----------------------------------------|
| 1  | 中田  | 中田四丁目 1 - 5    | 昭和 56.4 | 2/0 | 1,721.91    | 80.06       | 市民センター                                 |
| 2  | 向山  | 萩ヶ丘 9 - 1      | 58.4    | 1/0 | 554.95      | 50.30       | コミュニティ・センター,<br>老人憩の家, 防火水槽 40㎡        |
| 3  | 八本松 | 八本松二丁目 4 - 20  | 60.5    | 2/0 | 1,495.44    | 30.00       | 市民センター, 防火水槽 100㎡                      |
| 4  | 西中田 | 西中田七丁目 6 - 24  | 61.4    | 2/0 | 531.39      | 30.00       | コミュニティ・センター                            |
| 5  | 八木山 | 八木山本町一丁目 43    | 62.4    | 4/0 | 1,587.38    | 33.34       | 市民センター                                 |
| 6  | 山田  | 山田北前町 13 - 1   | 62.4    | 2/0 | 1,496.89    | 40.04       | 市民センター                                 |
| 7  | 茂庭台 | 茂庭台四丁目 1 - 10  | 63.4    | 2/0 | 1,495.55    | 38.58       | 市民センター, 児童館                            |
| 8  | 東中田 | 四郎丸字吹上 51      | 平成元.4   | 2/0 | 1,619.96    | 52.05       | 市民センター, 児童館,<br>消防団機械器具置場              |
| 9  | 郡山  | 郡山五丁目 7 - 1    | 3.5     | 1/0 | 510.00      | 54.01       | コミュニティ・センター, 老人憩の家,<br>消防団機械器具置場, 水防倉庫 |
| 10 | 太白  | 山田自由ヶ丘 27 - 21 | 4.3     | 2/0 | 518.30      | 43.25       | コミュニティ・センター,<br>老人憩の家                  |
| 11 | 袋原  | 東中田五丁目 13 - 11 | 6.3     | 2/0 | 512.58      | 52.20       | コミュニティ・センター,<br>老人憩の家, 消防団機械器具置場       |
| 12 | 芦の口 | 芦の口 4 - 1      | 7.5     | 2/0 | 513.81      | 41.38       | コミュニティ・センター,<br>老人憩の家, 防火水槽 40㎡        |

| 番号 | 名称          | 所在地               | 開設年月  | 階数  | 延べ面積<br>(㎡) | うち倉庫<br>(㎡) | 施設の概要                                    |
|----|-------------|-------------------|-------|-----|-------------|-------------|------------------------------------------|
| 13 | 人来田         | 人来田二丁目1-20        | 7.4   | 1/0 | 512.18      | 52.63       | コミュニティ・センター、老人憩の家、消防団機械器具置場              |
| 14 | 大野田<br>(別館) | 大野田三丁目8-1         | 7.4   | 1/0 | 167.67      | 45.36       | コミュニティ・センター、消防団機械器具置場、(大野田コミュニティ・センター別館) |
| 15 | 柳 生         | 柳生七丁目20-7         | 9.4   | 2/0 | 1,633.01    | 52.70       | 市民センター、児童館、消防団機械器具置場                     |
| 16 | 金剛沢         | 金剛沢一丁目7-1         | 9.4   | 1/0 | 499.90      | 40.00       | コミュニティ・センター、老人憩の家、防火水槽40㎡                |
| 17 | 長町南         | 長町南一丁目6-15        | 9.5   | 1/0 | 765.91      | 43.29       | コミュニティ・センター、老人憩の家、児童館                    |
| 18 | 東郡山         | 郡山字行新田9-5         | 11.8  | 2/0 | 1,636.07    | 37.82       | コミュニティ・センター、児童館、老人福祉センター、防火水槽40㎡         |
| 19 | 坪 沼         | 坪沼字長田中9-1         | 11.12 | 1/0 | 542.51      | 41.90       | コミュニティ・センター                              |
| 20 | 八木山南        | 鈎取三丁目13-1         | 12.1  | 1/0 | 1,231.12    | 45.36       | コミュニティ・センター、児童館                          |
| 21 | 長 町         | 長町二丁目13-36        | 13.4  | 2/0 | 770.18      | 39.56       | コミュニティ・センター                              |
| 22 | 富 沢         | 富沢南一丁目18-10       | 13.11 | 2/0 | 1,839.30    | 38.90       | 市民センター                                   |
| 23 | 東四郎丸        | 四郎丸字大宮26-10       | 17.4  | 1/0 | 1,158.80    | 40.78       | コミュニティ・センター、児童館、水防倉庫                     |
| 24 | 緑ヶ丘         | 緑ヶ丘三丁目9-19        | 20.5  | 1/0 | 465.45      | 45.36       | コミュニティ・センター、老人憩の家                        |
| 25 | 大野田         | 大野田字宮脇7-4         | 23.5  | 2/0 | 788.14      | 44.10       | コミュニティ・センター、老人福祉センター、児童館                 |
| 26 | 秋 保         | 秋保町長袋字大原<br>160-2 | 27.4  | 1/0 | -           | 25.94       | 秋保消防団長袋分団コミュニティ消防センター敷地内                 |
| 27 | 西多賀         | 西多賀三丁目6-8         | 30.11 | 3/0 | 1,944.91    | 40.95       | 市民センター、児童館                               |

簡易型防災資機材倉庫 3箇所

| 番号 | 名称  | 所在地          | 開設年月   | 階数 | 延べ面積<br>(㎡) | うち倉庫<br>(㎡) | 施設の概要       |
|----|-----|--------------|--------|----|-------------|-------------|-------------|
| 1  | 生 出 | 茂庭字中ノ瀬西5-2   | 平成17.4 | -  | -           | 9.60        | 生出小学校敷地内    |
| 2  | 湯 元 | 秋保町湯元字湯向2-20 | 19.2   | -  | -           | 9.52        | 湯元市民センター敷地内 |
| 3  | 馬 場 | 秋保町馬場字竹林45-1 | 19.2   | -  | -           | 9.52        | 馬場市民センター敷地内 |

【泉区】コミュニティ防災センター 19箇所

| 番号 | 名称   | 所在地              | 開設年月 | 階数  | 延べ面積<br>(㎡) | うち倉庫<br>(㎡) | 施設の概要               |
|----|------|------------------|------|-----|-------------|-------------|---------------------|
| 1  | 泉ヶ丘  | 泉ヶ丘三丁目1-26       | 元.4  | 2/0 | 479.96      | 36.98       | コミュニティ・センター         |
| 2  | 虹の丘  | 虹の丘一丁目9-4        | 2.5  | 1/0 | 454.61      | 40.02       | コミュニティ・センター         |
| 3  | 館    | 館七丁目1-10         | 3.4  | 1/0 | 439.97      | 39.71       | コミュニティ・センター         |
| 4  | 七北田  | 七北田字東裏37         | 4.4  | 2/0 | 440.00      | 40.00       | コミュニティ・センター         |
| 5  | 北中山  | 北中山一丁目18-11      | 5.4  | 1/0 | 441.97      | 40.18       | コミュニティ・センター         |
| 6  | 住吉台  | 住吉台西四丁目2-4       | 6.4  | 1/0 | 440.99      | 40.18       | コミュニティ・センター、防火水槽40㎡ |
| 7  | 南光台東 | 南光台東二丁目<br>28-15 | 7.4  | 1/0 | 441.28      | 40.00       | コミュニティ・センター、防火水槽40㎡ |
| 8  | 松 森  | 松森字城前9-2         | 12.1 | 2/0 | 1,970.08    | 39.90       | 市民センター              |
| 9  | 向陽台  | 向陽台五丁目21-41      | 12.4 | 1/0 | 499.85      | 41.80       | コミュニティ・センター         |
| 10 | 高 森  | 高森一丁目1-195       | 12.4 | 1/0 | 799.75      | 40.09       | コミュニティ・センター         |

| 番号 | 名称   | 所在地                | 開設年月  | 階数  | 延べ面積<br>(㎡) | うち倉庫<br>(㎡) | 施設の概要                    |
|----|------|--------------------|-------|-----|-------------|-------------|--------------------------|
| 11 | 泉松陵  | 松陵三丁目 28 - 3       | 12.4  | 1/0 | 797.50      | 41.10       | コミュニティ・センター              |
| 12 | 桂    | 桂三丁目 19 - 1        | 13.12 | 2/0 | 2,268.05    | 41.01       | 市民センター, 児童センター           |
| 13 | 野村   | 野村字新馬場屋敷<br>22 - 2 | 14.4  | 2/0 | 741.43      | 47.40       | コミュニティ・センター<br>(倉庫別棟)    |
| 14 | 将監西  | 将監十三丁目 20 - 1      | 15.7  | 1/0 | 799.97      | 40.77       | コミュニティ・センター              |
| 15 | 南中山  | 南中山二丁目 24 - 12     | 15.11 | 2/0 | 1,579.66    | 47.74       | 市民センター                   |
| 16 | 泉区中央 | 市名坂字東裏 53 - 1      | 16.1  | 2/0 | 2,138.54    | 38.64       | 市民センター,<br>泉・ふるさと生活ギャラリー |
| 17 | 将監中央 | 将監殿四丁目 12 - 1      | 22.4  | 1/0 | 793.46      | 40.00       | コミュニティ・センター              |
| 18 | 加茂   | 加茂四丁目 2            | 25.4  | 2/0 | 1,756.34    | 48.62       | 市民センター                   |
| 19 | 南光台  | 南光台七丁目 1 - 30      | 27.4  | 2/0 | 1,761.55    | 40.50       | 市民センター                   |

簡易型防災資機材倉庫 16箇所

| 番号 | 名称   | 所在地            | 開設年月    | 階数 | 延べ面積<br>(㎡) | うち倉庫<br>(㎡) | 施設の概要             |
|----|------|----------------|---------|----|-------------|-------------|-------------------|
| 1  | 長命ヶ丘 | 長命ヶ丘五丁目 14     | 平成 17.4 | -  | -           | 9.60        | 長命ヶ丘公園内           |
| 2  | 黒松   | 黒松一丁目 33 - 40  | 18.4    | -  | -           | 6.70        | 黒松市民センター敷地内       |
| 3  | 鶴が丘  | 鶴が丘一丁目 37 - 1  | 19.2    | -  | -           | 9.52        | 鶴が丘コミュニティ・センター敷地内 |
| 4  | 松陵   | 松陵五丁目 20 - 2   | 19.2    | -  | -           | 6.70        | 松陵市民センター敷地内       |
| 5  | 将監   | 将監八丁目 2 - 1    | 19.2    | -  | -           | 6.70        | 将監市民センター敷地内       |
| 6  | 高森東  | 高森六丁目 1 - 2    | 19.2    | -  | -           | 6.70        | 高森市民センター敷地内       |
| 7  | 寺岡   | 寺岡二丁目 14 - 4   | 19.2    | -  | -           | 6.70        | 寺岡市民センター敷地内       |
| 8  | 根白石  | 根白石字杉下前 24     | 19.4    | -  | -           | 9.52        | 根白石市民センター敷地内      |
| 9  | 実沢   | 実沢字一本橋 1 - 28  | 20.1    | -  | -           | 9.52        | 実沢コミュニティ・センター敷地内  |
| 10 | 福岡   | 福岡字堰添 49 - 1   | 20.1    | -  | -           | 9.52        | 福岡文化センター敷地内       |
| 11 | 八乙女  | 七北田字田中 1 - 2   | 20.4    | -  | -           | 6.70        | 八乙女コミュニティ・センター敷地内 |
| 12 | 紫山   | 紫山四丁目 8 - 2    | 27.4    | -  | -           | 9.55        | 紫山四丁目公園敷地内        |
| 13 | 西中山  | 実沢字男生山 14      | 27.4    | -  | -           | 9.55        | 西中山集会所敷地内         |
| 14 | 上谷刈  | 上谷刈三丁目 10 - 21 | 27.4    | -  | -           | 9.55        | 上谷刈センター駐車場敷地内     |
| 15 | 明石南  | 明石南五丁目 2-3     | 27.4    | -  | -           | 9.55        | 明石南五丁目南公園敷地内      |
| 16 | 泉中東  | 市名坂樋町 168 外    | 27.4    | -  | -           | 9.55        | 市名坂樋町公園敷地内        |

→→→→→→→→→→→→ 風水害による主な被害状況 →→→→→→→→→→→→

(平成30年中)

| 人的被害 |       |     |    | 住家被害 |    |    |    |      |    |      |    |      |    |
|------|-------|-----|----|------|----|----|----|------|----|------|----|------|----|
| 死者   | 行方不明者 | 負傷者 |    | 全壊   |    | 半壊 |    | 一部破損 |    | 床上浸水 |    | 床下浸水 |    |
|      |       | 重傷  | 軽傷 | 棟    | 世帯 | 棟  | 世帯 | 棟    | 世帯 | 棟    | 世帯 | 棟    | 世帯 |
| 0    | 0     | 0   | 10 | 0    | 0  | 0  | 0  | 55   | 62 | 0    | 0  | 0    | 0  |

# 仙台市総合防災訓練参加状況

参加状況一覧表(自主防災・発災対応型訓練、避難所運営訓練)

(平成30年度実施)

| 機関・団体別      | 青葉区 |     |     | 宮城野区 |     |     | 若林区 |     |       | 太白区 |     |     |
|-------------|-----|-----|-----|------|-----|-----|-----|-----|-------|-----|-----|-----|
|             | 団体数 | 車両等 | 人員  | 団体数  | 車両等 | 人員  | 団体数 | 車両等 | 人員    | 団体数 | 車両等 | 人員  |
| 町内会         | 11  |     | 75  | 14   |     | 182 | 26  |     | 850   | 19  |     | 309 |
| 小学校         | 1   |     | 334 | 1    |     | 3   | 1   |     | 356   |     |     |     |
| 中学校         | 1   |     | 256 | 1    |     | 85  | 1   |     | 131   | 1   |     | 327 |
| 高等学校        |     |     |     |      |     |     |     |     |       |     |     |     |
| 大学          |     |     |     |      |     |     |     |     |       | 1   |     | 1   |
| 幼稚園・保育所     |     |     |     |      |     |     |     |     |       |     |     |     |
| P T A       |     |     |     |      |     |     |     |     |       | 1   |     | 9   |
| 診療所・病院      |     |     |     |      |     |     |     |     |       |     |     |     |
| 防災関係機関      | 1   | 1   | 3   |      |     |     | 1   | 1   | 2     |     |     |     |
| 自衛隊         |     |     |     |      |     |     |     |     |       | 1   | 3   | 6   |
| 警察          |     |     |     |      |     |     | 1   | 2   | 4     |     |     |     |
| 交通指導隊       | 1   |     | 3   |      |     |     | 1   |     | 3     | 1   |     | 2   |
| 仙台市地域防災リーダー | 1   |     | 10  |      |     |     | 1   | 1   | 1     | 1   |     | 14  |
| 退職者団体連合会    |     |     |     |      |     |     |     |     |       |     |     |     |
| 婦人防火クラブ     | 1   |     | 5   |      |     |     | 1   |     | 20    | 1   |     | 3   |
| 消防団         | 1   | 1   | 9   | 1    | 1   | 5   | 1   | 1   | 5     | 1   | 1   | 4   |
| 消防署         | 1   | 5   | 20  | 1    | 5   | 16  | 1   | 2   | 14    | 1   |     | 7   |
| 区・総合支所      | 1   | 5   | 27  | 2    | 2   | 11  | 1   | 3   | 8     | 1   |     | 8   |
| 本庁関係部局      | 2   | 3   | 6   | 4    | 4   | 9   | 6   | 11  | 36    | 1   |     | 8   |
| 社会福祉施設      |     |     |     |      |     |     | 2   | 2   | 4     | 1   |     | 10  |
| その他の事業所     |     |     |     | 1    | 1   | 1   | 2   | 1   | 5     |     |     |     |
| 合計          | 22  | 15  | 748 | 25   | 13  | 312 | 46  | 24  | 1,439 | 31  | 4   | 708 |

| 機関・団体別      | 泉区  |     |       | 宮城地区 |     |     | 合計  |     |       |
|-------------|-----|-----|-------|------|-----|-----|-----|-----|-------|
|             | 団体数 | 車両等 | 人員    | 団体数  | 車両等 | 人員  | 団体数 | 車両等 | 人員    |
| 町内会         | 13  |     | 48    | 4    | 32  | 102 | 87  | 32  | 1,566 |
| 小学校         | 1   |     | 683   | 1    | 9   | 25  | 5   | 9   | 1,401 |
| 中学校         | 1   |     | 568   |      |     |     | 5   | 0   | 1,367 |
| 高等学校        |     |     |       |      |     |     | 0   | 0   | 0     |
| 大学          |     |     |       |      |     |     | 1   | 0   | 1     |
| 幼稚園・保育所     |     |     |       |      |     |     | 0   | 0   | 0     |
| P T A       | 1   |     | 276   | 1    |     | 2   | 3   | 0   | 287   |
| 診療所・病院      |     |     |       |      |     |     | 0   | 0   | 0     |
| 防災関係機関      |     |     |       |      |     |     | 2   | 2   | 5     |
| 自衛隊         |     |     |       | 1    | 3   | 6   | 2   | 6   | 12    |
| 警察          | 1   | 2   | 10    |      |     |     | 2   | 4   | 14    |
| 交通指導隊       | 1   |     | 9     | 1    | 4   | 4   | 5   | 4   | 21    |
| 仙台市地域防災リーダー | 1   |     | 11    | 1    |     | 1   | 5   | 1   | 37    |
| 退職者団体連合会    |     |     |       |      |     |     | 0   | 0   | 0     |
| 婦人防火クラブ     | 1   |     | 3     | 1    |     | 8   | 5   | 0   | 39    |
| 消防団         | 1   | 1   | 8     | 1    | 3   | 16  | 6   | 8   | 47    |
| 消防署         | 1   | 11  | 60    | 1    | 6   | 25  | 6   | 29  | 142   |
| 区・総合支所      | 1   |     | 32    | 1    | 5   | 11  | 7   | 15  | 97    |
| 本庁関係部局      | 2   |     | 13    | 1    | 1   | 3   | 16  | 19  | 75    |
| 社会福祉施設      |     |     |       | 1    | 1   | 3   | 4   | 3   | 17    |
| その他の事業所     |     |     |       | 1    | 1   | 3   | 4   | 3   | 9     |
| 合計          | 25  | 14  | 1,721 | 16   | 65  | 209 | 165 | 135 | 5,137 |

津波避難訓練 参加者数集計表

(平成30年度実施)

| 宮城野区  |       |       | 若林区  |       |       | 太白区   |       |       | 減災推進課 (津波避難)     |     |     |
|-------|-------|-------|------|-------|-------|-------|-------|-------|------------------|-----|-----|
| 区分    | 予定数   | 確定数   | 区分   | 予定数   | 確定数   | 区分    | 予定数   | 確定数   | 区 分              | 予定数 | 確定数 |
| 市民等   | -     |       | 市民等  | -     |       | 市民等   | -     |       | ア ク セ ル          | -   | 33  |
| 児 童   | -     |       | 児 童  | -     |       | 生 徒   | -     |       | 仙台うみの杜水族館        | -   | 10  |
| その他   | -     |       | その他  | -     |       | その他   | -     |       | 仙台冷蔵倉庫仙台港第三センター  | -   | 8   |
| 計     | -     | 2,065 | 計    | -     | 5,181 | 計     | -     | 1,862 | キリンビール仙台工場       | -   | 1   |
|       |       |       |      |       |       |       |       |       | 中野五丁目津波避難タワー     | -   | 1   |
| 岡田小   | 240   |       | 蒲町小  | 686   |       | 四郎丸小  | 468   |       | セ ン コ ー          | -   | 58  |
| 高砂中   | 261   |       | 蒲町中  | 510   |       | 東四郎丸小 | 506   |       | 日鐵住金建材津波避難タワー    | -   | 0   |
| 中野栄小  | 524   |       | 七郷小  | 1175  |       | 袋原小   | 885   |       | 横浜冷凍株式会社仙台物流センター | -   | 22  |
| 中野中   | 6     |       | 七郷中  | 490   |       | 袋原中   | 0     |       | 港南津波避難タワー        | -   | 33  |
| 福室小   | 558   |       | 沖野小  | 449   |       | 郡山小   | 3     |       | 南蒲生津波避難タワー       | -   | 80  |
| 鶴巻小   | 413   |       | 沖野中  | 408   |       | 合計    | 1,862 |       | 岡田津波避難ビル         | -   | 17  |
| 賀茂皇神社 | 35    |       | 沖野東小 | 384   |       |       |       |       | 新浜津波避難タワー        | -   | 0   |
| 高砂市民C | 28    |       | 六郷小  | 728   |       |       |       |       | 笹屋敷津波避難ビル        | -   | 1   |
| 合計    | 2,065 |       | 六郷中  | 351   |       |       |       |       | 震災遺構荒浜小学校        | -   | 3   |
|       |       |       | 合計   | 5,181 |       |       |       |       | 三本塚長屋敷津波避難タワー    | -   | 1   |
|       |       |       |      |       |       |       |       |       | 三本塚津波避難ビル        | -   | 3   |
|       |       |       |      |       |       |       |       |       | 井土津波避難タワー        | -   | 2   |
|       |       |       |      |       |       |       |       |       | 二木津波避難ビル         | -   | 1   |
|       |       |       |      |       |       |       |       |       | 種次津波避難ビル         | -   | 2   |
|       |       |       |      |       |       |       |       |       | 避難階段 1           | -   | 9   |
|       |       |       |      |       |       |       |       |       | 避難階段 2           | -   | 17  |
|       |       |       |      |       |       |       |       |       | 避難階段 3           | -   | 3   |
|       |       |       |      |       |       |       |       |       | 避難階段 4           | -   | 0   |
|       |       |       |      |       |       |       |       |       | 避難階段 5           | -   | 1   |
|       |       |       |      |       |       |       |       |       | 24 の 避 難 の 丘     | -   | 3   |
|       |       |       |      |       |       |       |       |       | 25 の 避 難 の 丘     | -   | 5   |
|       |       |       |      |       |       |       |       |       | 26 の 冒 険 広 場     | -   | 15  |
|       |       |       |      |       |       |       |       |       | 27 の 避 難 の 丘     | -   | 0   |
|       |       |       |      |       |       |       |       |       | 合 計              |     | 329 |

|      |        |
|------|--------|
| 50箇所 |        |
| 合 計  | 9,437名 |

## 消防団

### 年令及び階級別消防団員数

(平成31年4月1日現在)

| 年齢別  | 小計    | 団長   | 副団長  | 分団長  | 副分団長 | 部長   | 班長   | 団員   |
|------|-------|------|------|------|------|------|------|------|
| 18   | 5     |      |      |      |      |      |      | 5    |
| 19   | 19    |      |      |      |      |      |      | 19   |
| 20   | 18    |      |      |      |      |      |      | 18   |
| 21   | 6     |      |      |      |      |      |      | 6    |
| 22   | 9     |      |      |      |      |      |      | 9    |
| 23   | 4     |      |      |      |      |      |      | 4    |
| 24   | 7     |      |      |      |      |      |      | 7    |
| 25   | 9     |      |      |      |      |      | 1    | 8    |
| 26   | 9     |      |      |      |      |      | 1    | 8    |
| 27   | 23    |      |      |      |      |      | 3    | 20   |
| 28   | 18    |      |      |      |      |      | 4    | 14   |
| 29   | 10    |      |      |      |      |      | 1    | 9    |
| 30   | 26    |      |      |      |      |      | 3    | 23   |
| 31   | 31    |      |      |      |      |      | 3    | 28   |
| 32   | 36    |      |      |      |      |      | 2    | 34   |
| 33   | 32    |      |      |      | 1    |      | 6    | 25   |
| 34   | 39    |      |      |      |      | 2    | 4    | 33   |
| 35   | 39    |      |      |      |      | 2    | 12   | 25   |
| 36   | 41    |      |      |      |      | 2    | 3    | 36   |
| 37   | 54    |      |      |      |      | 2    | 12   | 40   |
| 38   | 54    |      |      |      |      | 1    | 11   | 42   |
| 39   | 65    |      |      |      |      | 5    | 14   | 46   |
| 40   | 69    |      |      |      | 1    | 10   | 15   | 43   |
| 41   | 71    |      |      |      |      | 6    | 21   | 44   |
| 42   | 61    |      |      |      |      | 7    | 22   | 32   |
| 43   | 81    |      |      |      |      | 18   | 23   | 40   |
| 44   | 67    |      |      |      |      | 14   | 20   | 33   |
| 45   | 83    |      |      | 1    | 1    | 16   | 27   | 38   |
| 46   | 73    |      |      |      | 1    | 13   | 26   | 33   |
| 47   | 69    |      |      | 1    | 1    | 17   | 18   | 32   |
| 48   | 69    |      |      |      |      | 15   | 23   | 31   |
| 49   | 59    |      |      |      |      | 17   | 27   | 15   |
| 50   | 41    |      |      |      | 1    | 7    | 17   | 16   |
| 51   | 55    |      |      | 2    |      | 19   | 15   | 19   |
| 52   | 53    |      |      |      |      | 19   | 19   | 15   |
| 53   | 54    |      |      | 1    | 1    | 18   | 22   | 12   |
| 54   | 54    |      |      | 1    | 6    | 23   | 14   | 10   |
| 55   | 45    |      |      | 1    | 2    | 16   | 16   | 10   |
| 56   | 47    |      |      | 1    | 6    | 18   | 13   | 9    |
| 57   | 56    |      | 2    | 1    | 7    | 23   | 13   | 10   |
| 58   | 49    |      |      | 5    | 6    | 20   | 12   | 6    |
| 59   | 42    |      | 1    | 5    | 5    | 15   | 9    | 7    |
| 60   | 51    |      | 1    | 13   | 8    | 13   | 13   | 3    |
| 61   | 30    |      |      | 8    | 2    | 9    | 5    | 6    |
| 62   | 41    |      | 1    | 7    | 6    | 18   | 6    | 3    |
| 63   | 41    | 1    | 2    | 8    | 7    | 15   | 3    | 5    |
| 64   | 38    | 1    | 2    | 4    | 4    | 16   | 7    | 4    |
| 65   | 5     | 2    |      | 2    | 1    |      |      |      |
| 66   | 7     | 1    | 2    | 3    | 1    |      |      |      |
| 67   | 2     |      | 2    |      |      |      |      |      |
| 68   | 0     |      |      |      |      |      |      |      |
| 69   | 2     | 2    |      |      |      |      |      |      |
| 70   | 0     |      |      |      |      |      |      |      |
| 合計   | 1,969 | 7    | 13   | 64   | 68   | 396  | 486  | 935  |
| 平均年齢 | 45.5  | 65.9 | 62.7 | 60.1 | 57.8 | 52.2 | 47.2 | 39.6 |

消防団員の表彰

(平成30年中)

| 区 分        | 累計     | 計  | 青 葉<br>消防団 | 宮城野<br>消防団 | 若 林<br>消防団 | 太 白<br>消防団 | 泉<br>消防団 | 宮 城<br>消防団 | 秋 保<br>消防団 |
|------------|--------|----|------------|------------|------------|------------|----------|------------|------------|
| 叙勲         | 188    | 10 | 1          | 2          | 1          | 2          | 1        | 3          |            |
| 褒章         |        |    |            |            |            |            |          |            |            |
| 藍綬         | 2      | 0  |            |            |            |            |          |            |            |
| 紺綬         | 4      | 0  |            |            |            |            |          |            |            |
| 消防庁長官表彰    |        |    |            |            |            |            |          |            |            |
| 功績章        | 1      | 0  |            |            |            |            |          |            |            |
| 功労章        | 9      | 0  |            |            |            |            |          |            |            |
| 永年勤続功労章    | 232    | 5  |            | 1          | 1          | 1          | 1        |            | 1          |
| 宮城県知事表彰    |        |    |            |            |            |            |          |            |            |
| 功労章        | 115    | 5  | 1          |            |            | 1          | 1        | 1          | 1          |
| 永年勤続章      | 1,955  | 32 | 2          | 5          | 3          | 9          | 6        | 7          |            |
| 仙台市長表彰     |        |    |            |            |            |            |          |            |            |
| 市政功労者      | 49     | 1  |            |            |            | 1          |          |            |            |
| 感謝状        | 4,048  | 98 | 7          | 21         | 18         | 19         | 19       | 9          | 5          |
| 消防局長表彰     |        |    |            |            |            |            |          |            |            |
| 永年勤続章      | 2,914  | 53 | 7          | 8          | 10         | 4          | 18       | 6          |            |
| 日本消防協会長    |        |    |            |            |            |            |          |            |            |
| 特別功労章      | 3      | 0  |            |            |            |            |          |            |            |
| 功績章        | 107    | 2  | 1          |            |            |            |          |            | 1          |
| 精績章        | 235    | 3  |            |            |            | 1          |          | 1          | 1          |
| 勤続章        | 1,297  | 17 |            | 4          | 1          | 2          | 6        | 4          |            |
| 宮城県消防協会長表彰 |        |    |            |            |            |            |          |            |            |
| 功績章        | 1,554  | 14 | 1          | 3          | 1          | 3          | 3        | 2          | 1          |
| 功労章        | 63     | 0  |            |            |            |            |          |            |            |
| 永年勤続功労章    | 22,265 | 26 | 1          | 2          | 3          | 8          | 5        | 7          |            |
| 勤続章        | 3,420  | 45 | 6          | 7          | 6          | 3          | 17       | 6          |            |
| 表彰状        | 6,324  | 70 | 6          | 8          | 11         | 10         | 16       | 14         | 5          |

## 消防団員の入退団状況

(平成30年中)

| 年齢区分 | 18<br>～<br>20<br>歳 | 21<br>～<br>25<br>歳 | 26<br>～<br>30<br>歳 | 31<br>～<br>35<br>歳 | 36<br>～<br>40<br>歳 | 41<br>～<br>45<br>歳 | 46<br>～<br>50<br>歳 | 51<br>～<br>55<br>歳 | 56<br>～<br>60<br>歳 | 61<br>～<br>65<br>歳 | 66<br>～<br>69<br>歳 | 70<br>歳<br>以上 | 合<br>計 |
|------|--------------------|--------------------|--------------------|--------------------|--------------------|--------------------|--------------------|--------------------|--------------------|--------------------|--------------------|---------------|--------|
| 入団者数 | 39                 | 8                  | 8                  | 20                 | 24                 | 15                 | 12                 | 5                  | 1                  | 1                  | 0                  | 0             | 133    |
| 退団者数 | 0                  | 11                 | 6                  | 7                  | 11                 | 18                 | 12                 | 16                 | 17                 | 30                 | 11                 | 0             | 139    |

## 消防団員の勤続年数

(平成31年4月1日現在)

| 勤続年数  | 5<br>年<br>未<br>満 | 5<br>～<br>10<br>年<br>未<br>満 | 10<br>～<br>15<br>年<br>未<br>満 | 15<br>～<br>20<br>年<br>未<br>満 | 20<br>～<br>25<br>年<br>未<br>満 | 25<br>～<br>30<br>年<br>未<br>満 | 30<br>～<br>35<br>年<br>未<br>満 | 35<br>～<br>40<br>年<br>未<br>満 | 40<br>年<br>以<br>上 | 合<br>計 | 平均<br>勤続<br>年数 |
|-------|------------------|-----------------------------|------------------------------|------------------------------|------------------------------|------------------------------|------------------------------|------------------------------|-------------------|--------|----------------|
| 退団者数  | 32               | 22                          | 12                           | 20                           | 18                           | 19                           | 8                            | 5                            | 3                 | 139    | 16.1           |
| 現職団員数 | 531              | 389                         | 353                          | 259                          | 195                          | 96                           | 80                           | 51                           | 15                | 1,969  | 12.5           |

## 消防団員報酬額

(平成31年4月1日現在)

| 区分   | 職務報酬額 (年額：円) | 出場報酬 (1回当たり：円)                                                                                       |
|------|--------------|------------------------------------------------------------------------------------------------------|
| 団長   | 93,000       | 水火災等の防衛活動に従事したとき<br>・ 従事した時間が8時間以内の場合 4,400<br>・ 従事した時間が8時間を超える場合 7,000<br><br>その他の消防活動に従事したとき 3,700 |
| 副団長  | 82,000       |                                                                                                      |
| 分団長  | 57,000       |                                                                                                      |
| 副分団長 | 47,000       |                                                                                                      |
| 部長   | 37,000       |                                                                                                      |
| 班長   | 35,000       |                                                                                                      |
| 団員   | 33,000       |                                                                                                      |

消防分団別人員及び装備等の配置状況

| 区 分    | 定員    | 現員    | 付小型積力ポンプ車 | 消防用ホース(65mm) | 受令機 |     |     | IP無線機 |     | トランシーバー | チェーンソー | 簡易救助資機材 | 機械器具置場 | ホース乾燥塔 |
|--------|-------|-------|-----------|--------------|-----|-----|-----|-------|-----|---------|--------|---------|--------|--------|
|        |       |       |           |              | 据置型 | 携帯型 | 車載型 | 据置型   | 携帯型 |         |        |         |        |        |
| 合 計    | 2,430 | 1,969 | 120       | 1,251        | 120 | 127 | 120 | 7     | 254 | 650     | 120    | 120     | 120    | 95     |
| 青葉消防団  | 本 部   | 10    | 7         |              |     |     | 1   |       | 1   | 2       | 5      |         |        |        |
|        | 中 央   | 25    | 20        | 1            | 10  | 1   | 1   | 1     |     | 2       | 5      | 1       | 1      | 1      |
|        | 片 平   | 25    | 11        | 1            | 10  | 1   | 1   | 1     |     | 2       | 5      | 1       | 1      | 1      |
|        | 青 葉   | 25    | 17        | 1            | 10  | 1   | 1   | 1     |     | 2       | 5      | 1       | 1      | 1      |
|        | 荒 卷 西 | 25    | 21        | 1            | 10  | 1   | 1   | 1     |     | 2       | 5      | 1       | 1      | 1      |
|        | 荒 卷 東 | 25    | 19        | 1            | 10  | 1   | 1   | 1     |     | 2       | 5      | 1       | 1      | 1      |
|        | 八 幡   | 25    | 19        | 1            | 10  | 1   | 1   | 1     |     | 2       | 5      | 1       | 1      | 1      |
|        | 国 見   | 25    | 22        | 1            | 10  | 1   | 1   | 1     |     | 2       | 5      | 1       | 1      | 1      |
|        | 小 松 島 | 25    | 21        | 1            | 10  | 1   | 1   | 1     |     | 2       | 5      | 1       | 1      | 1      |
|        | 宮 町   | 25    | 20        | 1            | 10  | 1   | 1   | 1     |     | 2       | 5      | 1       | 1      | 1      |
|        | 折 立   | 25    | 19        | 1            | 10  | 1   | 1   | 1     |     | 2       | 5      | 1       | 1      | 1      |
| 小 計    | 260   | 196   | 10        | 100          | 10  | 11  | 10  | 1     | 22  | 55      | 10     | 10      | 10     | 4      |
| 宮城野消防団 | 本 部   | 10    | 10        |              |     |     | 1   |       | 1   | 2       | 5      |         |        |        |
|        | 原 町   | 30    | 30        | 1            | 11  | 1   | 1   | 1     |     | 2       | 5      | 1       | 1      | 1      |
|        | 東 仙 台 | 35    | 28        | 2            | 22  | 2   | 2   | 2     |     | 4       | 10     | 2       | 2      | 2      |
|        | 宮 城 野 | 25    | 20        | 1            | 11  | 1   | 1   | 1     |     | 2       | 5      | 1       | 1      | 1      |
|        | 岩 切   | 95    | 89        | 7            | 79  | 7   | 7   | 7     |     | 14      | 35     | 7       | 7      | 7      |
|        | 高 砂   | 100   | 90        | 7            | 80  | 7   | 7   | 7     |     | 14      | 35     | 7       | 7      | 7      |
|        | 港     | 90    | 53        | 4            | 64  | 4   | 4   | 4     |     | 8       | 35     | 4       | 4      | 4      |
|        | 幸 町   | 25    | 18        | 1            | 11  | 1   | 1   | 1     |     | 2       | 5      | 1       | 1      | 1      |
| 小 計    | 410   | 338   | 23        | 278          | 23  | 24  | 23  | 1     | 48  | 135     | 23     | 23      | 23     | 13     |
| 若林消防団  | 本 部   | 10    | 7         |              |     |     | 1   |       | 1   | 2       | 5      |         |        |        |
|        | 連 坊   | 30    | 22        | 2            | 20  | 2   | 2   | 2     |     | 4       | 10     | 2       | 2      | 2      |
|        | 南 小 泉 | 35    | 27        | 2            | 20  | 2   | 2   | 2     |     | 4       | 10     | 2       | 2      | 2      |
|        | 南 材   | 35    | 35        | 2            | 20  | 2   | 2   | 2     |     | 4       | 10     | 2       | 2      | 2      |
|        | 六 郷   | 150   | 105       | 10           | 100 | 10  | 10  | 10    |     | 20      | 50     | 10      | 10     | 10     |
|        | 七 郷   | 140   | 116       | 8            | 80  | 8   | 8   | 8     |     | 16      | 40     | 8       | 8      | 8      |
|        | 小 計   | 400   | 312       | 24           | 240 | 24  | 25  | 24    | 1   | 50      | 125    | 24      | 24     | 24     |
| 太白消防団  | 本 部   | 10    | 7         |              |     |     | 1   |       | 1   | 2       | 5      |         |        |        |
|        | 八 木 山 | 30    | 29        | 1            | 10  | 1   | 1   | 1     |     | 2       | 5      | 1       | 1      | 1      |
|        | 長 町   | 45    | 42        | 3            | 30  | 3   | 3   | 3     |     | 6       | 15     | 3       | 3      | 3      |
|        | 郡 山   | 35    | 28        | 1            | 10  | 1   | 1   | 1     |     | 2       | 5      | 1       | 1      | 1      |
|        | 西 多 賀 | 45    | 37        | 1            | 10  | 1   | 1   | 1     |     | 2       | 5      | 1       | 1      | 1      |
|        | 山 田   | 30    | 29        | 1            | 10  | 1   | 1   | 1     |     | 2       | 5      | 1       | 1      | 1      |
|        | 中 田   | 55    | 49        | 3            | 30  | 3   | 3   | 3     |     | 6       | 15     | 3       | 3      | 3      |
|        | 東 中 田 | 60    | 54        | 2            | 20  | 2   | 2   | 2     |     | 4       | 10     | 2       | 2      | 2      |
|        | 生 出   | 120   | 107       | 8            | 80  | 8   | 8   | 8     |     | 16      | 40     | 8       | 8      | 8      |
| 小 計    | 430   | 382   | 20        | 200          | 20  | 21  | 20  | 1     | 42  | 105     | 20     | 20      | 20     | 17     |

(平成31年4月1日現在)

| 区 分                   | 定員  | 現員  | 付小型積載車 | 消防用ポンプ(65mmホース) | 受令機 |     |     | IP無線機 |     | トランシーバー | チェーンソー | 簡易救助資機材 | 機械器具置場 | ホース乾燥塔 |   |
|-----------------------|-----|-----|--------|-----------------|-----|-----|-----|-------|-----|---------|--------|---------|--------|--------|---|
|                       |     |     |        |                 | 据置型 | 携帯型 | 車載型 | 据置型   | 携帯型 |         |        |         |        |        |   |
| 泉<br>消<br>防<br>団      | 本 部 | 10  | 8      |                 |     |     | 1   |       | 1   | 2       | 5      |         |        |        |   |
|                       | 七北田 | 30  | 19     | 1               | 10  | 1   | 1   | 1     |     | 2       | 5      | 1       | 1      | 1      | 1 |
|                       | 市名坂 | 30  | 28     | 1               | 10  | 1   | 1   | 1     |     | 2       | 5      | 1       | 1      | 1      | 1 |
|                       | 八乙女 | 30  | 28     | 1               | 10  | 1   | 1   | 1     |     | 2       | 5      | 1       | 1      | 1      | 1 |
|                       | 松 森 | 30  | 28     | 1               | 10  | 1   | 1   | 1     |     | 2       | 5      | 1       | 1      | 1      | 1 |
|                       | 大 沢 | 30  | 28     | 1               | 10  | 1   | 1   | 1     |     | 2       | 5      | 1       | 1      | 1      | 1 |
|                       | 野 村 | 30  | 24     | 1               | 10  | 1   | 1   | 1     |     | 2       | 5      | 1       | 1      | 1      | 1 |
|                       | 上谷刈 | 30  | 24     | 1               | 10  | 1   | 1   | 1     |     | 2       | 5      | 1       | 1      | 1      | 1 |
|                       | 南光台 | 30  | 27     | 1               | 13  | 1   | 1   | 1     |     | 2       | 5      | 1       | 1      | 1      | 1 |
|                       | 朴 沢 | 30  | 15     | 1               | 10  | 1   | 1   | 1     |     | 2       | 5      | 1       | 1      | 1      | 1 |
|                       | 福 岡 | 30  | 18     | 1               | 10  | 1   | 1   | 1     |     | 2       | 5      | 1       | 1      | 1      | 1 |
|                       | 根白石 | 30  | 21     | 1               | 10  | 1   | 1   | 1     |     | 2       | 5      | 1       | 1      | 1      | 1 |
|                       | 西田中 | 30  | 30     | 1               | 10  | 1   | 1   | 1     |     | 2       | 5      | 1       | 1      | 1      | 1 |
|                       | 小 角 | 30  | 21     | 1               | 10  | 1   | 1   | 1     |     | 2       | 5      | 1       | 1      | 1      | 1 |
|                       | 実 沢 | 30  | 25     | 1               | 10  | 1   | 1   | 1     |     | 2       | 5      | 1       | 1      | 1      | 1 |
| 小 計                   | 430 | 344 | 14     | 143             | 14  | 15  | 14  | 1     | 30  | 75      | 14     | 14      | 14     | 14     |   |
| 宮<br>城<br>消<br>防<br>団 | 本 部 | 25  | 19     |                 |     |     | 1   |       | 1   | 2       | 5      |         |        |        |   |
|                       | 作 並 | 40  | 27     | 3               | 30  | 3   | 3   | 3     |     | 6       | 15     | 3       | 3      | 3      | 3 |
|                       | 上愛子 | 60  | 41     | 5               | 50  | 5   | 5   | 5     |     | 10      | 25     | 5       | 5      | 5      | 5 |
|                       | 愛 子 | 50  | 40     | 2               | 20  | 2   | 2   | 2     |     | 4       | 10     | 2       | 2      | 2      | 2 |
|                       | 落 合 | 30  | 30     | 2               | 20  | 2   | 2   | 2     |     | 4       | 10     | 2       | 2      | 2      | 2 |
|                       | 芋 沢 | 70  | 64     | 4               | 40  | 4   | 4   | 4     |     | 8       | 20     | 4       | 4      | 4      | 4 |
|                       | 川 前 | 30  | 20     | 3               | 30  | 3   | 3   | 3     |     | 6       | 15     | 3       | 3      | 3      | 3 |
|                       | 大 倉 | 50  | 45     | 4               | 40  | 4   | 4   | 4     |     | 8       | 20     | 4       | 4      | 4      | 4 |
| 小 計                   | 355 | 286 | 23     | 230             | 23  | 24  | 23  | 1     | 48  | 120     | 23     | 23      | 23     | 23     |   |
| 秋<br>保<br>消<br>防<br>団 | 本 部 | 7   | 7      |                 |     |     | 1   |       | 1   | 2       | 5      |         |        |        |   |
|                       | 長 袋 | 30  | 13     | 1               | 10  | 1   | 1   | 1     |     | 2       | 5      | 1       | 1      | 1      | 1 |
|                       | 馬 場 | 30  | 22     | 2               | 20  | 2   | 2   | 2     |     | 4       | 10     | 2       | 2      | 2      | 2 |
|                       | 湯 元 | 30  | 28     | 1               | 10  | 1   | 1   | 1     |     | 2       | 5      | 1       | 1      | 1      | 1 |
|                       | 境 野 | 24  | 22     | 1               | 10  | 1   | 1   | 1     |     | 2       | 5      | 1       | 1      | 1      | 1 |
|                       | 野 中 | 24  | 19     | 1               | 10  | 1   | 1   | 1     |     | 2       | 5      | 1       | 1      | 1      | 1 |
| 小 計                   | 145 | 111 | 6      | 60              | 6   | 7   | 6   | 1     | 14  | 35      | 6      | 6       | 6      | 6      |   |

# 防災都市宣言

1978年宮城県沖地震は、市民生活にかつてない打撃を与え、本市のみならず全国の都市に重大な警鐘を鳴らした。

本市はすでに、全国に先がけて健康都市を宣言し、清く明るく住みよい都市づくりに全力を傾注してきたが、さらに今回の災害を貴重な教訓として都市防災をこれからの健康都市建設の基調に据え、災害に強く一層安全な都市仙台をめざすことを決意した。

よって、ここに6月12日を「市民防災の日」と定め、全市民とともに仙台市を防災都市とすることを宣言する。

昭和54年6月12日

仙 台 市 長



(3) 主な活動状況等

① 消防活動の概要

- 3月11日 避難広報及び誘導活動、救助活動、火災等災害対応を実施。  
津波被害区域の検索救助活動実施。
- 3月12日 0:18～ 宮城野区中野小学校周辺火災に消防ヘリ消火活動
- 3月12日 道路啓開を実施し、地上と上空から中野小学校に避難した約400人を救出
- 3月14日～29日 幹線道路及び主要施設への災害対応に係る道路啓開実施
- 3月15日 J X日鉱日石エネルギー(株)仙台製油所火災対応 (多賀城市域)
- 3月16日・17日 全農エネルギー (株) 仙台石油基地の危険物漏洩対応
- 3月18日～20日 J F E 条鋼・東邦運輸倉庫他火災鎮滅
- 3月19日・20日 J X日鉱日石エネルギー(株)仙台製油所危険物漏洩対応

【救助活動・行方不明者捜索活動状況】(平成26年3月31日現在)

職員延べ13,431名 団員延べ3,928名／ 救助人員899人 検索362体

【消防ヘリコプターによる救助人員】 424人 (仙台市消防ヘリ168人・札幌市消防ヘリ236人  
・東京消防庁ヘリ20人)

② 119番受付状況

3月11日から3月17日 (発災当日から1週間)

受付総件数7,502件 ピーク時 3月12日 1,566件 (55秒に1件)

③ 協定締結団体等との連携による活動状況等

宮城県解体工事業協同組合、(社)仙台建設業協会、(社)ジャパンケネルクラブ公認(有)犬の学校など、協定締結団体との連携による重機や災害救助犬による検索救助活動を実施

④ 地震・津波に起因する災害出場状況

| 火災     | 救助       | ガス漏れ     | 危険物漏洩   | 自然災害     |
|--------|----------|----------|---------|----------|
| 39 (3) | 299 (17) | 113 (52) | 46 (22) | 225 (47) |

※ ( ) は4月7日以降の余震に起因するもの

※ 火災は発生件数

⑤ 救急隊活動状況

3月11日から3月17日 (発災当日から1週間)

救急出場総件数1,684件 ピーク時 3月12日 307件

## 平成31年（令和元年）版仙台市消防概況

---

発行年月 令和元年7月

編集・発行 仙台市消防局総務部管理課

〒981-0914 仙台市青葉区堤通雨宮町2番15号

電話 (022) 234-1111

---

